

# V Censo Nacional Económico 2022

## Censo Nacional de Establecimientos (Primera fase)

# LORETO:

## Principales Características de los Establecimientos Censados



# Créditos

## INSTITUTO NACIONAL DE ESTADÍSTICA E INFORMÁTICA

### DIRECCIÓN Y SUPERVISIÓN

Dante Carhuavilca Bonett  
Jefe  
Instituto Nacional de Estadística e Informática

Peter Abad Altamirano  
Sub Jefe de Estadística (2023)

Aníbal Sánchez Aguilar  
Sub Jefe de Estadística (2022)

José Huertas Chumbes  
Director Nacional (e)  
Dirección Nacional de Censos y Encuestas (2023)

Nancy Hidalgo Calle  
Director Nacional (e)  
Dirección Nacional de Censos y Encuestas (2022)

José Gabriel García Godos Jara  
Director Departamental

Noemí Herrera Yarihuamán  
Directora Ejecutiva  
Dirección Ejecutiva de Censos y Encuestas de  
Empresas y Establecimientos

### ELABORACIÓN DEL DOCUMENTO

Roxana Ipanaque Silva  
Enrique Oyola Ramírez  
Héctor Díaz Muñante  
Edgar Huamán Vera  
Juan Borda Quispe  
Yudit Bustinza Espinoza  
Sandy Lagos Vera  
Hilda Obregón Alba  
Ruby Ordóñez López  
Melanie Siancas Hañari  
Hanny Temoche Cortez

### PROCESAMIENTO DE LA INFORMACIÓN

Enrique Oyola Ramírez  
Alexis Vera Vicente  
Carlos Tito Chischipa  
David Carhuancho Vilcapoma

### DIAGRAMACIÓN

Cristhian Hilarión Paucar  
John Talla Chávez

### ELABORACIÓN DE MAPAS TEMÁTICOS

Lourdes Huerta Rosales

### CENTRO DE EDICIÓN

Rocío Gamarra Juárez  
Gladys Alvarez Moreno  
Joel Zanabria Urdanegui  
Pedro Reto Nuñez

### DISEÑO DE CARÁTULA

Marco Montero Khang

**Instituto Nacional de Estadística e Informática** Av.  
General Garzón N° 658, Jesús María, Lima 11  
PERÚ  
Teléfonos: (511) 433-8398 431-1340 Fax: 433-3591  
Web: [www.inei.gob.pe](http://www.inei.gob.pe)  
Lima, julio 2023

La información contenida en este documento puede ser reproducida total o parcialmente, siempre y cuando se mencione la fuente de origen: **Instituto Nacional de Estadística e Informática.**

# Presentación

---

El Instituto Nacional de Estadística e Informática (INEI), en cumplimiento de la Ley N°13248, Ley de Censos, y, en concordancia con las recomendaciones internacionales, realizó en el año 2022, el V Censo Nacional Económico (V CENEC).

El Instituto Nacional de Estadística e Informática, pone a disposición del país, el documento **“LORETO: PRINCIPALES CARACTERÍSTICAS DE LOS ESTABLECIMIENTOS CENSADOS”**, presenta los principales resultados sobre las características del número de establecimientos censados, clasificados según ubicación geográfica, actividad económica, organización jurídica, categoría del establecimiento, grandes actividades económicas y del estado de operatividad del establecimiento en los años 2019, 2020 y 2021.

El V Censo Nacional Económico, se desarrolló en dos fases: la primera fase, denominada Censo Nacional de Establecimientos, se ejecutó entre abril y noviembre de 2022. Mientras la segunda fase, denominada, Encuesta Nacional a Grandes, Medianas y Pequeñas Empresas, se realizó entre junio a diciembre de 2022. Los resultados que contiene la presente publicación corresponden al Censo Nacional de Establecimientos.

El V Censo Nacional Económico, se ejecutó en un periodo intercensal marcado por significativos cambios en los aspectos económicos en el Perú; en particular, en los últimos años. La presencia de la COVID-19, y, las medidas sanitarias implementadas para evitar su propagación, desde marzo de 2020 hasta finales del 2021, afectaron, de una u otra manera, la gestión e incluso la permanencia en el quehacer económico, de los establecimientos que desarrollaban alguna actividad económica.

Asimismo, el V Censo Nacional Económico, a diferencia de censos anteriores, incorporó un conjunto de mejoras tecnológicas; en particular, en las actividades de capacitación, en los procedimientos e instrumentos de recolección, y, en el procesamiento de datos, todas con el objetivo de asegurar la cobertura censal y la calidad de la información registrada.

Los resultados muestran la estructura económica actualizada del país, a nivel nacional y departamental; servirán para el diseño de políticas o estrategias de usuarios públicos y privados; así como, en las investigaciones académicas.

El INEI expresa su agradecimiento a los propietarios y responsables de las empresas por su participación. Así como, su reconocimiento a los funcionarios censales por su valiosa contribución en el proceso de organización y recolección de los datos censales.

**Dante Carhuavilca Bonett**

Jefe

Instituto Nacional de Estadística e Informática



# Contenido

Presentación.....	3
Resumen Ejecutivo	
Loreto: Principales resultados del V Censo Nacional Económico 2022 (Censo Nacional de Establecimientos) .....	7
<b>Capítulo I Principales características técnicas del V Censo Nacional Económico – Censo Nacional de Establecimientos .....</b>	<b>11</b>
1.1 Objetivos .....	11
1.2 Base legal .....	11
1.3 Primera fase censal: Censo Nacional de Establecimientos .....	13
<b>Capítulo II Reseña de los Censos Nacionales Económicos en el Perú .....</b>	<b>17</b>
<b>Capítulo III Loreto: Censo Nacional de Establecimientos - Establecimientos Censados .....</b>	<b>21</b>
3.1 Establecimientos de gestión privada, pública y locales para actividades económicas, según provincias .....	21
3.2 Locales para realizar actividades económicas .....	23
3.3 Establecimientos de gestión privada y pública .....	24
<b>Capítulo IV Loreto: Censo Nacional de Establecimientos - Establecimientos Censados de gestión privada.....</b>	<b>27</b>
4.1 Establecimientos censados de gestión privada, según provincia .....	27
4.1.1 Establecimientos censados de gestión privada por actividad económica .....	27
4.1.2 Establecimientos censados de gestión privada por grandes actividades económicas.....	29
4.1.3 Establecimientos censados de gestión privada por rango de año de inicio de actividades .....	31
4.1.4 Establecimientos censados de gestión privada por categoría del establecimiento .....	33
4.1.5 Establecimientos censados de gestión privada por organización jurídica .....	35
4.1.6 Establecimientos censados de gestión privada por clase de organización jurídica .....	37
4.1.7 Establecimientos censados de gestión privada por grado de concentración física .....	40
4.1.8 Establecimientos censados de gestión privada por situación de operatividad, en el 2019, 2020, 2021 .....	42
4.1.9 Establecimientos censados de gestión privada por régimen de tenencia del local .....	45
4.1.10 Establecimientos censados de gestión privada por régimen tributario.....	47
4.1.11 Establecimientos censados de gestión privada por sexo de la persona que conduce el establecimiento.....	49
4.2 Establecimientos censados de gestión privada según actividad económica .....	50
4.2.1 Establecimientos censados de gestión privada por rango de año de inicio de actividades, según actividad económica.....	50
4.2.2 Establecimientos censados de gestión privada por categoría del establecimiento, según actividad económica.....	51
4.2.3 Establecimientos censados de gestión privada por organización jurídica, según actividad económica .....	53
4.2.4 Establecimientos censados de gestión privada por clase de organización jurídica, según actividad económica .....	55
4.2.5 Establecimientos censados de gestión privada por sexo de la persona que conduce el establecimiento, según actividad económica .....	58
<b>Capítulo V Loreto: Análisis Comparativo del IV y V Censo Nacional Económico (Censo Nacional de Establecimientos) .....</b>	<b>63</b>
5.1 Establecimientos censados de gestión privada según provincia .....	63
5.2 Establecimientos censados de gestión privada según actividad económica .....	65
5.3 Establecimientos censados de gestión privada según grandes actividades económicas.....	67
5.4 Establecimientos censados de gestión privada según organización jurídica.....	68
5.5 Establecimientos censados de gestión privada según clase de organización jurídica.....	69
5.6 Establecimientos censados de gestión privada según categoría del establecimiento .....	70

## Capítulo VI: Cuadros Estadísticos..... 73

6.01 Loreto: Establecimientos censados de gestión privada, pública y locales para actividades económicas, según provincia y distrito, 2022 .....	75
6.02 Loreto: Establecimientos censados de gestión privada por actividad económica, según provincia y distrito, 2022 .....	77
6.03 Loreto: Establecimientos censados de gestión privada por rango de año de inicio de actividades, según provincia y distrito, 2022 .....	79
6.04 Loreto: Establecimientos censados de gestión privada por categoría del establecimiento, según provincia y distrito, 2022 .....	81
6.05 Loreto: Establecimientos censados de gestión privada por organización jurídica, según provincia y distrito, 2022 .....	82
6.06 Loreto: Establecimientos censados de gestión privada por clase de organización jurídica, según provincia y distrito, 2022 .....	86
6.07 Loreto: Establecimientos censados de gestión privada por grandes actividades económicas, según provincia y distrito, 2022 .....	87
6.08 Loreto: Establecimientos censados de gestión privada por grado de concentración física, según provincia y distrito, 2022 .....	89
6.09 Loreto: Establecimientos censados de gestión privada por situación de operatividad 2019, 2020, 2021, según provincia y distrito.....	91
6.10 Loreto: Establecimientos censados de gestión privada por régimen de tenencia del local, según provincia y distrito, 2022 .....	94
6.11 Loreto: Establecimientos censados de gestión privada por régimen tributario, según provincia y distrito, 2022 .....	96
6.12 Loreto: Establecimientos censados de gestión privada por sexo de la persona que conduce el establecimiento, según provincia y distrito, 2022 .....	98
6.13 Loreto: Establecimientos censados de gestión privada por rango de año de inicio de actividades, según provincia y actividad económica, 2022 .....	100
6.14 Loreto: Establecimientos censados de gestión privada por categoría del establecimiento, según provincia y actividad económica, 2022 .....	105
6.15 Loreto: Establecimientos censados de gestión privada por organización jurídica, según provincia y actividad económica, 2022 .....	111
6.16 Loreto: Establecimientos censados de gestión privada por clase de organización jurídica, según provincia y actividad económica, 2022 .....	117
6.17 Loreto: Establecimientos censados de gestión privada por sexo de la persona que conduce el establecimiento, según provincia y actividad económica, 2022 .....	120

## ANEXOS

Definiciones básicas .....	129
Formulario censal.....	137

**PERÚ: ESTABLECIMIENTOS CENSADOS DE GESTIÓN PRIVADA, PÚBLICA Y  
LOCALES, SEGÚN DEPARTAMENTO, 2022**

Departamento	Total	Establecimientos		Locales registrados
		Privados	Públicos	
<b>Nacional</b>	<b>2,367,085</b>	<b>1,799,829</b>	<b>97,710</b>	<b>469,546</b>
Lima Metropolitana <sup>1/</sup>	792,919	624,027	17,245	151,647
Arequipa	170,161	108,102	5,497	56,562
La Libertad	139,397	106,750	5,025	27,622
Junín	113,449	83,051	4,889	25,509
Cusco	111,679	82,680	5,119	23,880
Puno	100,204	71,984	4,816	23,404
Piura	96,235	74,757	6,208	15,270
Lambayeque	81,567	66,080	2,999	12,488
Áncash	80,446	61,751	4,694	14,001
Departamento de Lima <sup>2/</sup>	71,654	52,565	4,531	14,558
Ica	70,208	50,883	2,985	16,340
Prov. Const. del Callao	67,336	52,649	2,277	12,410
Cajamarca	64,896	52,035	3,899	8,962
San Martín	56,052	46,525	2,938	6,589
Tacna	46,859	30,875	2,003	13,981
Ayacucho	43,891	34,939	3,656	5,296
Huánuco	41,260	33,272	2,593	5,395
<b>Loreto</b>	<b>40,214</b>	<b>32,665</b>	<b>2,652</b>	<b>4,897</b>
Ucayali	37,270	28,522	1,575	7,173
Apurímac	28,618	21,494	2,495	4,629
Amazonas	21,625	17,325	1,936	2,364
Moquegua	18,813	13,332	1,095	4,386
Pasco	18,613	12,807	1,706	4,100
Huancavelica	18,397	12,556	2,599	3,242
Madre de Dios	17,936	14,997	686	2,253
Tumbes	17,386	13,206	1,592	2,588

**Nota:** Incluye a los establecimientos visibles ubicados en el área urbana.

1/ Ley N° 31140, referida a la provincia de Lima, denominada Lima Metropolitana constituida por sus 43 distritos.

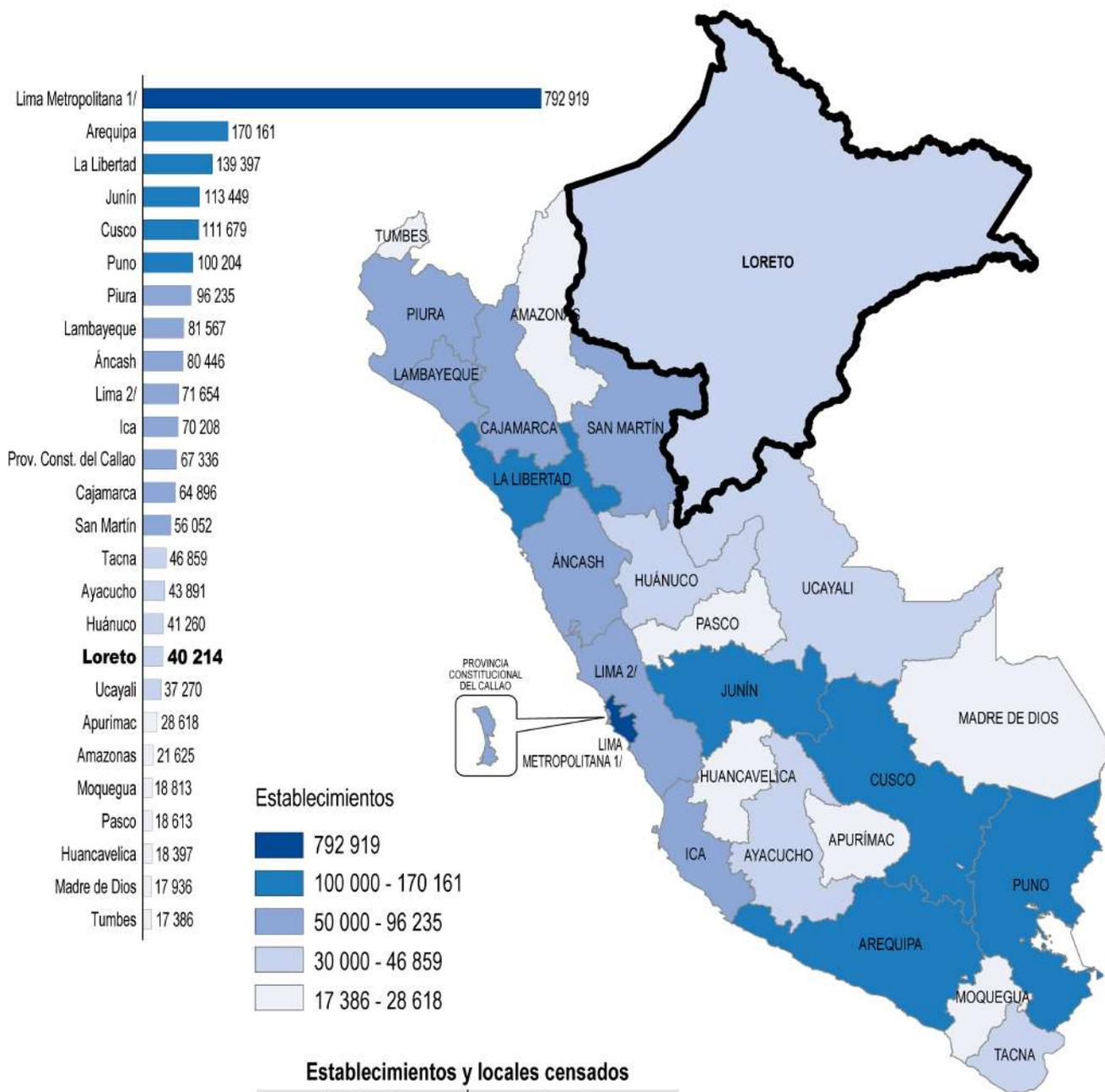
2/ Ley N° 31140, referida a la Región Lima, se denominará en adelante Departamento de Lima constituida por las provincias: Barranca, Cajatambo, Canta, Cañete, Huaral, Huarochirí, Huaura, Oyón y Yauyos.

**Fuente:** Instituto Nacional de Estadística e Informática - V Censo Nacional Económico - Censo Nacional de Establecimientos





# PERÚ: ESTABLECIMIENTOS CENSADOS DE GESTIÓN PRIVADA, PÚBLICA Y LOCALES, SEGÚN DEPARTAMENTO, 2022



**Establecimientos y locales censados**

Nacional		Loreto	
Absoluto	%	Absoluto	%
2 367 085	100,0	40 214	1,7

**Nota 1:** Incluye a los establecimientos visibles ubicados en el área urbana.  
**Nota 2:** Denominación establecida mediante Ley N° 31140:  
 1/ Lima Metropolitana, comprende los 43 distritos de la provincia de Lima.  
 2/ Lima, comprende las provincias de Barranca, Cajatambo, Canta, Cañete, Huaral, Huarochirí, Huaura, Oyón y Yauyos.

Fuente: Instituto Nacional de Estadística e Informática - V Censo Nacional Económico 2022 - Censo Nacional de Establecimientos.

Ley N° 30918 - Quinta Disposición Transitoria y Final, de la ley que fortalece los mecanismos para el tratamiento de las acciones de Demarcación Territorial. "Los límites que elaboren las entidades del Estado para el desarrollo de sus propias funciones no tienen efectos demarcatorias".



**LORETO: ESTABLECIMIENTOS CENSADOS DE GESTIÓN PRIVADA, PÚBLICA Y  
LOCALES, SEGÚN PROVINCIA, 2022**

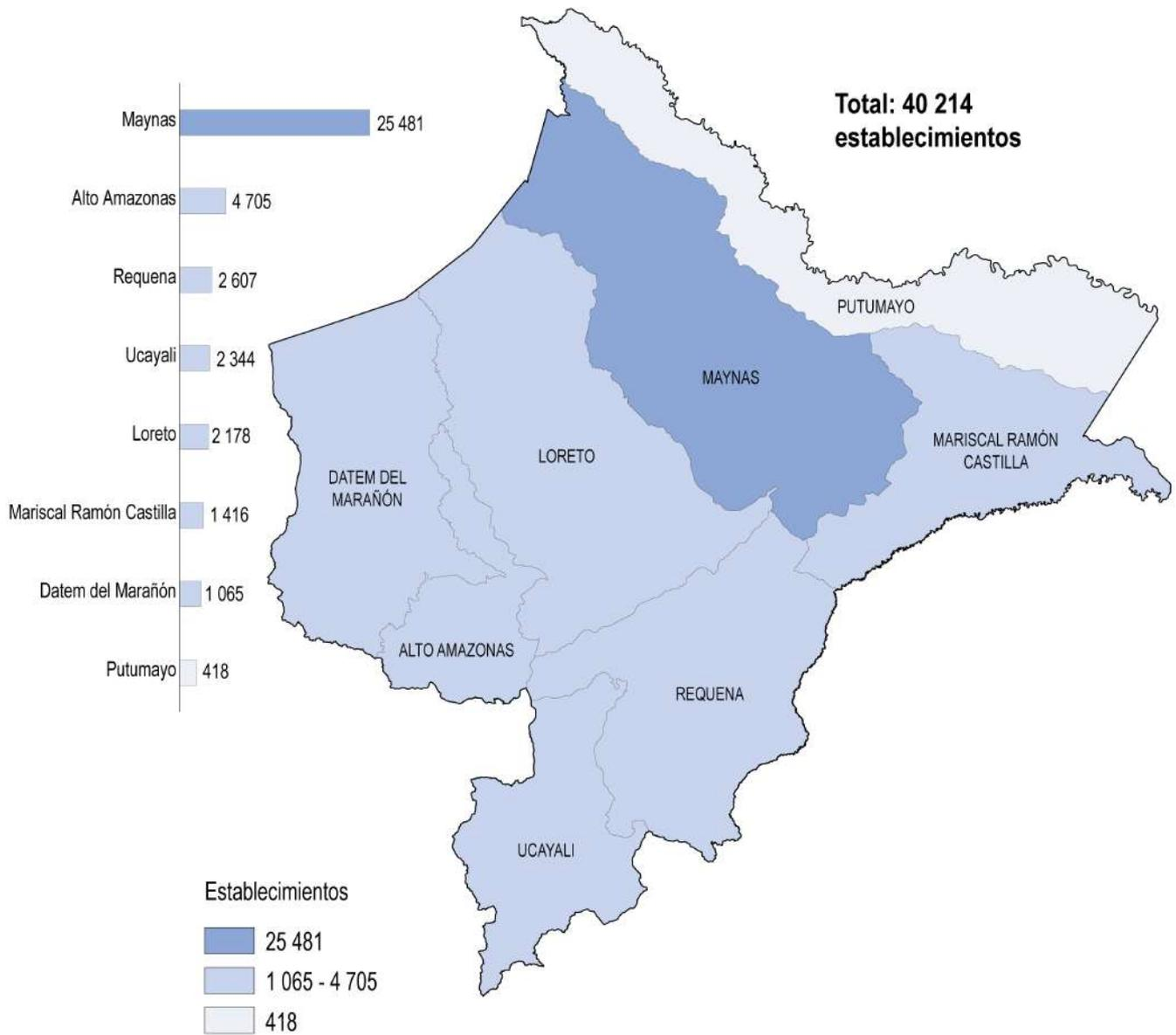
Provincia	Total	Establecimientos de gestión		Locales
		Privada	Pública	
<b>Loreto</b>	<b>40,214</b>	<b>32,665</b>	<b>2,652</b>	<b>4,897</b>
Maynas	25,481	20,964	1,174	3,343
Alto Amazonas	4,705	4,178	315	212
Requena	2,607	1,991	297	319
Ucayali	2,344	1,731	242	371
Loreto	2,178	1,638	218	322
Mariscal Ramón Castilla	1,416	1,013	190	213
Datem del Marañón	1,065	887	144	34
Putumayo	418	263	72	83

**Nota:** Incluye a los establecimientos visibles ubicados en el área urbana.

**Fuente:** Instituto Nacional de Estadística e Informática - V Censo Nacional Económico 2022 - Censo Nacional de Establecimientos.



## LORETO: ESTABLECIMIENTOS CENSADOS DE GESTIÓN PRIVADA, PÚBLICA Y LOCALES PARA ACTIVIDADES ECONÓMICAS, SEGÚN PROVINCIA, 2022



**Nota:** Incluye a los establecimientos visibles ubicados en el área urbana.  
 Fuente: Instituto Nacional de Estadística e Informática -  
 V Censo Nacional Económico 2022 - Censo Nacional de Establecimientos.

Ley N° 30918 - Quinta Disposición Transitoria y Final, de la ley que fortalece los mecanismos para el tratamiento de las acciones de Demarcación Territorial. "Los límites que elaboren las entidades del Estado para el desarrollo de sus propias funciones no tienen efectos demarcatorios".



## Resumen Ejecutivo

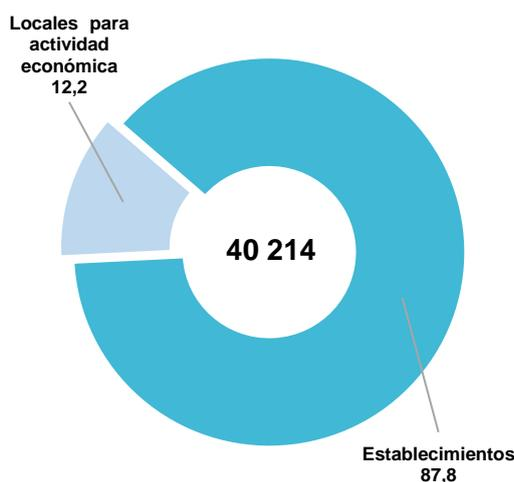
# Loreto: Principales Resultados del V Censo Nacional Económico 2022 (Censo Nacional de Establecimientos)

**El Departamento de Loreto** está situado en la parte nororiental del Perú. Limita al norte con Ecuador y Colombia; por el este con Brasil, por el sur con Ucayali y por el oeste con Amazonas y San Martín. Está constituido por 8 provincias y 54 distritos.

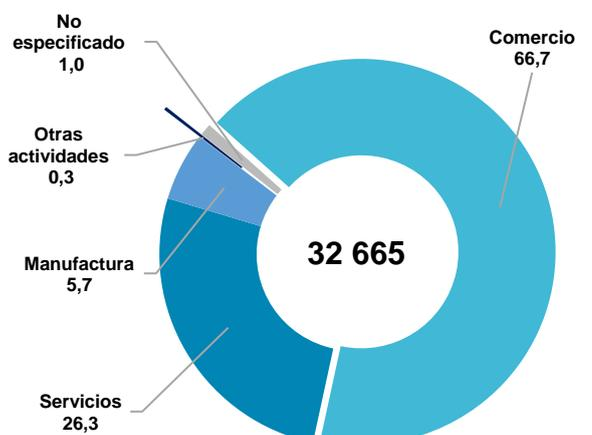
Tiene una superficie de 368 773,2 km<sup>2</sup> lo que representa el 28,7% del territorio nacional. El clima tropical lluvioso, con una temperatura media de 28° C.

La población proyectada en el año 2021, asciende a 1 037 055 habitantes, que representa el 3,1 % de la población nacional. La población masculina representa el 51,7 % y la femenina el 48,3% del total de su población.

- En el V CENEC 2022, en Loreto se censaron 40 214 establecimientos de gestión privada, pública y locales, representando el 1,7% del total nacional.
- El censo registró 32 665 establecimientos de gestión privada, 2 652 de gestión pública y 4 897 locales que pueden ser utilizados para el desarrollo de alguna actividad económica.
- El 88,0% de los establecimientos de gestión privada son Particulares y el 12,0% se encuentran en edificaciones que albergan a un gran número de establecimientos (Mercados, Galerías y Otros: Centro Comercial, Centro Empresarial y Edificio Empresarial).



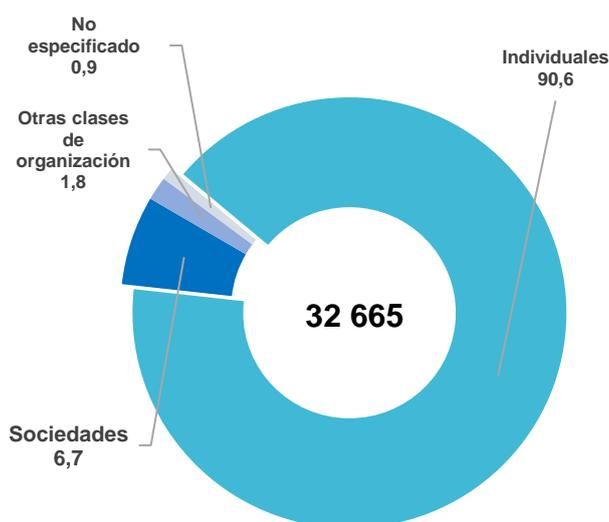
Fuente: Instituto Nacional de Estadística e Informática - V Censo Nacional Económico 2022 - Censo Nacional de Establecimientos



Fuente: Instituto Nacional de Estadística e Informática - V Censo Nacional Económico 2022 - Censo Nacional de Establecimientos

- Las actividades económicas que concentraron el mayor número de establecimientos de Gestión Privada, son: Comercio al por mayor y al por menor (66,7%), Alojamiento y servicio de comidas (12,3%) e Industrias manufactureras (5,7%), actividades que en conjunto representaron el 84,7% del total establecimientos censados en el departamento.
- En el departamento, las grandes actividades económicas que concentraron el mayor número de establecimientos de Gestión Privada, son: Comercio (66,7%), Servicios (26,3%) y Manufactura (5,7%).

- El 90,6% de los establecimientos de gestión privada están organizados Individualmente, mientras que el 6,7% están organizados en Sociedades y el 1,8% en Otras clases de organización.
- El 86,7% de los establecimientos de gestión privada están clasificados en la categoría Único, categoría Principal representa el 4,4%, las Sucursales el 6,9% y las Auxiliares el 1,0%.
- El 68,4% de establecimientos indicaron que los locales donde desarrollaban sus actividades económicas fueron Propios, mientras que el 28,1% fueron Alquilados y el 2,5% señalaron Otro régimen de tenencia de local.



Fuente: Instituto Nacional de Estadística e Informática - V Censo Nacional Económico 2022 - Censo Nacional de Establecimientos

- De los 32 341 establecimientos censados que proporcionaron información del año de inicio de actividades, el 62,2% declararon que iniciaron sus actividades en el periodo comprendido antes de 1999 al 2019, mientras que entre los años 2020 al 2022 se crearon el 37,8 % de los establecimientos censados.
- De los establecimientos censados que proporcionaron información sobre el régimen tributario al que están adscritos, el 19,8% declararon pertenecer al Nuevo Régimen Único Simplificado (NRUS), el 12,2% al Régimen Especial de Renta (RER), el 7,9% al Régimen MYPE Tributario (RMT) y el 7,2% al Régimen General (RG).
- De los establecimientos censados que proporcionaron información respecto al sexo de la persona que conduce el establecimiento, el 57,8% son conducidos por mujeres, mientras que el 42,2% son conducidos por hombres.
- La provincia con mayor concentración de establecimientos de gestión privada es Maynas con 20 964, que representa el 64,2% del total del departamento. El 66,6% de los establecimientos se dedican al Comercio, el 26,2% a Servicios, el 6,0% a Manufactura y el 0,3% a Otras actividades.



# Capítulo I

## Principales características técnicas V Censo Nacional Económico – Censo Nacional de Establecimientos



*Reserva Nacional Pacaya Samiria (Iquitos- Loreto)*  
*Fuente: <https://andina.pe/agencia/noticia-loreto>*



# Capítulo I

## Principales características técnicas del V Censo Nacional Económico - Censo Nacional de Establecimientos

---

### 1.1 Objetivos

#### 1.1.1 General

Obtener información estadística económica básica actualizada de los establecimientos productores de bienes y servicios, para generar indicadores económicos del país a nivel geográfico, sectorial y temático.

#### 1.1.2 Específicos

- Conocer las características económicas de las empresas y establecimientos, según niveles geográficos.
- Actualizar el marco de empresas y establecimientos para la elaboración de marcos de muestreo.
- Disponer de información oportuna y confiable de las principales variables económicas.
- Obtener información estadística de empresas y establecimientos por actividad económica, que permitan el cambio de año base de las Cuentas Nacionales.
- Obtener información estadística por actividad económica, para complementar información estadística para el cambio de año base de las Cuentas Nacionales.
- Disponer de información económica básica para implementar políticas públicas.
- Conocer el tejido empresarial nacional y departamental.

### 1.2 Base legal

- ✓ La Ley N° 13248 "Ley Orgánica de los Censos en el Perú", publicada en el diario oficial El Peruano en agosto de 1959. Esta norma dispone que, a partir de 1960, los Censos Nacionales de Población y Vivienda, deberán levantarse cada 10 años y los Censos Económicos, Agropecuarios, de Industria, Comercial y de Servicios, entre otros, cada 5 años. En el país, después de 14 años, se ejecutó el V Censo Nacional Económico.
- ✓ El Decreto Supremo N° 043-2001-PCM "Reglamento de Organización y Funciones del Instituto Nacional de Estadística e Informática", en cuyo Título Quinto, Capítulo IV, ampara al INEI sobre el secreto estadístico y la confidencialidad de la información.
- ✓ Decreto Legislativo N° 604, "Ley de Organización y Funciones del Instituto Nacional de Estadística e Informática"; el INEI es el ente rector del Sistema Nacional de Estadística que tiene entre sus funciones normar, supervisar y evaluar los métodos, procedimientos y técnicas estadísticas utilizados por los órganos del sistema para la producción de Estadísticas Oficiales a nivel Regional y Nacional; y, por ende, la responsabilidad de levantar los Censos Nacionales.

- ✓ El Decreto Supremo N° 018-2020-PCM, declara de interés nacional el levantamiento del V Censo Nacional Económico en el año 2020. Asimismo, establece que el Instituto Nacional de Estadística e Informática (INEI), como órgano responsable de la conducción y ejecución del V Censo Nacional Económico, emitirá las normas técnicas que regirán dicho censo. Señala que las fuentes de información al censo, la proporcionarán, en el plazo que establezca el INEI, por las personas naturales o jurídicas que, en el territorio nacional, se dediquen a las siguientes actividades económicas: a) Pesca; b) Explotación de minas y canteras; c) Industrias manufactureras; d) Suministros de electricidad, gas y agua; e) Construcción; f) Comercio al por mayor y al por menor; g) Reparación de vehículos automotores, motocicletas, efectos personales, enseres domésticos; h) Hoteles y restaurantes; i) Transportes, almacenamiento y comunicaciones; j) Intermediación financiera; k) Actividades inmobiliarias, empresariales y de alquiler; l) Enseñanza privada; m) Servicios sociales y de salud privada; y n) Otras actividades de servicio comunitario, sociales y personales.

Establece que el período de referencia de la información para el Censo, corresponde al año 2019.

El Decreto Supremo N° 031-2022-PCM, modifica el artículo 1° del D.S. 018-2020-PCM, declarando de interés nacional el levantamiento del V Censo Nacional Económico en el año 2022. Asimismo, modifica el periodo de referencia al año 2021.

### 1.2.1 Periodo de referencia

Ejercicio contable del año 2021. Adicionalmente, se solicitó Información económica de los años 2019 y 2020.

### 1.2.2 Informante

Propietario, gerente, administrador, contador o la persona que la empresa o el establecimiento designó como su representante.

### 1.2.3 Fases del V Censo Nacional Económico

#### ▪ Primera fase: Censo Nacional de Establecimientos

Consistió en la recopilación de variables como ubicación, identificación, actividad económica, organización jurídica, nivel de ventas, principal producto; así como, personal ocupado.

La ejecución del Censo Nacional de Establecimientos, tenía como objetivo generar un marco de establecimientos, entre otros.

#### ▪ Segunda fase: Encuesta Nacional a Grandes, Medianas y Pequeñas Empresas

Comprendió la recolección censal de información económica y financiera de empresas grandes y medianas, y, de una muestra de pequeñas empresas con ventas anuales mayores a 150 UIT.

### 1.2.4 Confidencialidad

La información individual de cada establecimiento se mantiene en estricta reserva de acuerdo a lo establecido en la Ley N° 13248 "Ley de Censos", la cual dispone el carácter reservado de los datos recabados y mantenerlos en estricta confidencialidad.

En el mismo sentido, el Decreto Supremo N° 043-2001-PCM, señala en su artículo 97, que la información proporcionada por las fuentes, personas naturales o jurídicas, que se encuentran en el país, tiene carácter secreto, no puede ser revelada en forma individualizada, aunque mediante orden administrativa o judicial ni utilizada para fines tributarios o policiales. Solo podrá ser divulgada o publicada en forma innominada.

### **1.3 Primera fase censal: Censo Nacional de Establecimientos**

#### **1.3.1 Unidad estadística**

Establecimiento que produce bienes y servicios.

#### **1.3.2 Métodos de recolección**

Entrevista directa, utilización de formulario único en dispositivo móvil (Tableta).

#### **1.3.3 Periodo de ejecución**

De abril a noviembre de 2022.

#### **1.3.4 Instrumentos de recolección**

Formulario único en dispositivo móvil.

#### **1.3.5 Cobertura económica**

Se empadronaron a todos los establecimientos de gestión privada que desarrollaban actividades económicas, ubicados en el área urbana del país y eran visibles, es decir, establecimientos observables por el Empadronador al momento del recorrido de las manzanas censales asignadas. Los establecimientos públicos fueron registrados.

Los establecimientos públicos y privados fueron georreferenciados, es decir se establecieron sus coordenadas geográficas.

#### **1.3.6 Cobertura geográfica**

El Censo Nacional de Establecimientos se aplicó en el área urbana de los 24 departamentos del país y la Provincia Constitucional del Callao.

Para la presentación de los resultados a nivel departamental se ha realizado en base a lo establecido por la Ley N° 31140, que modifica la Ley N° 27783, ley de bases de la descentralización, precisando el ámbito territorial de competencias de nivel regional en el departamento de Lima.

En su Disposición complementaria, establece que la información estadística para la gestión pública, la normativa presupuestal y de asignación de recursos, entre otros. Dispone que, a nivel departamental, la representación política o el ejercicio de competencias de nivel de gobierno regional debe distinguir adecuadamente: a) El departamento de Lima, ámbito del Gobierno Regional de Lima, constituido por las provincias de Barranca, Cajatambo, Canta, Cañete, Huaral, Huarochirí, Huaura, Yauyos y Oyón. b) La provincia de Lima, denominada Lima Metropolitana, capital de la República, ámbito en el cual la Municipalidad Metropolitana de Lima ejerce competencias propias de su régimen especial.

### 1.3.7 Cobertura temática

#### Identificación del establecimiento

- Registro Único del Contribuyente (RUC)
- Razón social o apellidos y nombres del propietario
- Nombre comercial
- Año de inicio de actividades
- Tipo de local
- Situación operativa del establecimiento

#### Características del establecimiento

- Categoría del establecimiento
- Organización jurídica
- Régimen tributario
- Actividad económica principal del establecimiento
- Actividad económica del 2022 diferente a la del 2021, 2020 y 2019
- Motivo principal de cambio de actividad económica
- Principal producto o servicio
- Tipo de actividad económica
- Número de personal ocupado por sexo 2021
- Número de personal ocupado 2020 y 2019
- Persona que conduce el establecimiento por sexo
- Ventas netas anuales: 2021, 2020 y 2019
- Tenencia del local

## Capítulo II

### Reseña de los Censos Nacionales Económicos en el Perú



*Rio Amazonas (Loreto)*

*Fuente: <https://andina.pe/agencia/noticia-loreto>*





## Capítulo II

# Reseña de los Censos Nacionales Económicos en el Perú

---

En el Perú, con la dación de la Ley N° 13248 "Ley Orgánica de los Censos en el Perú", en 1959, dispone que, a partir de 1960, los Censos Nacionales de Población y Vivienda, deberán levantarse cada 10 años y los Censos Económicos, Agropecuarios, de Industria, Comercial y de Servicios, cada 5 años.

Los censos económicos realizados en el país presentan características distintas, acordes con la evolución de la actividad económica; así como, la incorporación de innovaciones que han permitido mejorar la cobertura, calidad y oportunidad de la información recopilada.

Así, la cobertura de las actividades económicas se ha ampliado, y, en los últimos censos se han utilizado las clasificaciones normalizadas internacionalmente por la Clasificación Industrial Internacional Uniforme de todas las actividades económicas en las versiones 3 y 4.

La incorporación en los planes contables empresariales de los denominados saldos intermediarios, como: Margen comercial, Consumo intermedio, Valor agregado, Resultados de explotación, entre otros, han permitido una cobertura temática homogénea de las unidades estadísticas que llevan contabilidad empresarial.

La utilización de dispositivos móviles (Tabletas) y plataformas informáticas a las que se han incorporado los formularios, para aplicarlos mediante los métodos de entrevista directa y vía web, ha reducido de manera sustantiva los costos de las actividades censales; así como, la entrega de información oportuna y de calidad.

Los censos económicos realizados en el país, han sido:

El **Primer Censo Nacional Económico** del país, se realizó en el mes de julio de 1964, se investigaron las unidades económicas de los sectores: Industria manufacturera, Minería, Construcción, Energía eléctrica, Comercio y Servicios, existentes en cada uno de los departamentos que integraban la división política administrativa del territorio nacional. El período de referencia para la captación de la información fue el año 1963. En este censo, se obtuvo información estadística de 109 707 establecimientos, lo cual permitió conocer la estructura económica del país; así como, el marco muestral que sirvió como referencia para las estadísticas continuas

El **Segundo Censo Nacional Económico** se llevó a cabo entre setiembre y octubre de 1974, con información referida al año 1973; investigándose las actividades siguientes: Manufactura, Minería e Hidrocarburos, Pesquería, Comercio, Construcción, Electricidad y Servicios, captándose información estadística de 185 691 establecimientos, siendo el principal objetivo mostrar los cambios de la estructura económica del país; así como, actualizar el marco muestral de empresas y establecimientos para una mejor planificación.

El **Tercer Censo Nacional Económico**, se ejecutó en tres etapas a través de la suscripción de convenios con los Gobiernos Regionales. La primera se realizó en Lima Metropolitana y Callao, entre los meses de abril y mayo de 1993; el período de referencia correspondió a 1991. La segunda etapa se ejecutó en las regiones Chavín, Inka, La Libertad, José Carlos Mariátegui y San Martín, entre los meses de octubre a diciembre de 1993; el período de referencia fue el año 1992 y en los meses de junio y julio de 1994 se realizó en las regiones de Andrés A. Cáceres, Arequipa, Grau, Libertadores Wari, Lima Provincias, Loreto, Nor Oriental del Marañón y Ucayali, el período de referencia fue el año 1992. Las actividades económicas investigadas fueron: Pesca; Explotación de minas y canteras; Industrias manufactureras; Suministro de electricidad, Gas y Agua; Construcción; Comercio al por mayor y al por menor, Reparación de vehículos Automotores, Motocicletas, Efectos personales y enseres domésticos; Hoteles y restaurantes; Transporte, Almacenamiento y comunicaciones; Intermediación financiera; Actividades inmobiliarias, Empresariales y de alquiler; Enseñanza (Privada); Actividades de servicios sociales y de salud (Privada) y Otras actividades de Servicios comunitarios, Sociales y personales, obteniendo información estadística de 389 675 establecimientos.

El **Cuarto Censo Nacional Económico**, se realizó entre julio y setiembre de 2008. Por primera vez, se usó el Formulario Electrónico (auto empadronamiento) para las grandes y medianas empresas (Ventas en el 2007 mayor a 300 UIT). Así como, un formulario físico (empadronamiento directo), principalmente para las pequeñas y micro empresas (Ventas menores a 300 UIT).

Otra de las novedades del Censo, estuvo relacionada al contenido temático, se incorporaron requerimientos, como: Principales productos fabricados, comercializados o servicios prestados por la empresa o establecimiento, Principales materias primas y auxiliares utilizadas en la producción, el Estado de ganancias y pérdidas por naturaleza (Ventas netas y otros ingresos, Costo de ventas, Margen comercial, Producción del ejercicio, Producción total, Consumo intermedio, Valor agregado, Tributos netos, Excedente bruto de explotación, Resultado de explotación, Resultado antes de participación e impuestos, Resultado del ejercicio). Personal ocupado, Remuneraciones (sueldos y salarios), Contribuciones sociales, seguridad y previsión social, Activo fijo e intangibles, Depreciación acumulada y amortización de intangibles, Existencias e insumos, Impuestos, y, Gastos del establecimiento.

El Censo comprendió el área urbana de los 24 departamentos del país, y la Provincia Constitucional del Callao.

Asimismo, se investigaron las actividades económicas, siguientes: Pesca y acuicultura, Explotación de minas y canteras, Industrias manufactureras, Suministros de electricidad, Gas, Vapor y aire acondicionado, Suministro de agua, Alcantarillado, Construcción, Comercio al por mayor y al por menor, Reparación de vehículos de motor y de las motocicletas, Alojamiento y servicio de comidas, Transporte y almacenamiento, Información y comunicaciones, Enseñanza privada, y, Otros Servicios. Se recopiló información estadística de 940 336 establecimientos.

## Capítulo III

Loreto:

Censo Nacional de Establecimientos  
Establecimientos Censados



*Plaza de armas de Iquitos (Iquitos - Loreto)*  
Fuente: <https://www.iperu.org/plaza-de-armas-de-iquitos>



**LORETO: ESTABLECIMIENTOS CENSADOS DE GESTIÓN PRIVADA,  
SEGÚN PROVINCIA, 2022**

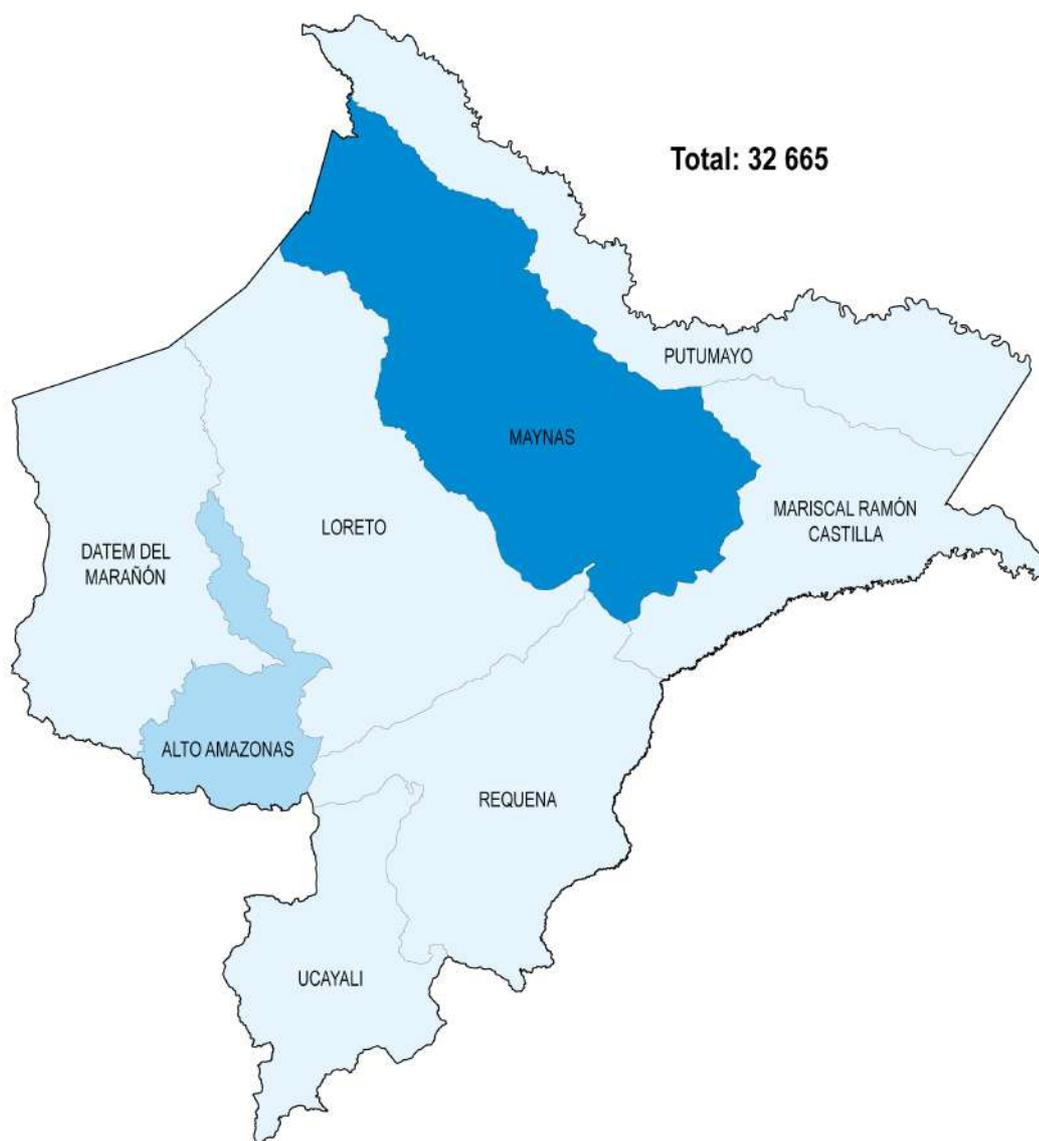
Provincia	Total	Establecimientos de gestión	
		Privada	
		Abs	%
<b>Loreto</b>	<b>40,214</b>	<b>32,665</b>	<b>100.0</b>
Maynas	25,481	20,964	64.2
Alto Amazonas	4,705	4,178	12.8
Loreto	2,178	1,638	5.0
Mariscal Ramón Castilla	1,416	1,013	3.1
Requena	2,607	1,991	6.1
Ucayali	2,344	1,731	5.3
Datem del Marañón	1,065	887	2.7
Putumayo	418	263	0.8

**Nota:** Incluye a los establecimientos visibles ubicados en el área urbana.


**Fuente:** Instituto Nacional de Estadística e Informática - V Censo Nacional Económico 2022 - Censo Nacional de Establecimientos.



**LORETO: ESTABLECIMIENTOS CENSADOS DE GESTIÓN PRIVADA,  
SEGÚN PROVINCIA, 2022**  
(Participación porcentual)



En porcentaje



**Nota:** Incluye a los establecimientos visibles ubicados en el área urbana.  
Fuente: Instituto Nacional de Estadística e Informática -  
V Censo Nacional Económico 2022 - Censo Nacional de Establecimientos.

Ley N° 30918 - Quinta Disposición Transitoria y Final, de la ley que fortalece los mecanismos para el tratamiento de las acciones de Demarcación Territorial. "Los límites que elaboren las entidades del Estado para el desarrollo de sus propias funciones no tienen efectos demarcatorios".





# Capítulo III

## Loreto: Resultados generales del Censo Nacional de Establecimientos

### 3.1 Establecimientos de gestión privada, pública y locales para actividad económica

En el departamento de Loreto, para registrar y censar a todos los establecimientos visibles en el área urbana, se implementó el procedimiento mediante el recorrido sistemático del Empadronador en todas las manzanas que le fueron asignadas como carga de trabajo.

El Empadronador registró a todos los establecimientos privados, públicos y locales de todas las actividades económicas que detectó en su recorrido. Los establecimientos y locales independientemente del tipo de gestión fueron georreferenciados.

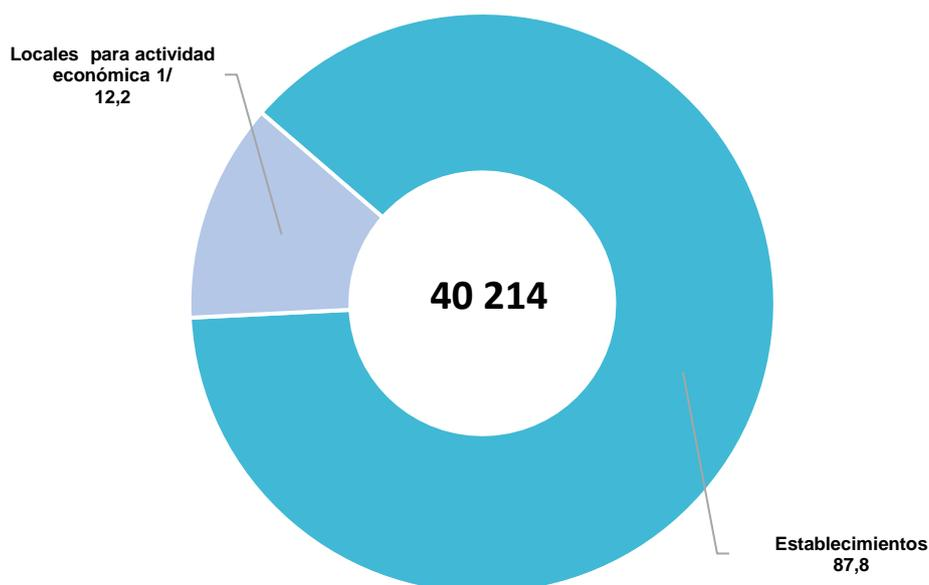
El total de establecimientos de gestión privada, pública y los locales, en el departamento de Loreto, asciende a 40 214. El 87,8% corresponden a los establecimientos de gestión privada y pública, mientras que, el 12,2% fueron locales destinados para realizar alguna actividad económica.

De los 35 317 establecimientos de gestión privada y pública, 32 665 correspondían a gestión privada y 2 652 a gestión pública.

Gráfico N° 3.1

#### LORETO: ESTABLECIMIENTOS CENSADOS DE GESTIÓN PRIVADA, PÚBLICA Y LOCALES PARA ACTIVIDADES ECONÓMICAS, 2022

(Porcentaje)



**Nota:** Incluye a los establecimientos visibles ubicados en el área urbana.

1/ Incluye locales cerrados de manera temporal, de manera definitiva, local en alquiler, local desocupados y otros.  
**Fuente:** Instituto Nacional de Estadística e Informática - V Censo Nacional Económico 2022 - Censo Nacional de Establecimientos.

Las provincias que presentaron la mayor cantidad de establecimientos y locales censados son: Maynas con 25 481, de estos 20 964 son de gestión privada, 1 174 de gestión pública, y 3 343 locales.

En Alto Amazonas, se ubicaron 4 705 establecimientos y locales, 4 178 eran de gestión privada, 315 de gestión pública y 212 locales.

En Requena, se censaron 2 607 establecimientos y locales, de estos 1 991 eran de gestión privada, 297 de gestión pública y 319 locales.

**Cuadro N° 3.1**

**LORETO: ESTABLECIMIENTOS CENSADOS DE GESTIÓN PRIVADA, PÚBLICA Y LOCALES PARA ACTIVIDADES ECONÓMICAS, SEGÚN PROVINCIA, 2022**

Provincia	Total	Establecimientos de gestión		Locales
		Privada	Pública	
<b>Loreto</b>	<b>40 214</b>	<b>32 665</b>	<b>2 652</b>	<b>4 897</b>
Maynas	25 481	20 964	1 174	3 343
Alto Amazonas	4 705	4 178	315	212
Loreto	2 178	1 638	218	322
Mariscal Ramón Castilla	1 416	1 013	190	213
Requena	2 607	1 991	297	319
Ucayali	2 344	1 731	242	371
Datem del Marañón	1 065	887	144	34
Putumayo	418	263	72	83

**Nota:** Incluye a los establecimientos visibles ubicados en el área urbana.

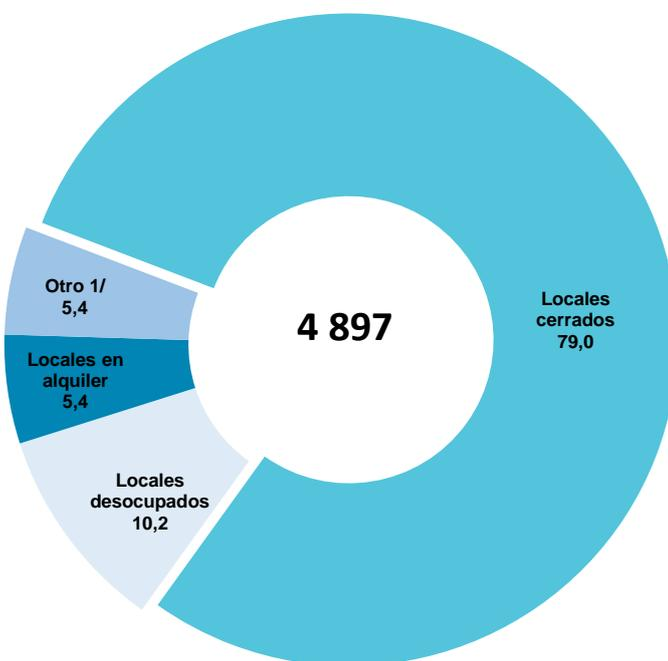
**Fuente:** Instituto Nacional de Estadística e Informática - V Censo Nacional Económico 2022 - Censo Nacional de Establecimientos.

### 3.2 Locales para realizar actividades económicas

De los 4 897 locales destinados para realizar alguna actividad económica, es decir, ambientes físicos en los que, en algún momento, se realizaron actividades de producción de bienes y servicios, y que, al ser visitados por el Empadronador, estaban en condición de cerrados de manera temporal o de manera definitiva, en alquiler, desocupados, entre otros.

De dichos locales, el 79,0% corresponde a locales cerrados, mientras que, el 10,2% a locales desocupados, el 5,4% corresponde a locales en alquiler y a Otros (almacén, depósitos de vendedor ambulante, entre otros) respectivamente.

Gráfico N° 3.2  
LORETO: LOCALES PARA REALIZAR ACTIVIDADES  
ECONÓMICAS, 2022  
(Porcentaje)



**Nota:** Incluye a los establecimientos visibles ubicados en el área urbana.

1/ Incluye: Almacén, depósito de vendedor ambulante, entre otros.

**Fuente:** Instituto Nacional de Estadística e Informática - V Censo Nacional Económico 2022 - Censo Nacional de Establecimientos.

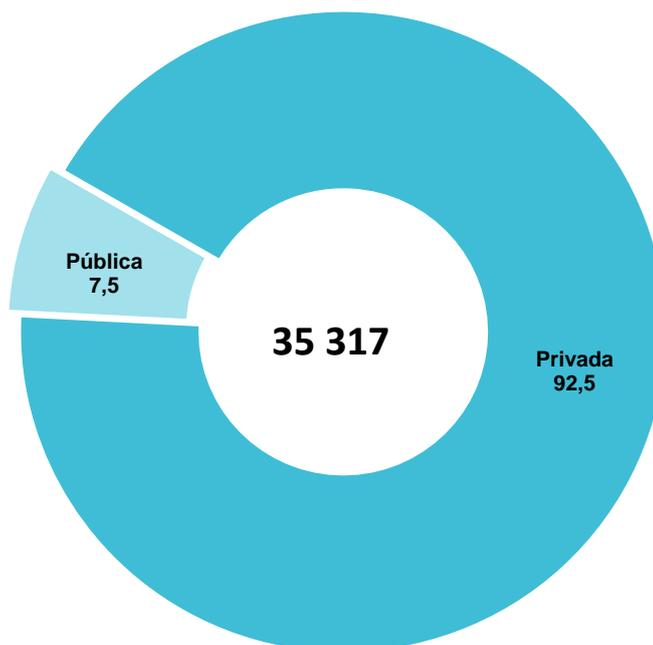
### 3.3 Establecimientos de gestión privada y pública

En Loreto, de 35 317 establecimientos censados, el 92,5% corresponde a establecimientos de gestión privada, y el 7,5% agrupa a los de gestión pública. Es pertinente indicar que la información que se presenta en los capítulos siguientes se hace en base a los establecimientos de gestión privada.

Gráfico N° 3.3

#### LORETO: ESTABLECIMIENTOS CENSADOS DE GESTIÓN PRIVADA Y PÚBLICA, 2022

(Porcentaje)



**Nota:** Incluye a los establecimientos visibles ubicados en el área urbana.

**Fuente:** Instituto Nacional de Estadística e Informática - V Censo Nacional Económico 2022 - Censo Nacional de Establecimientos.

# Capítulo IV

Loreto:

Censo Nacional de Establecimientos  
Establecimientos Censados de  
gestión privada



*Malecón Tarapaca (Iquitos – Loreto)*  
Fuente: <https://iquitosperu.net/lugares-turisticos/>



## Capítulo IV

# Loreto: Censo Nacional de Establecimientos de gestión privada por provincia y actividad económica

### 4.1 Establecimientos censados de gestión privada, según provincia

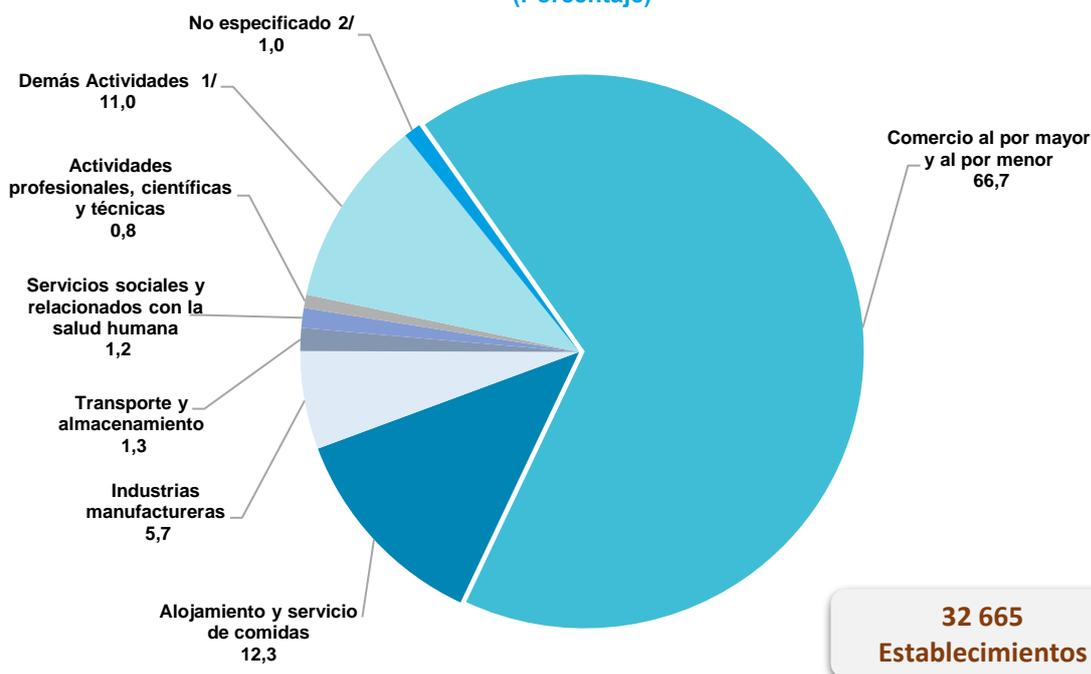
#### 4.1.1 Establecimientos censados de gestión privada por actividad económica

En el departamento de Loreto, se censaron 32 665 establecimientos de gestión privada. Las actividades económicas que concentraron el mayor número de establecimientos de gestión privada corresponden a Comercio al por mayor y al por menor con 66,7%, seguida de Alojamiento y servicio de comidas con 12,3% e Industrias manufactureras con 5,7%, estas actividades en conjunto representan el 84,7% del total de los establecimientos censados.

Gráfico N° 4.1.1

#### LORETO: ESTABLECIMIENTOS CENSADOS DE GESTIÓN PRIVADA POR ACTIVIDAD ECONÓMICA, 2022

(Porcentaje)



**Nota1:** Incluye a los establecimientos visibles ubicados en el área urbana.

**Nota2:** No incluye agricultura, ganadería, caza, actividades de servicios conexas, silvicultura y extracción de madera. Administración pública y defensa, planes de seguridad social de afiliación obligatoria. Actividades de los hogares como empleadores, actividades no diferenciadas de los hogares como productores de bienes y servicios para uso propio.

1/ Incluye: Pesca y acuicultura, Explotación de minas y canteras, Suministro de electricidad, Suministro de agua, alcantarillado, Construcción, Información y comunicaciones, Actividades financieras y de seguros, Actividades inmobiliarias, Actividades administrativas y servicios de apoyo, Enseñanza privada, Artes, entretenimiento y recreación y Otras actividades.

2/ Incluye a los establecimientos que no proporcionaron información.

**Fuente:** Instituto Nacional de Estadística e Informática - V Censo Nacional Económico 2022 - Censo Nacional de Establecimientos.

De los 32 665 establecimientos censados en el departamento de Loreto, la participación a nivel provincial es: En Maynas se censaron 20 964, en Alto Amazonas 4 178, Requena 1 991 y Ucayali con 1 731 establecimientos.

En relación a la distribución de establecimientos por actividad económica a nivel de provincia, se observa que, en Maynas, la actividad Comercio al por mayor y al por menor registra 13 957, Alojamiento de servicio y comidas 2 406, Industrias manufactureras con 1 261 y Otras actividades<sup>1</sup> 3 144 establecimientos.

Mientras, en Alto Amazonas, se observa que Comercio al por mayor y al por menor registró 2 691 establecimientos, Alojamiento y servicio de comidas 586, Industrias manufactureras 260 y en Otras actividades 641 establecimientos.

En Requena, los establecimientos censados en Comercio al por mayor y al por menor son 1 468. En tanto, Alojamiento y servicio de comidas 195, Industrias manufactureras 77 y Otras actividades 196 establecimientos.

En Ucayali, los establecimientos censados en Comercio al por mayor y al por menor son 1 142. En tanto, Alojamiento y servicio de comidas 279, Industrias manufactureras 85 y Otras actividades 225 establecimientos.

Cuadro N° 4.1.1

**LORETO: ESTABLECIMIENTOS CENSADOS DE GESTIÓN PRIVADA POR ACTIVIDAD ECONÓMICA, SEGÚN PROVINCIA, 2022**

Provincia	Actividad económica <sup>1/</sup>																		
	Total	Explotación de minas y canteras	Industrias manufactureras	Suministro de electricidad	Suministro de agua, alcantarillado	Construcción	Comercio al por mayor y al por menor	Transporte y almacenamiento	Alojamiento y servicio de comidas	Información y comunicaciones <sup>2/</sup>	Actividades financieras y de seguros	Actividades inmobiliarias	Actividades profesionales, científicas y técnicas	Actividades administrativas y servicios de apoyo	Enseñanza privada	Servicios sociales y relacionados con la salud humana	Artes, entretenimiento y recreación	Otras actividades <sup>3/</sup>	No especificado <sup>4/</sup>
<b>Loreto</b>	<b>32 665</b>	<b>5</b>	<b>1 871</b>	<b>38</b>	<b>24</b>	<b>76</b>	<b>21 793</b>	<b>439</b>	<b>4 026</b>	<b>242</b>	<b>194</b>	<b>31</b>	<b>254</b>	<b>410</b>	<b>185</b>	<b>377</b>	<b>316</b>	<b>2 060</b>	<b>324</b>
Maynas	20 964	4	1 261	17	18	54	13 957	309	2 406	118	119	18	181	334	162	300	225	1 285	196
Alto Amazonas	4 178	-	260	5	3	13	2 691	69	586	47	28	13	52	27	16	48	53	267	-
Loreto	1 638	-	78	5	1	2	1 106	21	227	18	10	-	2	13	2	7	7	119	20
Mariscal Ramón Castilla	1 013	-	51	4	-	1	653	5	174	7	9	-	2	10	1	5	5	58	28
Requena	1 991	1	77	3	2	-	1 468	8	195	14	10	-	5	9	2	5	11	126	55
Ucayali	1 731	-	85	3	-	4	1 142	17	279	26	11	-	9	6	-	6	8	135	-
Datem del Marañón	887	-	44	-	-	1	610	10	120	8	6	-	3	5	2	5	7	56	10
Putumayo	263	-	15	1	-	1	166	-	39	4	1	-	-	6	-	1	-	14	15

**Nota:** Incluye a los establecimientos visibles ubicados en el área urbana.

1/ No incluye: Agricultura, ganadería, caza y actividades de servicios conexas, silvicultura y extracción de madera. Administración pública y defensa, planes de seguridad social de afiliación obligatoria. Actividades de los hogares como empleadores, actividades no diferenciadas de los hogares como productores de bienes y servicios para uso propio.

2/ Incluye a los establecimientos de cabinas de internet, locutorios y otros negocios similares.

3/ Incluye Pesca y acuicultura y otras actividades de servicios.

4/ Incluye a los establecimientos que no proporcionaron información.

**Fuente:** Instituto Nacional de Estadística e Informática - V Censo Nacional Económico 2022 - Censo Nacional de Establecimientos.

<sup>1</sup> Incluye: Pesca y acuicultura, Explotación de minas y canteras, Suministro de electricidad, Suministro de agua, alcantarillado, Construcción, Transporte y almacenamiento, Información y comunicaciones, Actividades financieras y de seguros, Actividades inmobiliarias, Actividades profesionales, científicas y técnicas, Actividades administrativas y servicio de apoyo, Enseñanza privada, Servicios sociales y relacionados con la salud humana, Artes entretenimiento y recreación y Otras actividades.



Las provincias con menor número de establecimientos en Comercio al por mayor y al por menor son: Mariscal Ramón Castilla con 653, Datem del Marañón 610 y Putumayo 166.

Respecto a la actividad económica de Alojamiento y servicio de comidas las provincias con el menor número de establecimientos registrados son: Mariscal Ramón Castilla con 174, Datem del Marañón 120 y Putumayo 39.

Asimismo, en Industrias manufactureras las provincias con el menor registro de establecimientos son: Mariscal Ramón Castilla con 51, Datem del Marañón 44 y Putumayo 15.

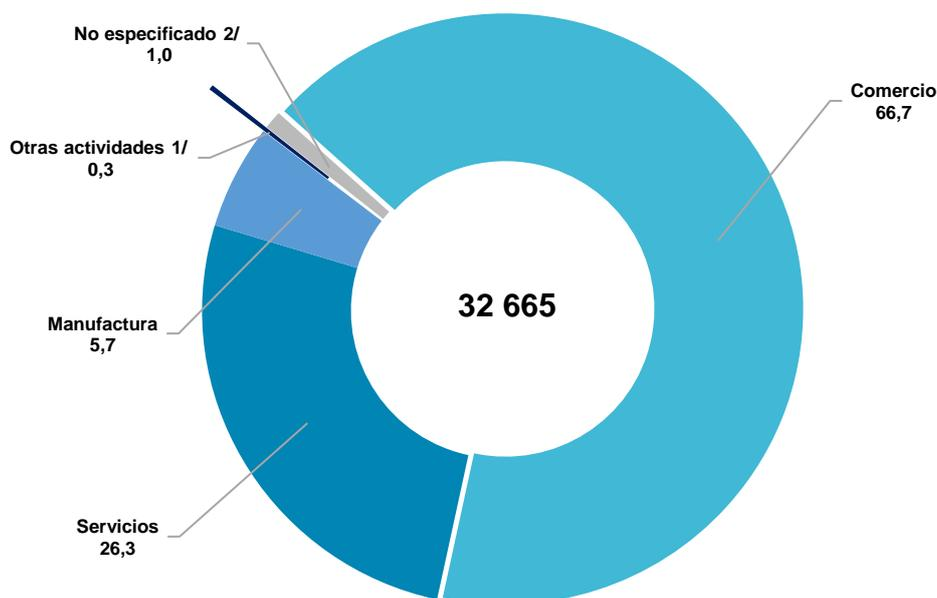
#### 4.1.2 Establecimientos censados de gestión privada por grandes actividades económicas

De los 32 665 establecimientos censados de gestión privada, agrupados por grandes actividades económicas, se observa que el 66,7% se concentran en Comercio, seguida de Servicios con 26,3%, Manufactura con 5,7% y en Otras actividades el 0,3%.

Gráfico N° 4.1.2.A

##### LORETO: ESTABLECIMIENTOS CENSADOS DE GESTIÓN PRIVADA POR GRANDES ACTIVIDADES ECONÓMICAS, 2022

(Porcentaje)



**Nota:** Incluye a los establecimientos visibles ubicados en el área urbana.

1/ Incluye: Pesca y acuicultura, Minería y Construcción.

2/ Incluye a los establecimientos que no proporcionaron información.

**Fuente:** Instituto Nacional de Estadística e Informática - V Censo Nacional Económico 2022 - Censo Nacional de Establecimientos.

**LORETO: ESTABLECIMIENTOS CENSADOS DE GESTIÓN PRIVADA POR GRANDES ACTIVIDADES ECONÓMICAS<sup>1/</sup>, SEGÚN PROVINCIA, 2022**

Provincia	Grandes actividades económicas <sup>1/</sup>								
	Total	Manufactura		Comercio		Servicios		Otras actividades <sup>2/</sup>	
		Abs	%	Abs	%	Abs	%	Abs	%
<b>Loreto</b>	<b>32,665</b>	<b>1,871</b>	<b>100.0</b>	<b>21,793</b>	<b>100.0</b>	<b>8,587</b>	<b>100.0</b>	<b>414</b>	<b>100.0</b>
Maynas	20,964	1,261	67.4	13,957	64.0	5,487	63.9	259	62.6
Alto Amazonas	4,178	260	13.9	2,691	12.3	1,213	14.1	14	3.4
Loreto	1,638	78	4.2	1,106	5.1	429	5.0	25	6.0
Mariscal Ramón Castilla	1,013	51	2.7	653	3.0	280	3.3	29	7.0
Requena	1,991	77	4.1	1,468	6.7	390	4.5	56	13.5
Ucayali	1,731	85	4.5	1,142	5.2	500	5.8	4	1.0
Datem del Marañón	887	44	2.4	610	2.8	222	2.6	11	2.7
Putumayo	263	15	0.8	166	0.8	66	0.8	16	3.9

**Nota:** Incluye a los establecimientos visibles ubicados en el área urbana.

1/ No incluye: Agricultura, ganadería, caza, actividades de servicios conexas, silvicultura y extracción de madera. Administración pública y defensa, planes de seguridad social de afiliación obligatoria. Actividades de los hogares como empleadores; actividades no diferenciadas de los hogares como productores de bienes y servicios para uso propio.

2/ Incluye: Pesca y acuicultura, Minería y Construcción, y a los establecimientos que no proporcionaron información.

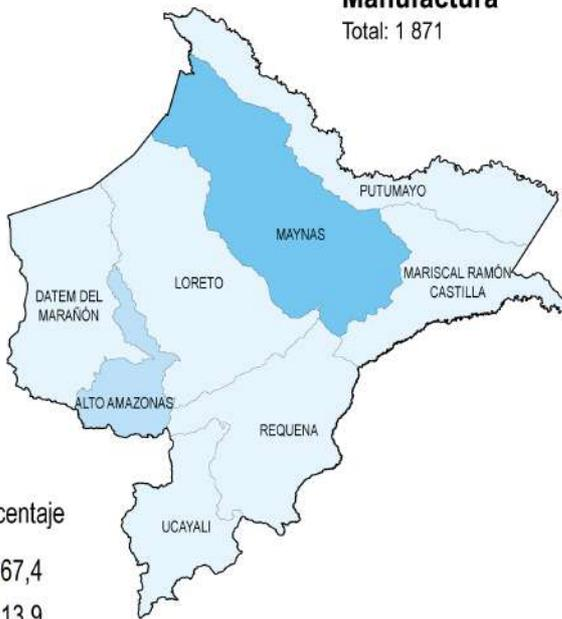
**Fuente:** Instituto Nacional de Estadística e Informática - V Censo Nacional Económico 2022 - Censo Nacional de Establecimientos.




# LORETO: ESTABLECIMIENTOS CENSADOS DE GESTIÓN PRIVADA POR GRANDES ACTIVIDADES ECONÓMICAS<sup>1/</sup>, SEGÚN PROVINCIA, 2022

(Participación porcentual)

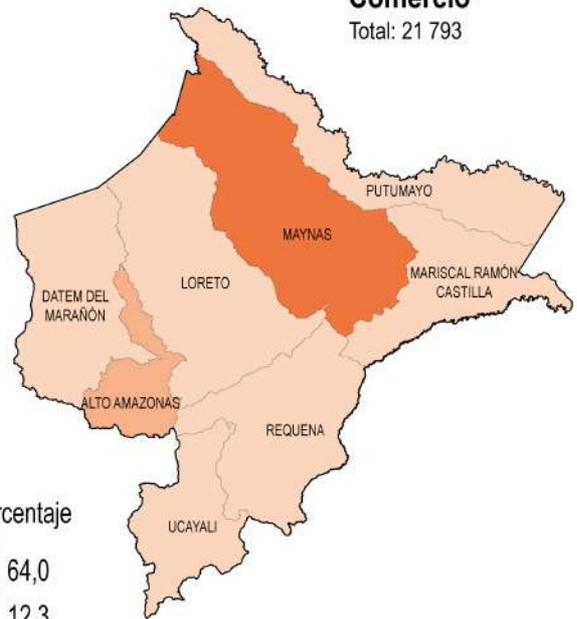
**Manufactura**  
Total: 1 871



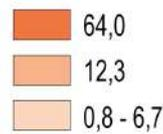
En porcentaje



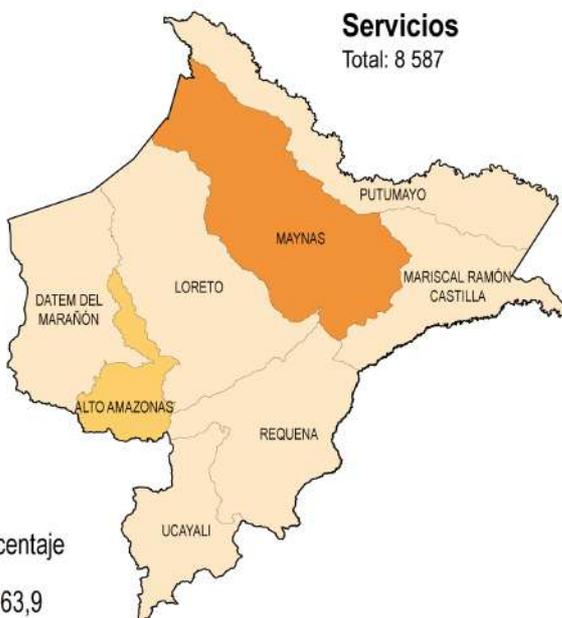
**Comercio**  
Total: 21 793



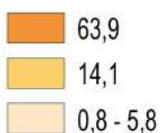
En porcentaje



**Servicios**  
Total: 8 587




En porcentaje



**Otras actividades<sup>2/</sup>**  
Total: 414



En porcentaje



**Nota:** Incluye a los establecimientos visibles ubicados en el área urbana.

<sup>1/</sup> No incluye: Agricultura, ganadería, caza, actividades de servicios conexas, silvicultura y extracción de madera. Administración pública y defensa, planes de seguridad social de afiliación obligatoria. Actividades de los hogares como empleadores; actividades no diferenciadas de los hogares como productores de bienes y servicios para uso propio.

<sup>2/</sup> Incluye: Pesca y acuicultura, Minería y Construcción, y a los establecimientos que no proporcionaron información.

Fuente: Instituto Nacional de Estadística e Informática - V Censo Nacional Económico 2022 - Censo Nacional de Establecimientos.

Ley N° 30918 - Quinta Disposición Transitoria y Final, de la ley que fortalece los mecanismos para el tratamiento de las acciones de Demarcación Territorial. "Los límites que elaboren las entidades del Estado para el desarrollo de sus propias funciones no tienen efectos demarcatorios".



Cuadro N° 4.1.2

**LORETO: ESTABLECIMIENTOS CENSADOS DE GESTIÓN PRIVADA POR GRANDES ACTIVIDADES ECONÓMICAS, SEGÚN PROVINCIA, 2022**

Provincia	Grandes actividades económicas <sup>1/</sup>					
	Total	Manufactura	Comercio	Servicios	Otras actividades <sup>2/</sup>	No especificado <sup>3/</sup>
<b>Loreto</b>	<b>32 665</b>	<b>1 871</b>	<b>21 793</b>	<b>8 587</b>	<b>90</b>	<b>324</b>
Maynas	20 964	1 261	13 957	5 487	63	196
Alto Amazonas	4 178	260	2 691	1 213	14	-
Loreto	1 638	78	1 106	429	5	20
Mariscal Ramón Castilla	1 013	51	653	280	1	28
Requena	1 991	77	1 468	390	1	55
Ucayali	1 731	85	1 142	500	4	-
Datem del Marañón	887	44	610	222	1	10
Putumayo	263	15	166	66	1	15

**Nota:** Incluye a los establecimientos visibles ubicados en el área urbana.

1/ No incluye: Agricultura, ganadería, caza, actividades de servicios conexas, silvicultura y extracción de madera. Administración pública y defensa, planes de seguridad social de afiliación obligatoria. Actividades de los hogares como empleadores; actividades no diferenciadas de los hogares como productores de bienes y servicios para uso propio.

2/ Incluye: Pesca y acuicultura, Minería y Construcción.

3/ Incluye a los establecimientos que no proporcionaron información.

**Fuente:** Instituto Nacional de Estadística e Informática - V Censo Nacional Económico 2022 - Censo Nacional de Establecimientos.

A nivel provincial se observa que el 66,6% de los establecimientos de Maynas se encuentran concentrados en Comercio, el 26,2% están en Servicios, el 6,0% en Manufactura y el 0,3% en Otras actividades.

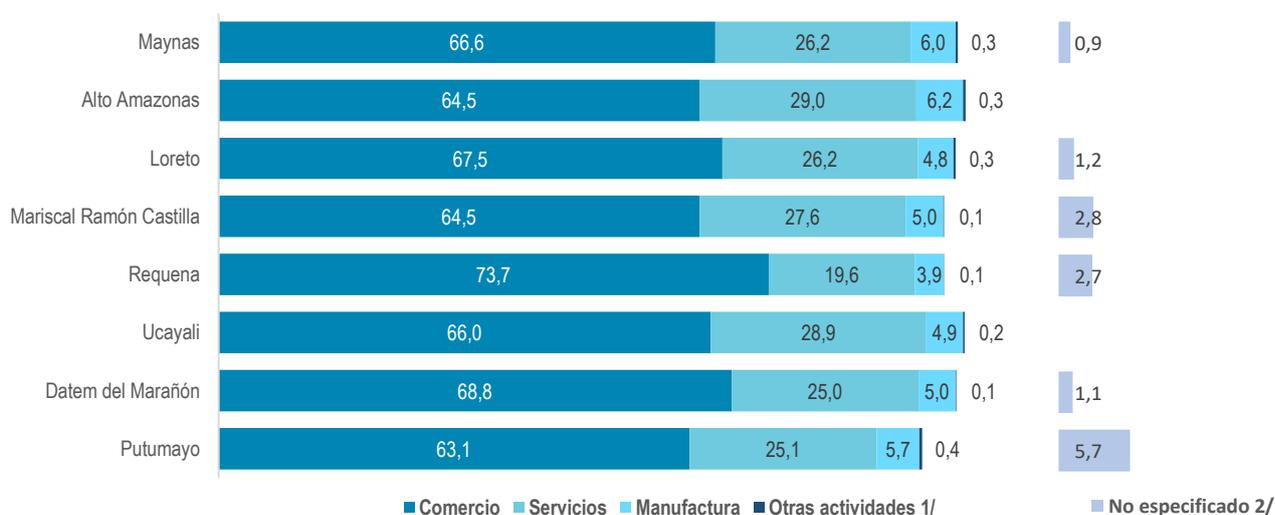
En Alto Amazonas el 64,5%, se encuentran concentrados en Comercio, el 29,0% en Servicios, el 6,2% en Manufactura y el 0,3% en Otras actividades.

En Requena el 73,7% están concentrados en Comercio, el 19,6% en Servicios, el 3,9% en Manufactura y el 0,1% en Otras actividades.

Gráfico N° 4.1.2.B

**LORETO: ESTABLECIMIENTOS CENSADOS DE GESTIÓN PRIVADA POR GRANDES ACTIVIDADES ECONÓMICAS, SEGÚN PROVINCIA, 2022**

(Distribución porcentual)



**Nota:** Incluye a los establecimientos visibles ubicados en el área urbana.

1/ Incluye: Pesca y acuicultura, Minería y Construcción.

2/ Incluye a los establecimientos que no proporcionaron información.

**Fuente:** Instituto Nacional de Estadística e Informática - V Censo Nacional Económico 2022 - Censo Nacional de Establecimientos.

### 4.1.3 Establecimientos censados de gestión privada por rango de año de inicio de actividades

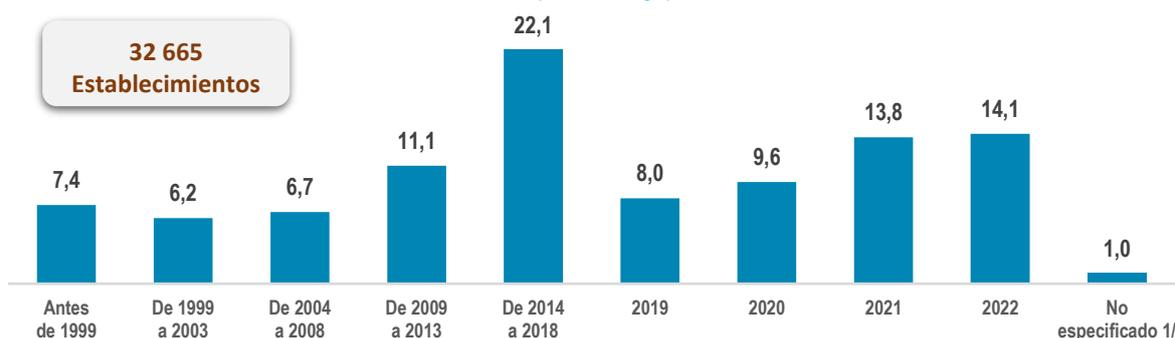
De los 32 665 establecimientos censados en Loreto, 7 205 declararon haber iniciado sus actividades entre los años 2014 a 2018, es decir el 22,1% del total, constituyéndose en el rango de mayor concentración de los establecimientos censados.

Entre los años 2019 al 2022, la mayor cantidad de establecimientos que declararon haber iniciado sus actividades, se registra en el año 2022, con 4 606 establecimientos, es decir el 14,1% del total.

En el gráfico se observa que, en el año 2020, se registra un crecimiento de los establecimientos que declararon el inicio de sus actividades respecto a los que declararon haber iniciado en el año 2019, a pesar de que en el país muchas actividades económicas se habían suspendido para mitigar los efectos de la COVID-19. Sin embargo, se observa que, en los años 2021 y 2022, el incremento de establecimientos que inician sus actividades, se correlaciona con la recuperación de las actividades económicas del país.

Gráfico N° 4.1.3.A

#### LORETO: ESTABLECIMIENTOS CENSADOS DE GESTIÓN PRIVADA POR RANGO DE AÑO DE INICIO DE ACTIVIDADES (Porcentaje)



**Nota:** Incluye a los establecimientos visibles ubicados en el área urbana.

1/ Incluye a los establecimientos que no proporcionaron información.

**Fuente:** Instituto Nacional de Estadística e Informática - V Censo Nacional Económico 2022 - Censo Nacional de Establecimientos.

Cuadro N° 4.1.3

#### LORETO: ESTABLECIMIENTOS CENSADOS DE GESTIÓN PRIVADA POR RANGO DE AÑO DE INICIO DE ACTIVIDADES, SEGÚN PROVINCIA, 2022

Provincia	Rango de año de inicio de actividades										
	Total	Antes de 1999	De 1999 a 2003	De 2004 a 2008	De 2009 a 2013	De 2014 a 2018	2019	2020	2021	2022	No especificado <sup>1/</sup>
Loreto	32 665	2 435	2 015	2 203	3 628	7 205	2 625	3 128	4 496	4 606	324
Maynas	20 964	1 754	1 409	1 462	2 355	4 449	1 679	2 045	2 862	2 753	196
Alto Amazonas	4 178	263	201	298	449	996	360	417	594	600	-
Loreto	1 638	78	65	93	167	409	141	176	248	241	20
Mariscal Ramón Castilla	1 013	58	45	56	108	246	66	74	155	177	28
Requena	1 991	132	108	79	212	392	138	184	272	419	55
Ucayali	1 731	111	121	146	198	387	157	137	243	231	-
Datem del Marañón	887	35	50	55	108	257	70	77	94	131	10
Putumayo	263	4	16	14	31	69	14	18	28	54	15

**Nota:** Incluye a los establecimientos visibles ubicados en el área urbana.

1/ Incluye a los establecimientos que no proporcionaron información.

**Fuente:** Instituto Nacional de Estadística e Informática - V Censo Nacional Económico 2022 - Censo Nacional de Establecimientos.

Las provincias con la mayor cantidad de establecimientos que iniciaron sus actividades en el periodo, antes de 1999 al 2019, han sido Maynas con 13 108, seguida de Alto Amazonas con 2 567 y Ucayali con 1 120. Mientras que, las provincias con menor cantidad de establecimientos son: Mariscal Ramón Castilla (579), Datem del Marañón (575) y Putumayo (148).

La mayor cantidad de establecimientos que iniciaron sus actividades desde el año 2020 hasta el 2022, se concentraron en las provincias de Maynas con 7 660, seguida de Alto Amazonas con 1 611 y Requena con 875 establecimientos. En tanto que las provincias que registraron una menor cantidad son: Mariscal Ramón Castilla (406), Datem del Marañón (302) y Putumayo (100).

En Maynas, en valores relativos<sup>2</sup> la concentración de los establecimientos que iniciaron sus actividades en el periodo, antes de 1999 al 2019, es 63,1%; y los que iniciaron entre el 2020 al 2022 son el 36,9% de establecimientos.

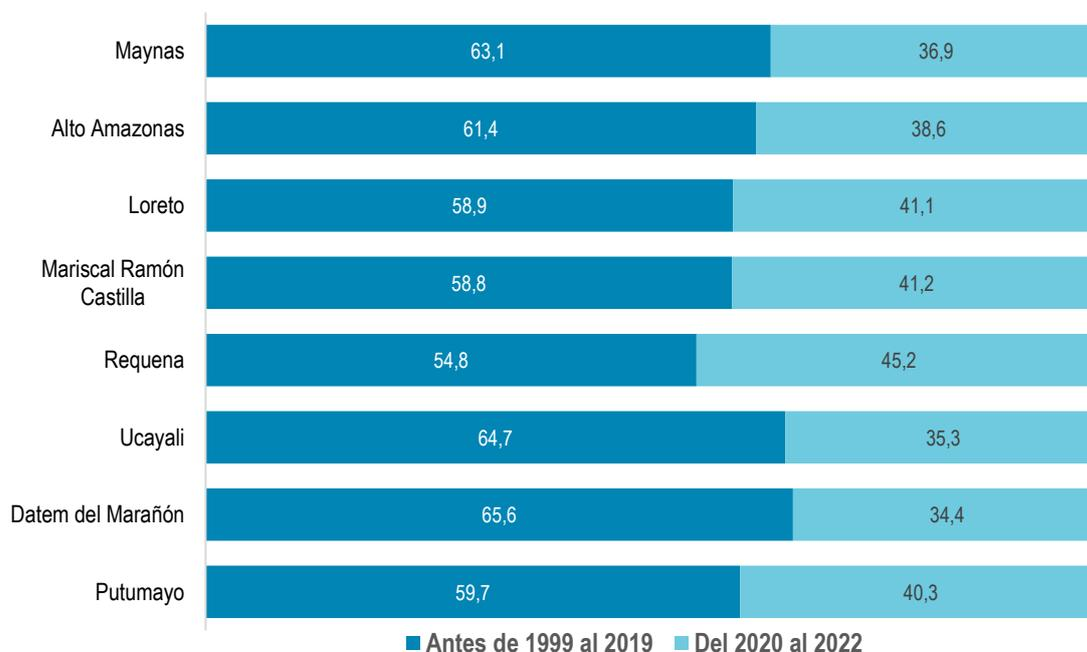
Mientras que, Alto Amazonas, el 61,4% de los establecimientos iniciaron sus actividades en el periodo, antes de 1999 al 2019, en tanto del 2020 al 2022 es el 38,6%.

En Ucayali, los establecimientos que iniciaron sus actividades en el periodo, antes de 1999 al 2019, representan el 64,7%, mientras que, del 2020 al 2022 es el 35,3%.

Gráfico N° 4.1.3.B

**LORETO: ESTABLECIMIENTOS CENSADOS DE GESTIÓN PRIVADA POR RANGO DE AÑO DE INICIO DE ACTIVIDADES, SEGÚN PROVINCIA, 2022**

(Distribución porcentual)



**Nota 1:** Incluye a los establecimientos visibles ubicados en el área urbana.

**Nota 2:** Excluye a los establecimientos que no proporcionaron información.

**Fuente:** Instituto Nacional de Estadística e Informática - V Censo Nacional Económico 2022 - Censo Nacional de Establecimientos.

<sup>2</sup> Para el cálculo se incluye solo a los establecimientos que proporcionaron información del año de inicio de actividad.



**LORETO: ESTABLECIMIENTOS CENSADOS DE GESTIÓN PRIVADA POR  
CATEGORÍA DEL ESTABLECIMIENTO, SEGÚN PROVINCIA, 2022**

Provincia	Categoría del establecimiento								
	Total	Único		Principal		Sucursal		Auxiliar <sup>1/</sup>	
		Abs	%	Abs	%	Abs	%	Abs	%
<b>Loreto</b>	<b>32,665</b>	<b>28,330</b>	<b>100.0</b>	<b>1,436</b>	<b>100.0</b>	<b>2,246</b>	<b>100.0</b>	<b>653</b>	<b>100.0</b>
Maynas	20964	18,141	64.0	994	69.22	1,384	61.6	445	68.1
Alto Amazonas	4178	3,572	12.6	199	13.86	370	16.5	37	5.7
Loreto	1638	1,444	5.1	51	3.55	111	4.9	32	4.9
Mariscal Ramón Castilla	1013	884	3.1	31	2.16	67	3.0	31	4.7
Requena	1,991	1,811	6.4	36	2.51	87	3.9	57	8.7
Ucayali	1,731	1,515	5.3	67	4.67	132	5.9	17	2.6
Datem del Marañón	887	747	2.6	45	3.13	78	3.5	17	2.6
Putumayo	263	216	0.8	13	0.91	17	0.8	17	2.6

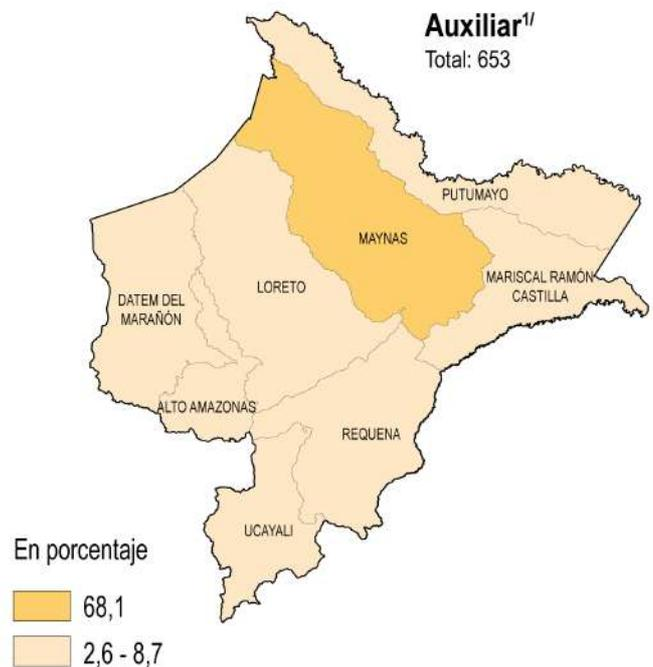
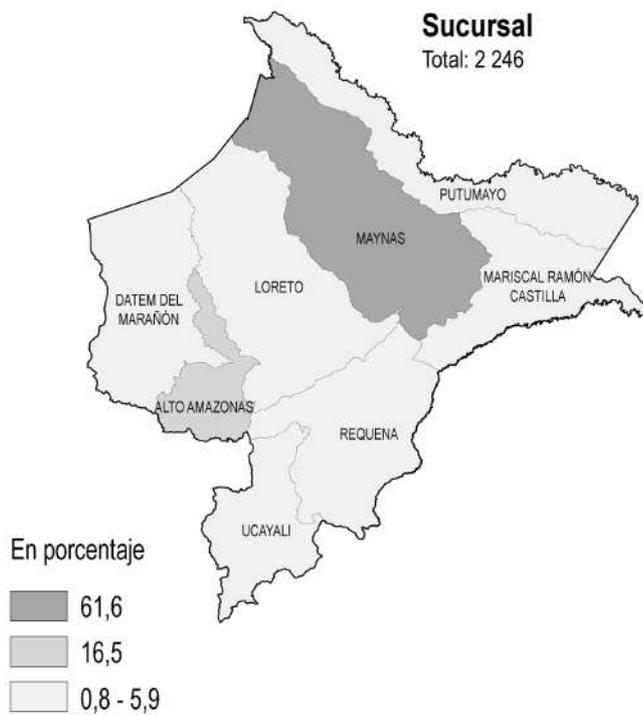
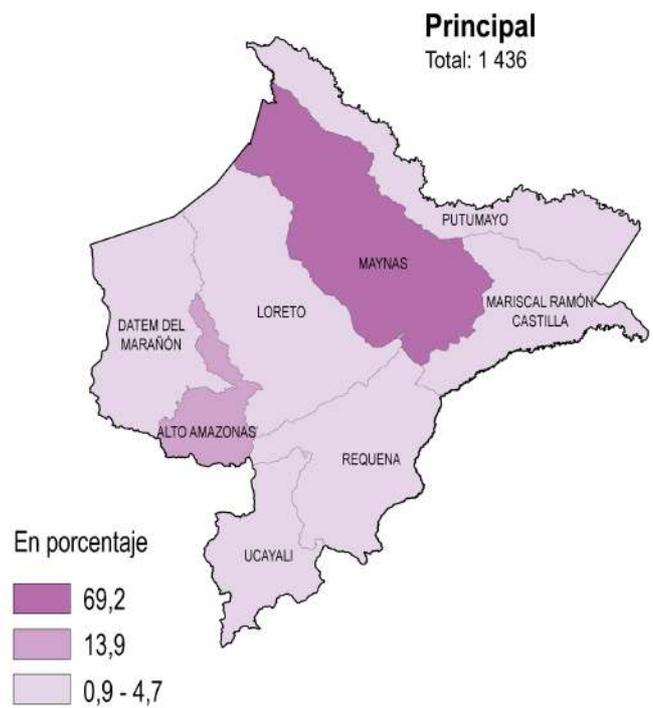
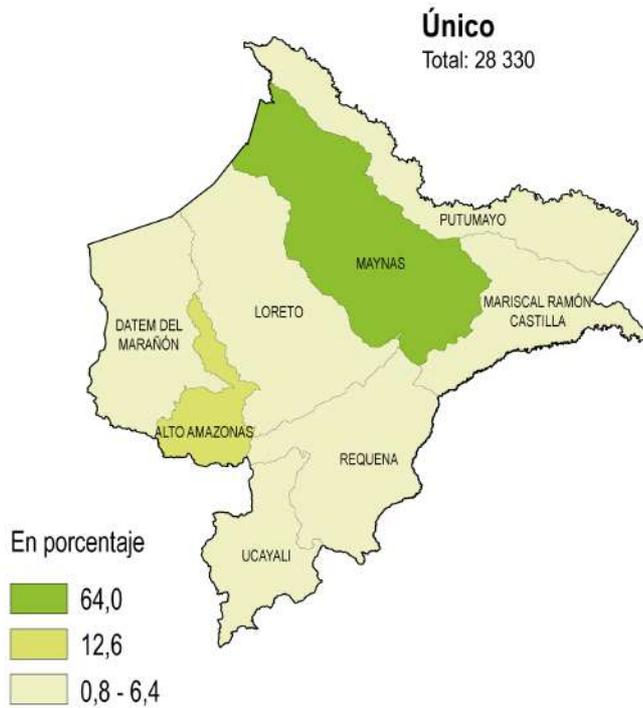
**Nota:** Incluye a los establecimientos visibles ubicados en el área urbana.

1/ Incluye a los establecimientos que no proporcionaron información.

**Fuente:** Instituto Nacional de Estadística e Informática - V Censo Nacional Económico 2022 - Censo Nacional de Establecimientos.



## LORETO: ESTABLECIMIENTOS CENSADOS DE GESTIÓN PRIVADA POR CATEGORÍA DEL ESTABLECIMIENTO, SEGÚN PROVINCIA, 2022 (Participación porcentual)



**Nota:** Incluye a los establecimientos visibles ubicados en el área urbana.  
<sup>1/</sup> Incluye a los establecimientos que no proporcionaron información.

Fuente: Instituto Nacional de Estadística e Informática - V Censo Nacional Económico 2022 - Censo Nacional de Establecimientos.

Ley N° 30918 - Quinta Disposición Transitoria y Final, de la ley que fortalece los mecanismos para el tratamiento de las acciones de Demarcación Territorial. "Los límites que elaboren las entidades del Estado para el desarrollo de sus propias funciones no tienen efectos demarcatorias".



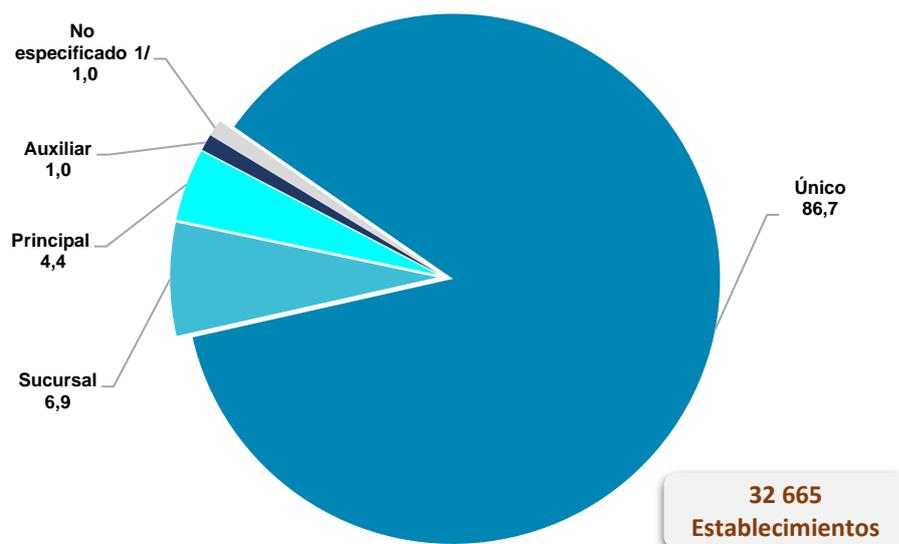
#### 4.1.4 Establecimientos censados de gestión privada por categoría del establecimiento

De los 32 665 establecimientos censados, el 86,7% están clasificados en la categoría Único, es decir estos establecimientos no cuentan con Sucursales y/o Auxiliares. La categoría Sucursal representa el 6,9%, las Principales el 4,4% y las Auxiliares el 1,0%.

Gráfico N° 4.1.4.A

#### LORETO: ESTABLECIMIENTOS CENSADOS DE GESTIÓN PRIVADA POR CATEGORÍA DEL ESTABLECIMIENTO, 2022

(Porcentaje)



**Nota:** Incluye a los establecimientos visibles ubicados en el área urbana.

1/ Incluye a los establecimientos que no proporcionaron información.

**Fuente:** Instituto Nacional de Estadística e Informática - V Censo Nacional Económico 2022 - Censo Nacional de Establecimientos.

Cuadro N° 4.1.4

#### LORETO: ESTABLECIMIENTOS CENSADOS DE GESTIÓN PRIVADA POR CATEGORÍA DEL ESTABLECIMIENTO, SEGÚN PROVINCIA, 2022

Provincia	Categoría del establecimiento					
	Total	Único	Principal	Sucursal	Auxiliar	No especificado <sup>1/</sup>
Loreto	32 665	28 330	1 436	2 246	329	324
Maynas	20 964	18 141	994	1 384	249	196
Alto Amazonas	4 178	3 572	199	370	37	-
Loreto	1 638	1 444	51	111	12	20
Mariscal Ramón Castilla	1 013	884	31	67	3	28
Requena	1 991	1 811	36	87	2	55
Ucayali	1 731	1 515	67	132	17	-
Datem del Marañón	887	747	45	78	7	10
Putumayo	263	216	13	17	2	15

**Nota:** Incluye a los establecimientos visibles ubicados en el área urbana.

1/ Incluye a los establecimientos que no proporcionaron información.

**Fuente:** Instituto Nacional de Estadística e Informática - V Censo Nacional Económico 2022 - Censo Nacional de Establecimientos.

En la provincia Maynas se observa que los establecimientos en categoría Únicos fueron el 86,5%, Principales el 4,7%, Sucursales el 6,6%, y Auxiliares el 1,2%.

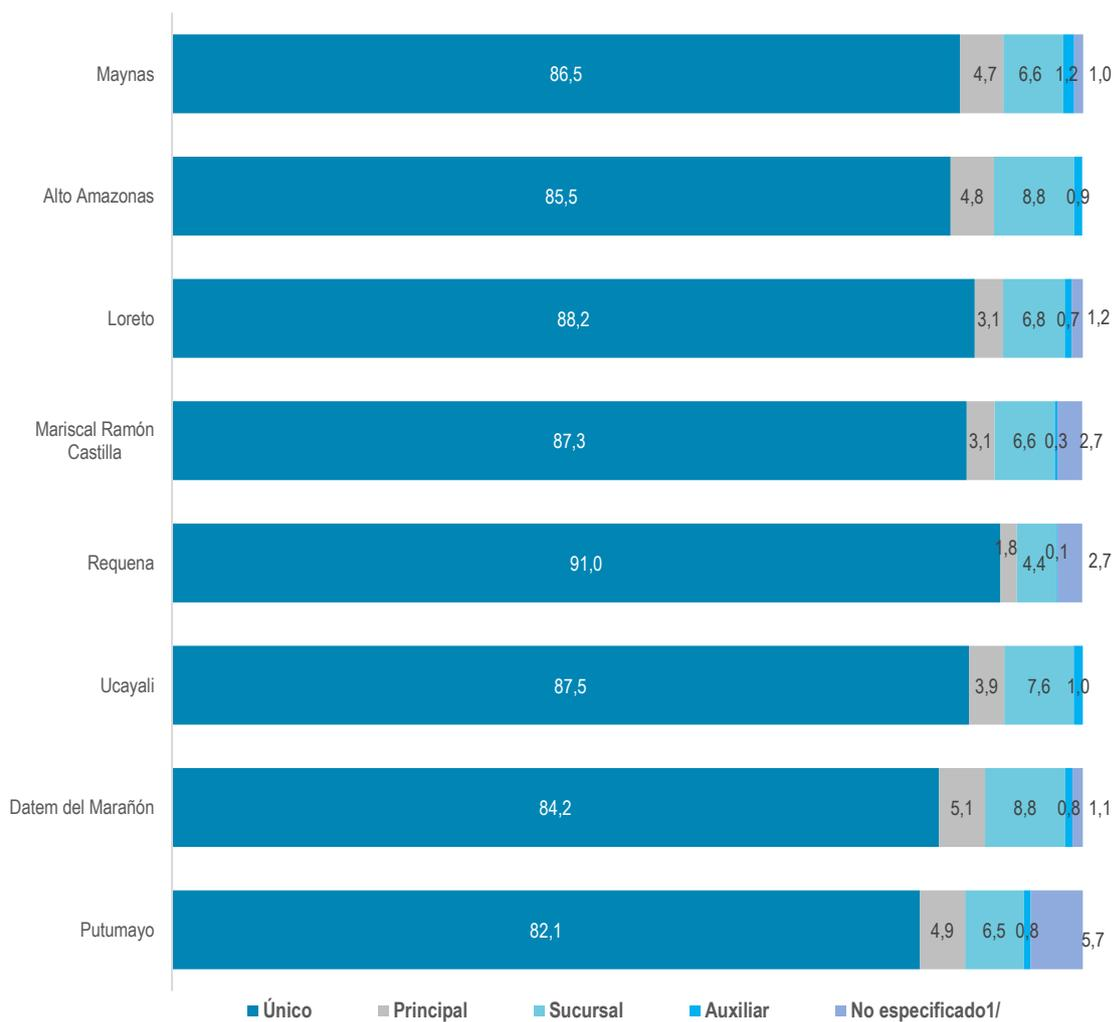
Mientras que, en Alto Amazonas, los establecimientos Únicos son el 85,5%, Principales el 4,8%, Sucursales el 8,8% y Auxiliares el 0,9%.

En Requena, los establecimientos Únicos representan el 91,0%, Principales el 1,8%, las Sucursales el 4,4% y Auxiliares el 0,1 %.

Gráfico N° 4.1.4.B

**LORETO: ESTABLECIMIENTOS CENSADOS DE GESTIÓN PRIVADA POR CATEGORÍA DEL ESTABLECIMIENTO, SEGÚN PROVINCIA, 2022**

(Distribución porcentual)



**Nota:** Incluye a los establecimientos visibles ubicados en el área urbana.

<sup>1/</sup> Incluye a los establecimientos que no proporcionaron información.

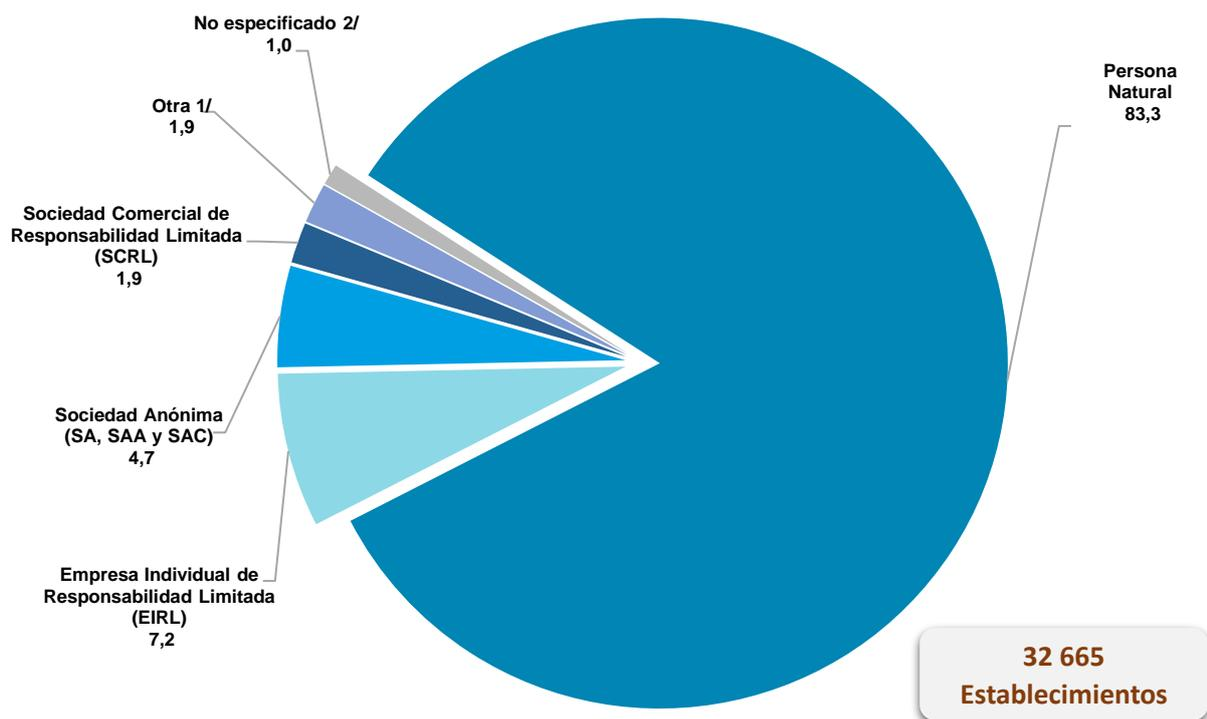
**Fuente:** Instituto Nacional de Estadística e Informática - V Censo Nacional Económico 2022 - Censo Nacional de Establecimientos.

#### 4.1.5 Establecimientos censados de gestión privada por organización jurídica

De los 32 665 establecimientos censados, el 83,3% son Personas Naturales, seguida de Empresa Individual de Responsabilidad Limitada (EIRL) con el 7,2%, Sociedades Anónimas (SA, SAA y SAC) con el 4,7%, Sociedad Comercial de Responsabilidad Limitada (SCRL) y Otra<sup>3</sup>, con 1,9% cada una respectivamente.

Gráfico N° 4.1.5.A

#### LORETO: ESTABLECIMIENTOS CENSADOS DE GESTIÓN PRIVADA POR ORGANIZACIÓN JURÍDICA, 2022 (Porcentaje)



**Nota:** Incluye a los establecimientos visibles ubicados en el área urbana.

1/ Otra: Incluye Sociedad en Comandita Simple, Sociedad en Comandita por Acciones, Sociedad Colectiva, Sociedad Civil, Cooperativa, Asociación, Fundación, entre otras.

2/ Incluye a los establecimientos que no proporcionaron información.

**Fuente:** Instituto Nacional de Estadística e Informática - V Censo Nacional Económico 2022 - Censo Nacional de Establecimientos.

<sup>3</sup> Incluye: Sociedad en Comandita Simple, Sociedad en Comandita por Acciones, Sociedad Colectiva, Sociedad Civil, Cooperativa, Asociación, Fundación, entre otras.

## Cuadro N° 4.1.5

## LORETO: ESTABLECIMIENTOS CENSADOS DE GESTIÓN PRIVADA POR ORGANIZACIÓN JURÍDICA, SEGÚN PROVINCIA, 2022

Provincia	Organización jurídica								
	Total	Persona Natural	Sociedad Anónima (SA)	Sociedad Anónima Abierta (SAA)	Sociedad Anónima Cerrada (SAC)	Sociedad Comercial de Responsabilidad Limitada (SCRL)	Empresa Individual de Responsabilidad Limitada (EIRL)	Otra <sup>1/</sup>	No especificado <sup>2/</sup>
Loreto	32 665	27 220	226	13	1 310	603	2 359	610	324
Maynas	20 964	16 858	174	10	989	505	1 841	391	196
Alto Amazonas	4 178	3 507	29	2	221	67	275	77	-
Loreto	1 638	1 492	6	-	24	11	52	33	20
Mariscal Ramón Castilla	1 013	914	5	1	13	5	34	13	28
Requena	1 991	1 835	4	-	25	4	44	24	55
Ucayali	1 731	1 605	6	-	23	5	50	42	-
Datem del Marañón	887	775	-	-	15	6	55	26	10
Putumayo	263	234	2	-	-	-	8	4	15

**Nota:** Incluye a los establecimientos visibles ubicados en el área urbana.

1/ Incluye: Sociedad Civil, Sociedad en Comandita Simple, Sociedad en Comandita por Acciones, Sociedad Colectiva, Asociación, Fundación, Cooperativa, entre otras.

2/ Incluye a los establecimientos que no proporcionaron información.

**Fuente:** Instituto Nacional de Estadística e Informática - V Censo Nacional Económico 2022 - Censo Nacional de Establecimientos.

En Maynas, por organización jurídica los establecimientos registrados como Persona Natural representan el 80,4%, mientras que, las Sociedades Anónimas (SA, SAA y SAC) son el 5,6% y Otros tipos de organización<sup>4</sup> suman el 13,1%.

En Alto Amazonas, el 84,0% de los establecimientos están organizados como Persona Natural, las Sociedades Anónimas (SA, SAA y SAC) el 6,0% y Otros tipos de organización son el 10,0%.

En Requena, el 92,2% de los establecimientos están organizados como Personas Naturales, las Sociedades Anónimas (SA, SAA y SAC) son el 1,4% y Otros tipos de organización suman el 3,6%.

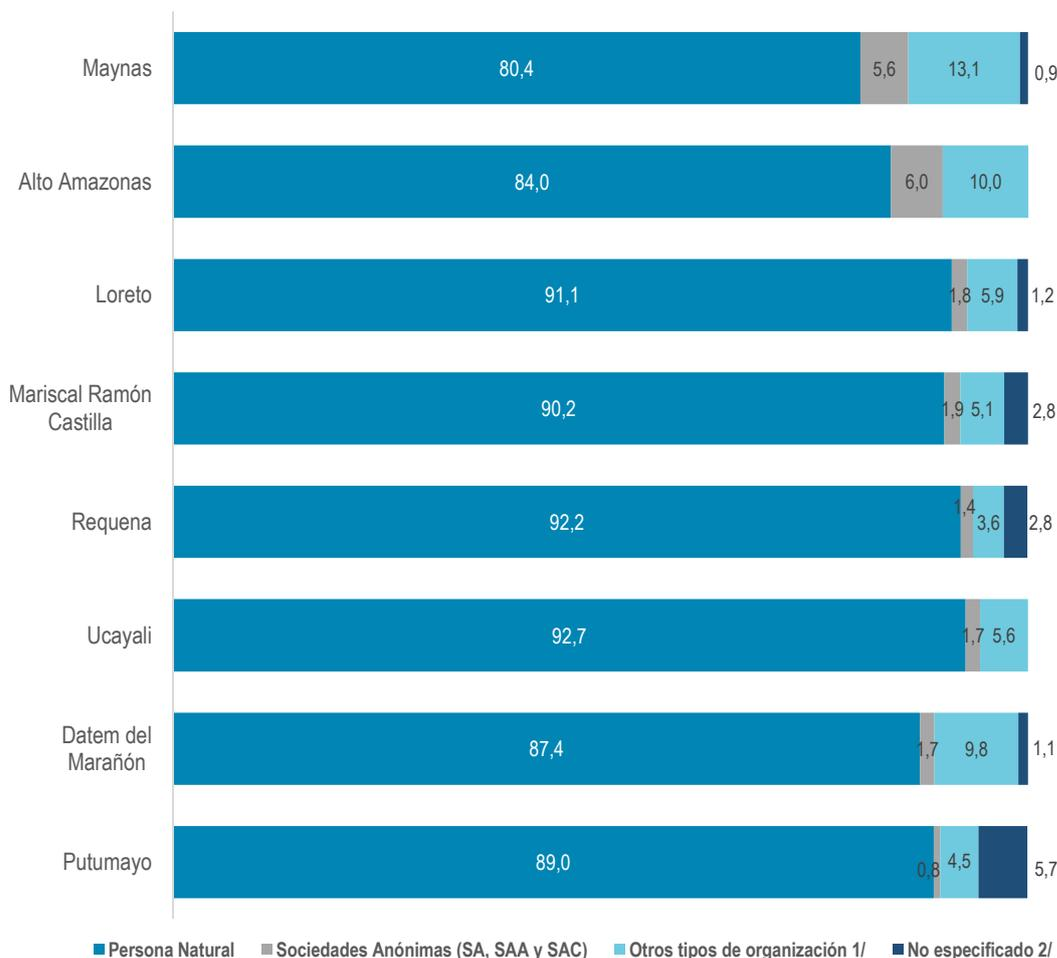
<sup>4</sup> Incluye: Empresa Individual de Responsabilidad Limitada, Sociedad de Responsabilidad Limitada, Sociedad Civil, Sociedad en Comandita Simple, Sociedad en Comandita por Acciones, Sociedad Colectiva, Asociación, Fundación, Cooperativa, entre otras.



Gráfico N° 4.1.5.B

**LORETO: ESTABLECIMIENTOS CENSADOS DE GESTIÓN PRIVADA POR ORGANIZACIÓN JURÍDICA, SEGÚN PROVINCIA, 2022**

(Distribución porcentual)



**Nota:** Incluye a los establecimientos visibles ubicados en el área urbana.

1/ Incluye: Empresa Individual de Responsabilidad Limitada, Sociedad de Responsabilidad Limitada, Sociedad Civil, Sociedad en Comandita Simple, Sociedad en Comandita por Acciones, Sociedad Colectiva, Asociación, Fundación, Cooperativa, entre otras.

2/ Incluye a los establecimientos que no proporcionaron información.

**Fuente:** Instituto Nacional de Estadística e Informática - V Censo Nacional Económico 2022 - Censo Nacional de Establecimientos.

#### 4.1.6 Establecimientos censados de gestión privada por clase de organización jurídica

En Loreto, el 90,6% de los establecimientos censados, estuvieron organizados en la clase denominada Individuales<sup>5</sup>, seguida del 6,7% de los organizados en Sociedades<sup>6</sup>, y el 1,8%, en Otras clases de organización<sup>7</sup>.

<sup>5</sup> Incluye: Persona Natural y Empresa Individual de Responsabilidad Limitada.

<sup>6</sup> Incluye: Sociedad Anónima, Sociedad Anónima Abierta, Sociedad Anónima Cerrada, Sociedad Civil, Sociedad Comercial de Responsabilidad Limitada, Sociedad en Comandita Simple, Sociedad en Comandita por Acciones y Sociedad Colectiva.

<sup>7</sup> Incluye: Asociación, Fundación, Cooperativas, entre otras.

**LORETO: ESTABLECIMIENTOS CENSADOS DE GESTIÓN PRIVADA POR  
CLASE DE ORGANIZACIÓN JURÍDICA, SEGÚN PROVINCIA, 2022**

Provincia	Clase de organización jurídica						
	Total	Individuales <sup>1/</sup>		Sociedades <sup>2/</sup>		Otras clases de organización <sup>3/</sup>	
		Abs	%	Abs	%	Abs	%
<b>Loreto</b>	<b>32,665</b>	<b>29,579</b>	<b>100.0</b>	<b>2,186</b>	<b>100.0</b>	<b>900</b>	<b>100.0</b>
Maynas	20964	18,699	63.2	1,707	78.1	558	62.0
Alto Amazonas	4178	3,782	12.8	320	14.6	76	8.4
Loreto	1638	1,544	5.2	44	2.0	50	5.6
Mariscal Ramón Castilla	1013	948	3.2	24	1.1	41	4.6
Requena	1,991	1,879	6.4	33	1.5	79	8.8
Ucayali	1,731	1,655	5.6	34	1.6	42	4.7
Datem del Marañón	887	830	2.8	21	1.0	36	4.0
Putumayo	263	242	0.8	3	0.1	18	2.0

**Nota:** Incluye a los establecimientos visibles ubicados en el área urbana.

1/ Incluye: Persona Natural y Empresa Individual de Responsabilidad Limitada.

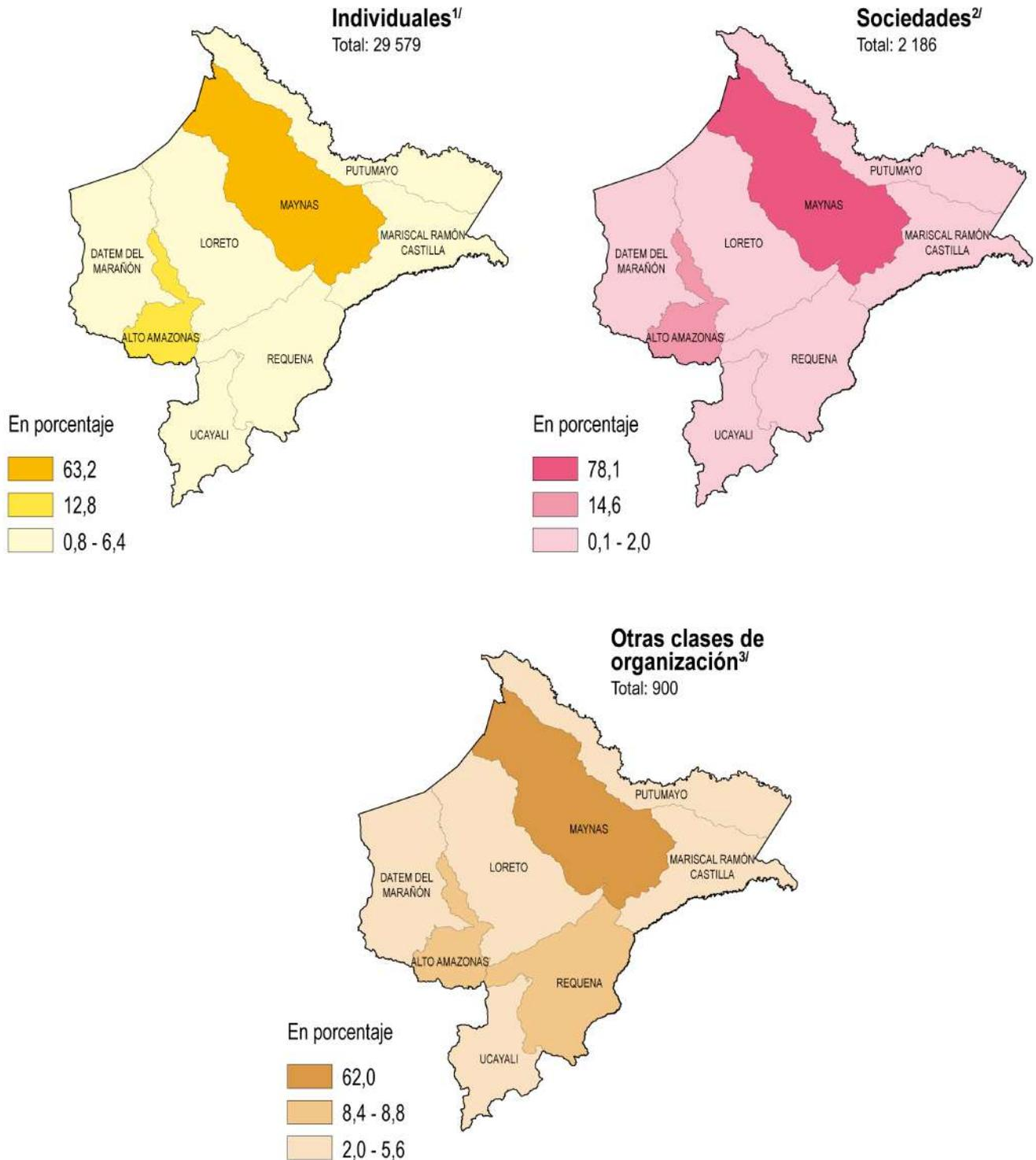
2/ Incluye: Sociedad Anónima, Sociedad Anónima Abierta, Sociedad Anónima Cerrada, Sociedad Civil, Sociedad Comercial de Responsabilidad Limitada, Sociedad en Comandita Simple, Sociedad en Comandita por Acciones y Sociedad Colectiva.

3/ Incluye: Asociación, Fundación, Cooperativa, entre otras, y a los establecimientos que no proporcionaron información.

**Fuente:** Instituto Nacional de Estadística e Informática - V Censo Nacional Económico 2022 - Censo Nacional de Establecimientos.



## LORETO: ESTABLECIMIENTOS CENSADOS DE GESTIÓN PRIVADA POR CLASE DE ORGANIZACIÓN JURÍDICA, SEGÚN PROVINCIA, 2022 (Participación porcentual)



**Nota:** Incluye a los establecimientos visibles ubicados en el área urbana.

**1/** Incluye: Persona Natural y Empresa Individual de Responsabilidad Limitada.

**2/** Incluye: Sociedad Anónima, Sociedad Anónima Abierta, Sociedad Anónima Cerrada, Sociedad Civil, Sociedad Comercial de Responsabilidad Limitada, Sociedad en Comandita Simple, Sociedad en Comandita por Acciones y Sociedad Colectiva.

**3/** Incluye: Asociación, Fundación, Cooperativa, entre otras, y a los establecimientos que no proporcionaron información.

Fuente: Instituto Nacional de Estadística e Informática - V Censo Nacional Económico 2022 - Censo Nacional de Establecimientos.

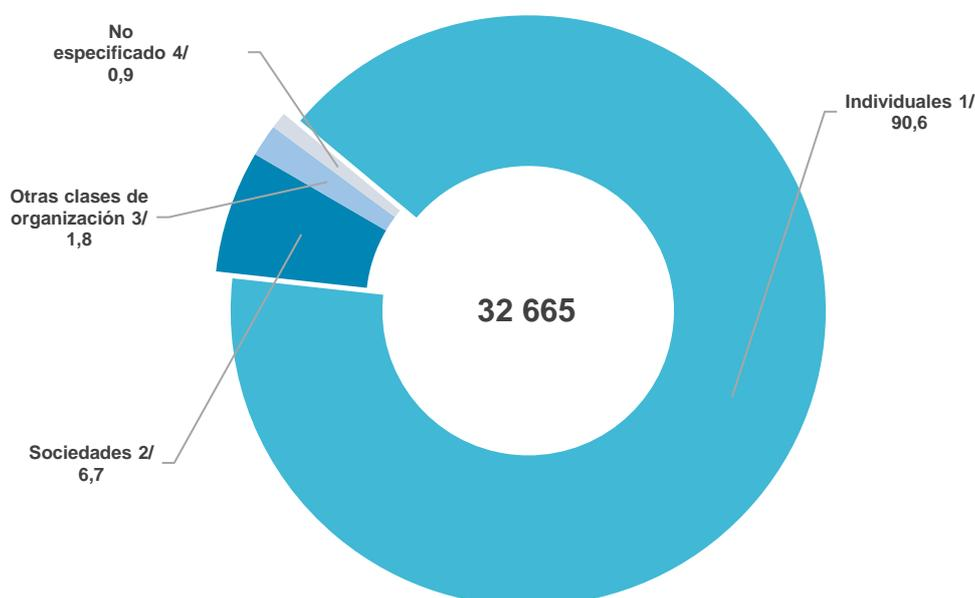
Ley N° 30918 - Quinta Disposición Transitoria y Final, de la ley que fortalece los mecanismos para el tratamiento de las acciones de Demarcación Territorial. "Los límites que elaboren las entidades del Estado para el desarrollo de sus propias funciones no tienen efectos demarcatorios".



Gráfico N° 4.1.6.A

LORETO: ESTABLECIMIENTOS CENSADOS DE GESTIÓN PRIVADA  
POR CLASE DE ORGANIZACIÓN JURÍDICA, 2022

(Porcentaje)



**Nota:** Incluye a los establecimientos visibles ubicados en el área urbana.

1/ Incluye: Persona Natural y Empresa Individual de Responsabilidad Limitada.

2/ Incluye: Sociedad Anónima, Sociedad Anónima Abierta, Sociedad Anónima Cerrada, Sociedad Civil, Sociedad Comercial de Responsabilidad Limitada, Sociedad en Comandita Simple, Sociedad en Comandita por Acciones y Sociedad Colectiva.

3/ Incluye: Asociación, Fundación, Cooperativa, entre otras.

4/ Incluye a los establecimientos que no proporcionaron información.

**Fuente:** Instituto Nacional de Estadística e Informática - V Censo Nacional Económico 2022 - Censo Nacional de Establecimientos.

Cuadro N° 4.1.6

LORETO: ESTABLECIMIENTOS CENSADOS DE GESTIÓN PRIVADA POR  
CLASE DE ORGANIZACIÓN JURÍDICA, SEGÚN PROVINCIA, 2022

Provincia	Clase de organización jurídica				
	Total	Individuales 1/	Sociedades 2/	Otras clases de organización 3/	No especificado 4/
Loreto	32 665	29 579	2 186	576	324
Maynas	20964	18 699	1 707	362	196
Alto Amazonas	4178	3 782	320	76	-
Loreto	1638	1 544	44	30	20
Mariscal Ramón Castilla	1013	948	24	13	28
Requena	1 991	1 879	33	24	55
Ucayali	1 731	1 655	34	42	-
Datem del Marañón	887	830	21	26	10
Putumayo	263	242	3	3	15

**Nota:** Incluye a los establecimientos visibles ubicados en el área urbana.

1/ Incluye: Persona Natural y Empresa Individual de Responsabilidad Limitada.

2/ Incluye: Sociedad Anónima, Sociedad Anónima Abierta, Sociedad Anónima Cerrada, Sociedad Civil, Sociedad Comercial de Responsabilidad Limitada, Sociedad en Comandita Simple, Sociedad en Comandita por Acciones y Sociedad Colectiva.

3/ Incluye: Asociación, Fundación, Cooperativa, entre otras.

4/ Incluye a los establecimientos que no proporcionaron información.

**Fuente:** Instituto Nacional de Estadística e Informática - V Censo Nacional Económico 2022 - Censo Nacional de Establecimientos.

A nivel provincial se observa en Maynas que el 89,2% de establecimientos están organizados en la clase Individuales, el 8,1% en Sociedades, y el 1,7% en Otras clases de organización.

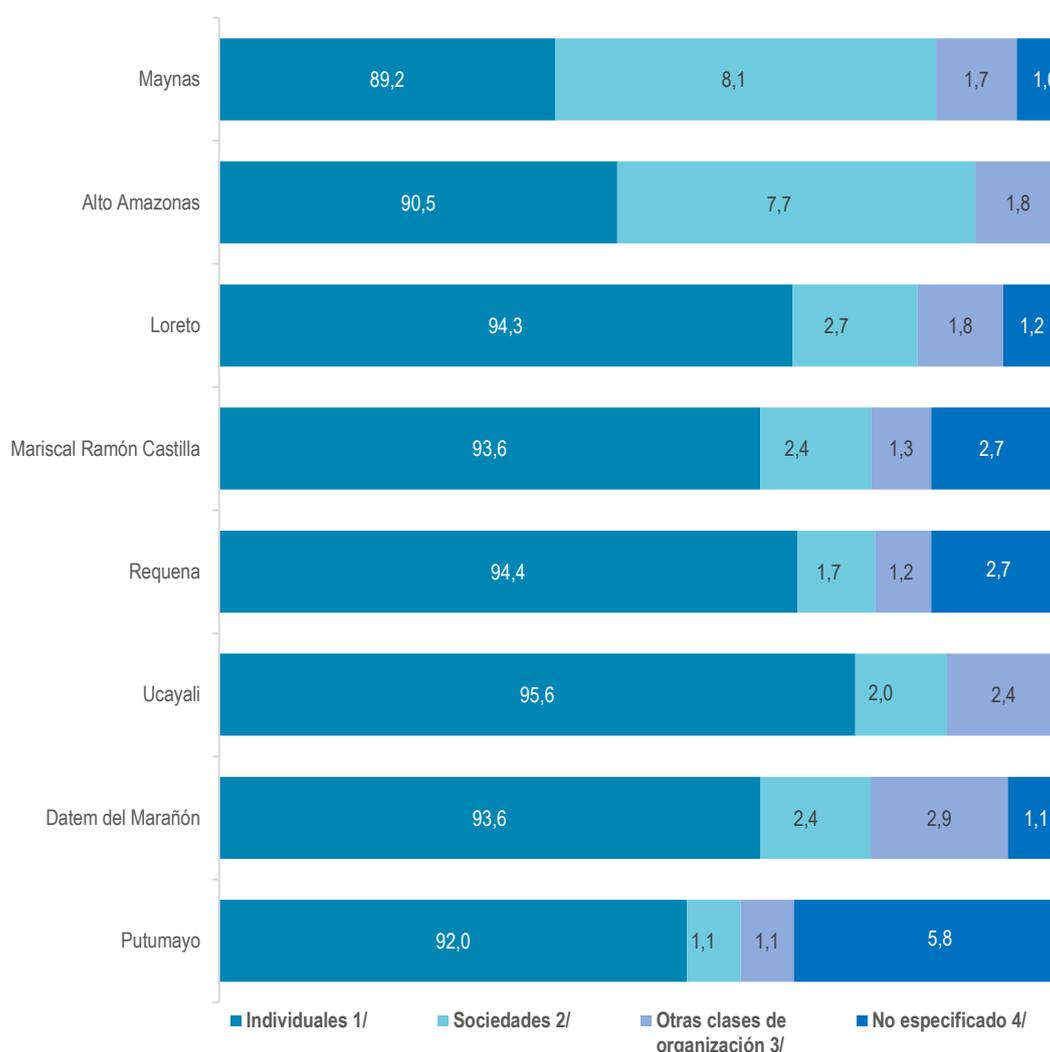
En Alto Amazonas el 90,5% de los establecimientos se organizan en la clase Individuales, el 7,7% en Sociedades, y el 1,8% en Otras clases de organización.

En Requena el 94,4% de los establecimientos corresponden a la clase Individuales, el 1,7% están organizados en Sociedades, y el 1,2% en Otras clases de organización.

Gráfico N° 4.1.6.B

**LORETO: ESTABLECIMIENTOS CENSADOS DE GESTIÓN PRIVADA POR CLASE DE ORGANIZACIÓN JURÍDICA, SEGÚN PROVINCIA, 2022**

(Distribución porcentual)



**Nota:** Incluye a los establecimientos visibles ubicados en el área urbana.

1/ Incluye: Persona Natural y Empresa Individual de Responsabilidad Limitada.

2/ Incluye: Sociedad Anónima, Sociedad Anónima Abierta, Sociedad Anónima Cerrada, Sociedad Civil, Sociedad Comercial de Responsabilidad Limitada, Sociedad en Comandita Simple, Sociedad en Comandita por Acciones y Sociedad Colectiva.

3/ Incluye: Asociación, Fundación, Cooperativa, entre otras.

4/ Incluye a los establecimientos que no proporcionaron información.

**Fuente:** Instituto Nacional de Estadística e Informática - V Censo Nacional Económico 2022 - Censo Nacional de Establecimientos.

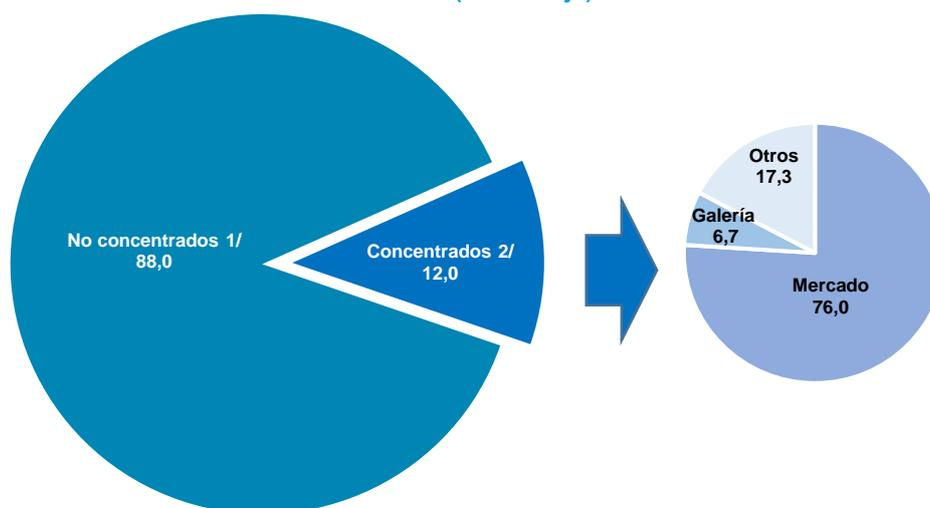
#### 4.1.7 Establecimientos censados de gestión privada por grado de concentración física

De los establecimientos censados en Loreto, el 88,0% fueron ubicados en edificaciones No concentrados<sup>8</sup>, y el 12,0% restante, en edificaciones que albergan a un gran número de establecimientos (concentrados). De estos últimos el 76,0% se ubicaron en Mercado, el 6,7% en Galería y el 17,3% en Otros (Centro Comercial, Centro Empresarial o Edificio Empresarial).

Gráfico N° 4.1.7.A

#### LORETO: ESTABLECIMIENTOS CENSADOS DE GESTIÓN PRIVADA POR GRADO DE CONCENTRACIÓN FÍSICA, 2022

(Porcentaje)



**Nota:** Incluye a los establecimientos visibles en el área urbana.

1/ Incluye a los establecimientos particulares, kioscos, iglesias y módulos en supermercados.

2/ Incluye a los establecimientos en Galerías, Mercados y Otros como: Centro Comercial, Centro Empresarial y Edificio Empresarial.

**Fuente:** Instituto Nacional de Estadística e Informática - V Censo Nacional Económico 2022 - Censo Nacional de Establecimientos.

Cuadro N° 4.1.7

#### LORETO: ESTABLECIMIENTOS CENSADOS DE GESTIÓN PRIVADA POR GRADO DE CONCENTRACIÓN FÍSICA, SEGÚN PROVINCIA, 2022

Provincia	Total	Grado de concentración				
		No concentrados <sup>1/</sup>	Concentrados			
			Total	Galería	Mercado	Otros <sup>2/</sup>
Loreto	32 665	28 753	3 912	259	2 975	678
Maynas	20 964	18 569	2 395	233	1 484	678
Alto Amazonas	4 178	3 930	248	-	248	-
Loreto	1 638	1 384	254	21	233	-
Mariscal Ramón Castilla	1 013	904	109	-	109	-
Requena	1 991	1 497	494	-	494	-
Ucayali	1 731	1 390	341	5	336	-
Datem del Marañón	887	847	40	-	40	-
Putumayo	263	232	31	-	31	-

**Nota:** Incluye a los establecimientos visibles ubicados en el área urbana.

1/ Incluye a los establecimientos particulares, kioscos, iglesias y módulos en supermercados.

2/ Incluye a los establecimientos en Centro Comercial, Centro Empresarial y Edificio Empresarial.

**Fuente:** Instituto Nacional de Estadística e Informática - V Censo Nacional Económico 2022 - Censo Nacional de Establecimientos.

<sup>8</sup> Incluye a los establecimientos particulares, kioscos, iglesias y módulos en supermercados.



A nivel provincial se observa que el 88,6% de los establecimientos ubicados en Maynas son particulares, es decir, se encontraron en edificaciones no concentrados. Mientras que, el 11,4% están en edificaciones que albergan un gran número de establecimientos. De estos últimos el 62,0% en Mercado, el 9,7% en Galería, y el 28,3% en Otros, como: Centro Comercial, Centro Empresarial y Edificio Empresarial.

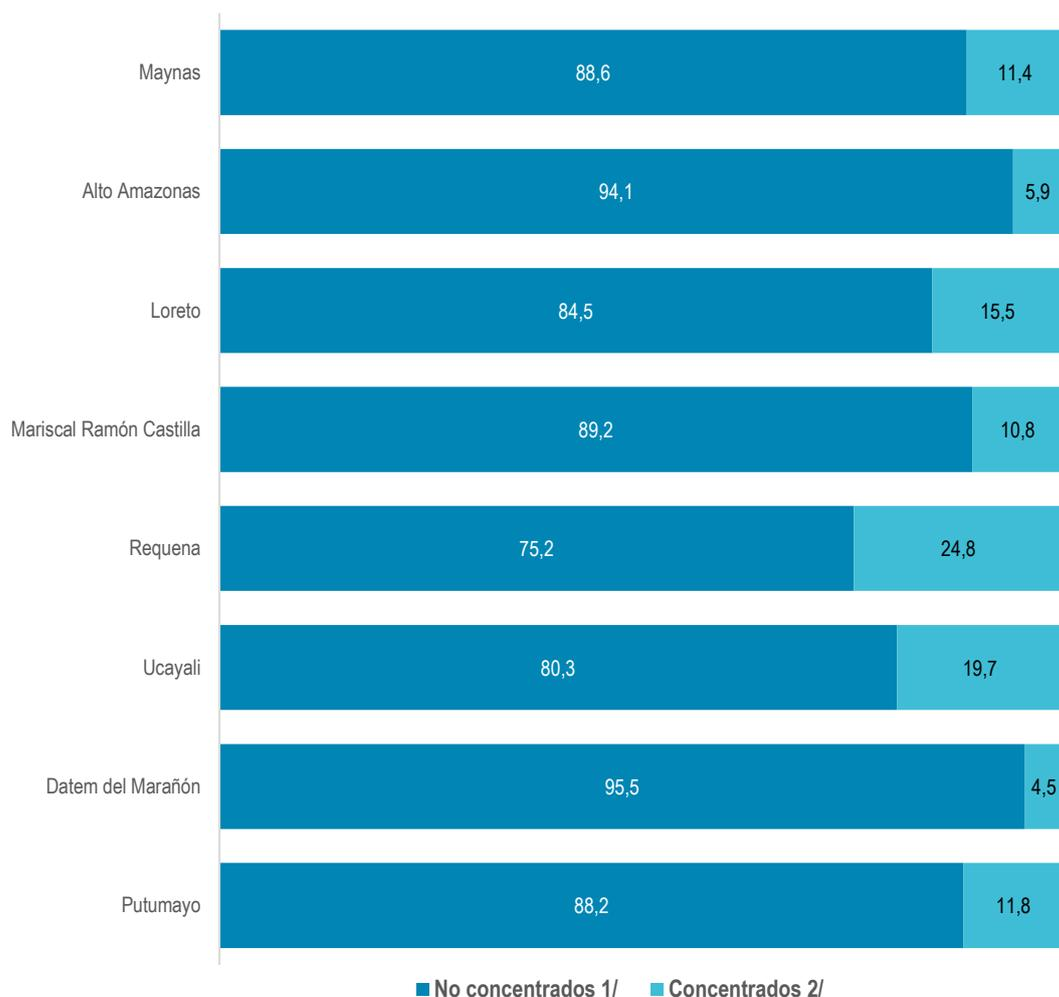
En Alto Amazonas, el 94,1% de establecimientos son particulares, es decir, estaban en edificaciones no concentrados. En tanto, el 5,9% de establecimientos se encontraron en edificaciones que albergan un gran número de establecimientos. De estos últimos el 100,0% se encuentran en Mercado.

En la provincia de Requena, el 75,2% de los establecimientos son particulares, es decir se encontraban en edificaciones no concentrados. El 24,8% se encontraron en edificaciones que albergan un gran número de establecimientos. De estos últimos el 100,0% se encuentran en Mercado.

Gráfico N° 4.1.7.B

**LORETO: ESTABLECIMIENTOS CENSADOS DE GESTIÓN PRIVADA POR GRADO DE CONCENTRACIÓN FÍSICA, SEGÚN PROVINCIA, 2022**

(Distribución porcentual)



**Nota:** Incluye a los establecimientos visibles ubicados en el área urbana.

1/ Incluye a los establecimientos particulares, kioscos, iglesias y módulos en supermercados.

2/ Incluye a los establecimientos en Galerías, Mercados, Centro Comercial, Centro Empresarial y Edificio Empresarial.

**Fuente:** Instituto Nacional de Estadística e Informática - V Censo Nacional Económico 2022 - Censo Nacional de Establecimientos.

#### 4.1.8 Establecimientos censados de gestión privada por situación de operatividad, en el 2019, 2020, 2021.

Para contextualizar la situación de operatividad de los establecimientos, estos fueron organizados en tres grupos: aquellos que Operaron durante todo el año, los que Operaron algunos meses del año<sup>9</sup> y los que No operaron ningún mes en todo el año.

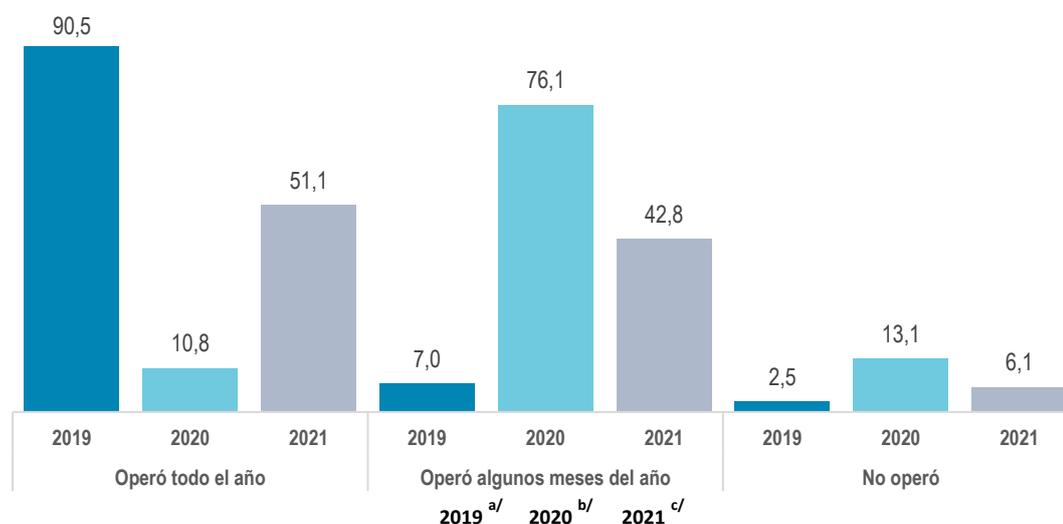
En el año 2019, el 90,5% indicaron que Operaron todo el año, mientras que, el 7,0% Operaron algunos meses del año y un 2,5% manifestaron No haber operado durante el año.

En el año 2020, durante la COVID-19, el 10,8% indicaron que Operaron con normalidad todo el año, mientras que, el 76,1% Operaron algunos meses del año, y un 13,1% manifestaron No haber operado durante el año.

En el año 2021, el 51,1% indicaron que Operaron todo el año, mientras que, el 42,8% Operaron algunos meses del año y un 6,1% manifestaron No haber operado durante el año.

Gráfico N° 4.1.8.A

#### LORETO: ESTABLECIMIENTOS CENSADOS DE GESTIÓN PRIVADA POR SITUACIÓN DE OPERATIVIDAD 2019, 2020, 2021 (Distribución porcentual)



**Nota:** Incluye a los establecimientos visibles ubicados en el área urbana.

a/ Incluye a los establecimientos que iniciaron sus actividades hasta el 2019.

b/ Incluye a los establecimientos que iniciaron sus actividades hasta el 2020.

c/ Incluye a los establecimientos que iniciaron sus actividades hasta el 2021.

**Fuente:** Instituto Nacional de Estadística e Informática - V Censo Nacional Económico 2022 - Censo Nacional de Establecimientos.

<sup>9</sup> Comprende aquellos establecimientos que fueron afectados en el desarrollo de sus actividades económicas en algún mes o algunos meses, teniendo que suspender sus operaciones de manera parcial.

## Cuadro N° 4.1.8

**LORETO: ESTABLECIMIENTOS CENSADOS DE GESTIÓN PRIVADA POR SITUACIÓN DE OPERATIVIDAD 2019, 2020, 2021, SEGÚN PROVINCIA**  
(Distribución porcentual)

Provincia	Por situación de operatividad											
	2019 <sup>a/</sup>				2020 <sup>b/</sup>				2021 <sup>c/</sup>			
	Total	Operó		No operó	Total	Operó		No operó	Total	Operó		No operó
		Todo el año	Algunos meses del año			Todo el año	Algunos meses del año			Todo el año	Algunos meses del año	
Loreto	100,0	90,5	7,0	2,5	100,0	10,8	76,1	13,1	100,0	51,1	42,8	6,1
Maynas	100,0	91,2	6,0	2,8	100,0	13,1	74,0	12,9	100,0	53,0	40,9	6,1
Alto Amazonas	100,0	92,0	6,3	1,7	100,0	6,9	84,9	8,2	100,0	49,5	45,7	4,8
Loreto	100,0	88,9	6,6	4,5	100,0	4,8	75,6	19,6	100,0	47,9	43,5	8,6
Mariscal Ramón Castilla	100,0	94,7	3,6	1,7	100,0	5,2	78,4	16,4	100,0	31,0	59,3	9,7
Requena	100,0	93,5	4,8	1,7	100,0	6,5	66,7	26,8	100,0	50,6	42,3	7,1
Ucayali	100,0	72,9	26,0	1,1	100,0	8,4	81,3	10,3	100,0	44,5	51,9	3,6
Datem del Marañón	100,0	92,5	6,1	1,4	100,0	5,4	89,3	5,3	100,0	55,4	41,0	3,6
Putumayo	100,0	96,6	1,4	2,0	100,0	8,5	81,3	10,2	100,0	58,8	37,1	4,1

**Nota:** Incluye a los establecimientos visibles ubicados en el área urbana.

a/ Incluye a los establecimientos que iniciaron sus actividades hasta el 2019.

b/ Incluye a los establecimientos que iniciaron sus actividades hasta el 2020.

c/ Incluye a los establecimientos que iniciaron sus actividades hasta el 2021.

**Fuente:** Instituto Nacional de Estadística e Informática - V Censo Nacional Económico 2022 - Censo Nacional de Establecimientos.

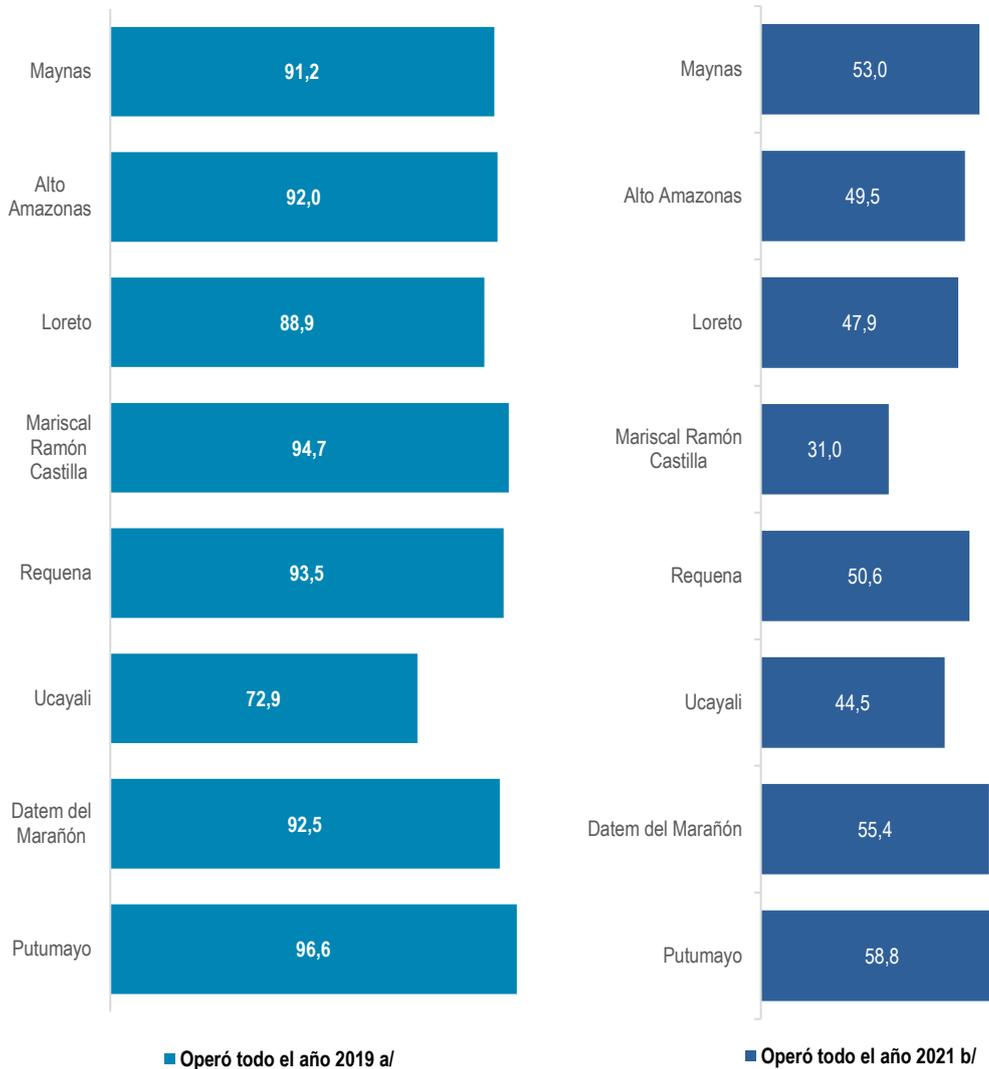
Por provincia, se observa que, en el año 2019, en Maynas el 91,2% de los establecimientos Operaron todo el año. En tanto que, en el año 2021, operaron el 53,0% de los establecimientos.

En Alto Amazonas en el año 2019, Operaron 92,0%. Mientras que, en el año 2021 Operaron el 49,5% de los establecimientos.

En Requena en el año 2019, Operaron 93,5%. En tanto que en el año 2021 Operaron el 50,6% de los establecimientos.

Gráfico N° 4.1.8.B

**LORETO: ESTABLECIMIENTOS CENSADOS DE GESTIÓN PRIVADA QUE OPERARON TODO EL AÑO 2019 Y 2021, SEGÚN PROVINCIA**  
(Distribución porcentual)



**Nota:** Incluye a los establecimientos visibles ubicados en el área urbana.

a/ Incluye a los establecimientos que iniciaron sus actividades hasta el 2019.

b/ Incluye a los establecimientos que iniciaron sus actividades hasta el 2021.

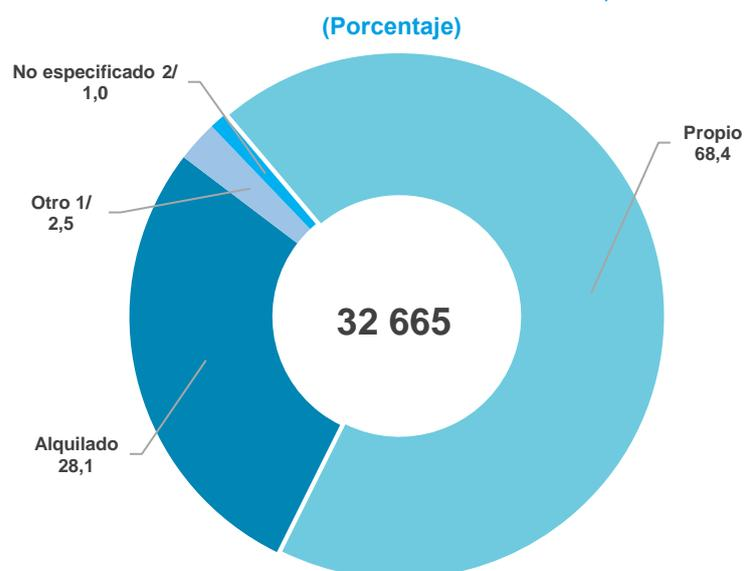
**Fuente:** Instituto Nacional de Estadística e Informática - V Censo Nacional Económico 2022 - Censo Nacional de Establecimientos.

#### 4.1.9 Establecimientos censados de gestión privada por régimen de tenencia del local

En Loreto, el 68,4% de los establecimientos desarrollaban sus actividades económicas en locales de tenencia Propio, mientras que, el 28,1% indicaron que los locales en los que funcionaban eran Alquilados, y el 2,5% indicó que funcionaban en locales de Otro régimen de tenencia, como: local cedido, local familiar, local prestado o local posesionado.

Gráfico N° 4.1.9.A

#### LORETO: ESTABLECIMIENTOS CENSADOS DE GESTIÓN PRIVADA POR RÉGIMEN DE TENENCIA DEL LOCAL, 2022



**Nota:** Incluye a los establecimientos visibles ubicados en el área urbana.

1/ Incluye: Local cedido, local familiar, local prestado o posesionado.

2/ Incluye a los establecimientos que no proporcionaron información.

**Fuente:** Instituto Nacional de Estadística e Informática - V Censo Nacional Económico 2022 - Censo Nacional de Establecimientos.

Cuadro N° 4.1.9

#### LORETO: ESTABLECIMIENTOS CENSADOS DE GESTIÓN PRIVADA POR RÉGIMEN DE TENENCIA DEL LOCAL, SEGÚN PROVINCIA, 2022

Provincia	Régimen de tenencia del local				
	Total	Propio	Alquilado	Otro <sup>1/</sup>	No especificado <sup>2/</sup>
Loreto	32 665	22 348	9 170	823	324
Maynas	20 964	14 658	5 594	516	196
Alto Amazonas	4 178	2 538	1 449	191	-
Loreto	1 638	1 337	263	18	20
Mariscal Ramón Castilla	1 013	710	243	32	28
Requena	1 991	1 322	603	11	55
Ucayali	1 731	1 071	647	13	-
Datem del Marañón	887	541	298	38	10
Putumayo	263	171	73	4	15

**Nota:** Incluye a los establecimientos visibles ubicados en el área urbana.

1/ Incluye: Local cedido, local familiar, local prestado o posesionado.

2/ Incluye a los establecimientos que no proporcionaron información.

**Fuente:** Instituto Nacional de Estadística e Informática - V Censo Nacional Económico 2022 - Censo Nacional de Establecimientos.

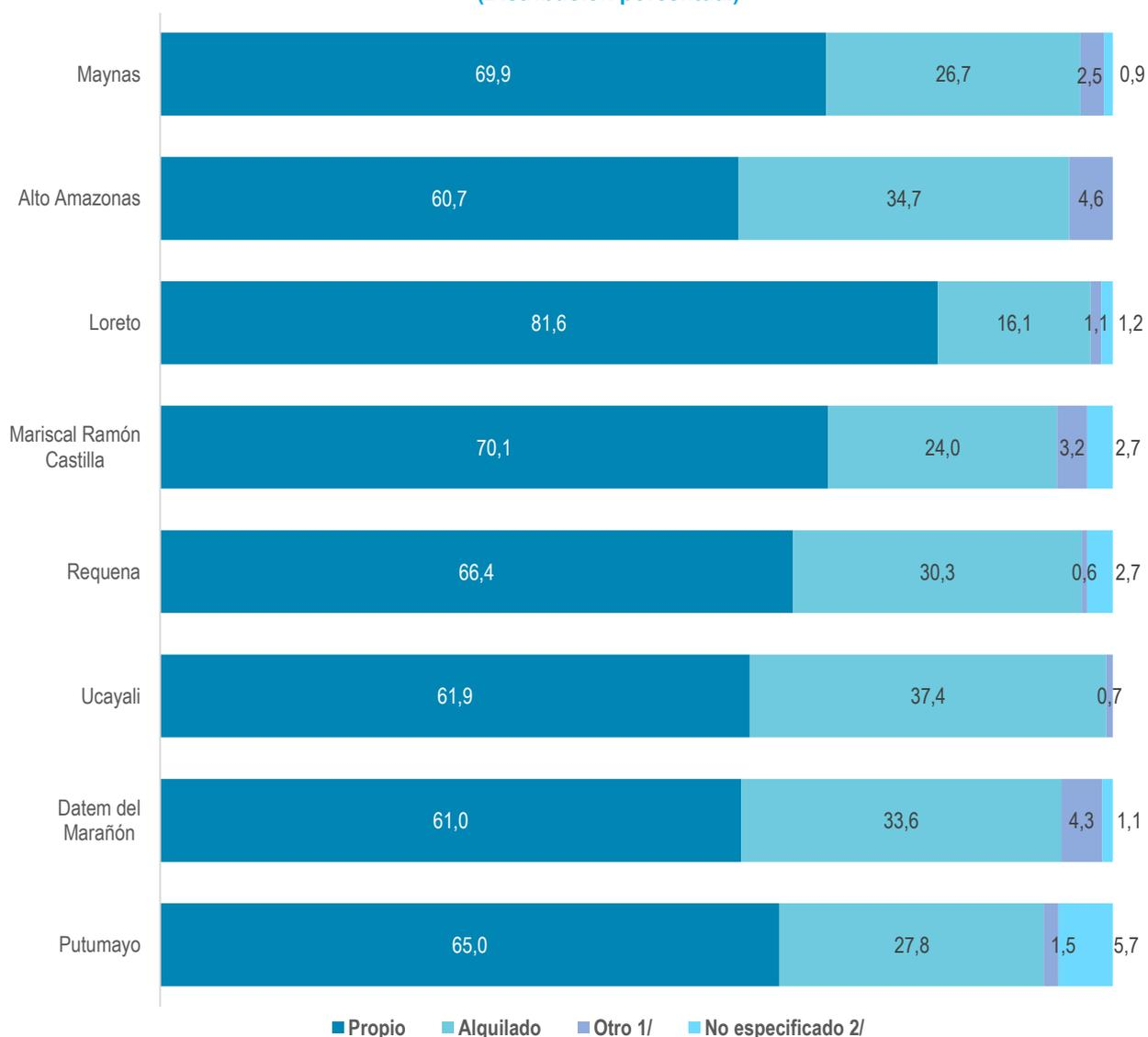
En la provincia de Maynas, el 69,9% indicaron tener local Propio, mientras que, el 26,7% funcionaban en local Alquilado y el 2,5% señalaron Otro régimen de tenencia de local.

En Alto Amazonas, el 60,7% indicaron tener local Propio, mientras que, el 34,7% indicaron utilizar local Alquilado y el 4,6% señaló que estaban en local de Otro régimen de tenencia.

En Requena, el 66,4% indicaron que realizaban sus actividades en local Propio, el 30,3% en local Alquilado, en tanto el 0,6% señaló Otro régimen de tenencia de local.

Gráfico N° 4.1.9.B

**LORETO: ESTABLECIMIENTOS CENSADOS DE GESTIÓN PRIVADA POR RÉGIMEN DE TENENCIA DEL LOCAL, SEGÚN PROVINCIA, 2022**  
(Distribución porcentual)



**Nota:** Incluye a los establecimientos visibles ubicados en el área urbana.

1/ Incluye: Local cedido, local familiar, local prestado o posesionado.

2/ Incluye a los establecimientos que no proporcionaron información.

**Fuente:** Instituto Nacional de Estadística e Informática - V Censo Nacional Económico 2022 - Censo Nacional de Establecimientos.

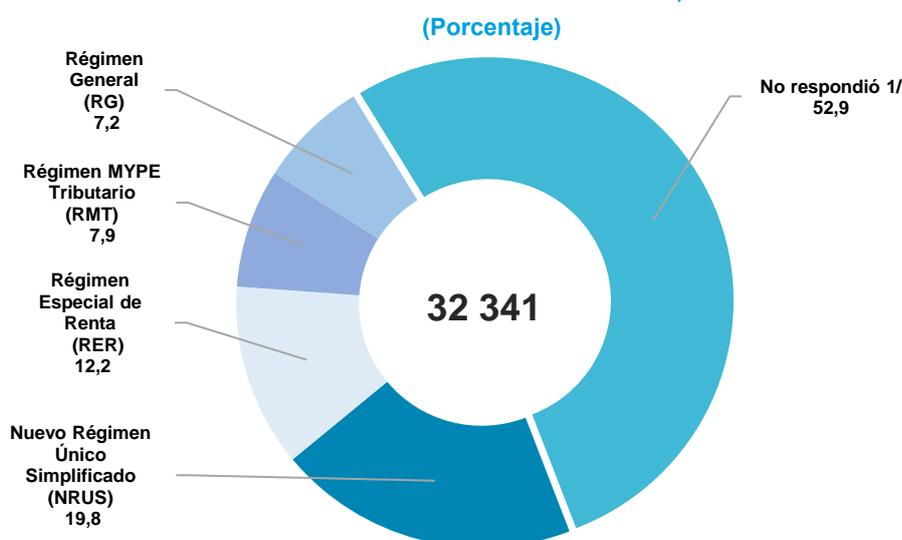
#### 4.1.10 Establecimientos censados de gestión privada por régimen tributario

De los 32 341 establecimientos censados que respondieron el régimen tributario al que declararon pertenecer, el 19,8% declararon pertenecer al Nuevo Régimen Único Simplificado (NRUS), el 12,2% al Régimen Especial de la Renta (RER), el 7,9% al Régimen MYPE tributario (RMT), y el 7,2% al Régimen General (RG).

Los establecimientos que no respondieron y no están adscritos a ningún régimen tributario, representan el 52,9% del total.

Gráfico N° 4.1.10.A

#### LORETO: ESTABLECIMIENTOS CENSADOS DE GESTIÓN PRIVADA POR RÉGIMEN TRIBUTARIO, 2022



**Nota:** Incluye a los establecimientos visibles ubicados en el área urbana.

1/ Incluye a los establecimientos que no informaron y no están adscritos a ningún régimen tributario.

**Fuente:** Instituto Nacional de Estadística e Informática - V Censo Nacional Económico 2022 - Censo Nacional de Establecimientos.

Cuadro N° 4.1.10

#### LORETO: ESTABLECIMIENTOS CENSADOS DE GESTIÓN PRIVADA POR RÉGIMEN TRIBUTARIO, SEGÚN PROVINCIA, 2022

Provincia	Régimen tributario					
	Total	Nuevo Régimen Único Simplificado (NRUS)	Régimen Especial de Renta (RER)	Régimen MYPE Tributario (RMT)	Régimen General (RG)	No respondió 1/
Loreto	32 341	6 410	3 932	2 554	2 332	17 113
Maynas	20768	4 592	2 294	1 928	1 763	10 191
Alto Amazonas	4178	660	884	327	317	1 990
Loreto	1618	279	169	54	57	1 059
Mariscal Ramón Castilla	985	192	83	54	30	626
Requena	1 936	164	102	49	43	1 578
Ucayali	1 731	327	215	90	57	1 042
Datem del Marañón	877	156	164	48	58	451
Putumayo	248	40	21	4	7	176

**Nota:** Incluye a los establecimientos visibles ubicados en el área urbana.

1/ Incluye a los establecimientos que no informaron y no están adscritos a ningún régimen tributario.

**Fuente:** Instituto Nacional de Estadística e Informática - V Censo Nacional Económico 2022 - Censo Nacional de Establecimientos.

A nivel provincia, en Maynas el 22,1% de los establecimientos censados estuvieron adscritos al Nuevo Régimen Único Simplificado (NRUS), el 11,0% al Régimen Especial de Renta (RER), el 9,3% al Régimen MYPE Tributario (RMT) y 8,5% al Régimen General (RG). Los establecimientos que no respondieron y no están adscritos a ningún régimen tributario, representan el 49,1% del total.

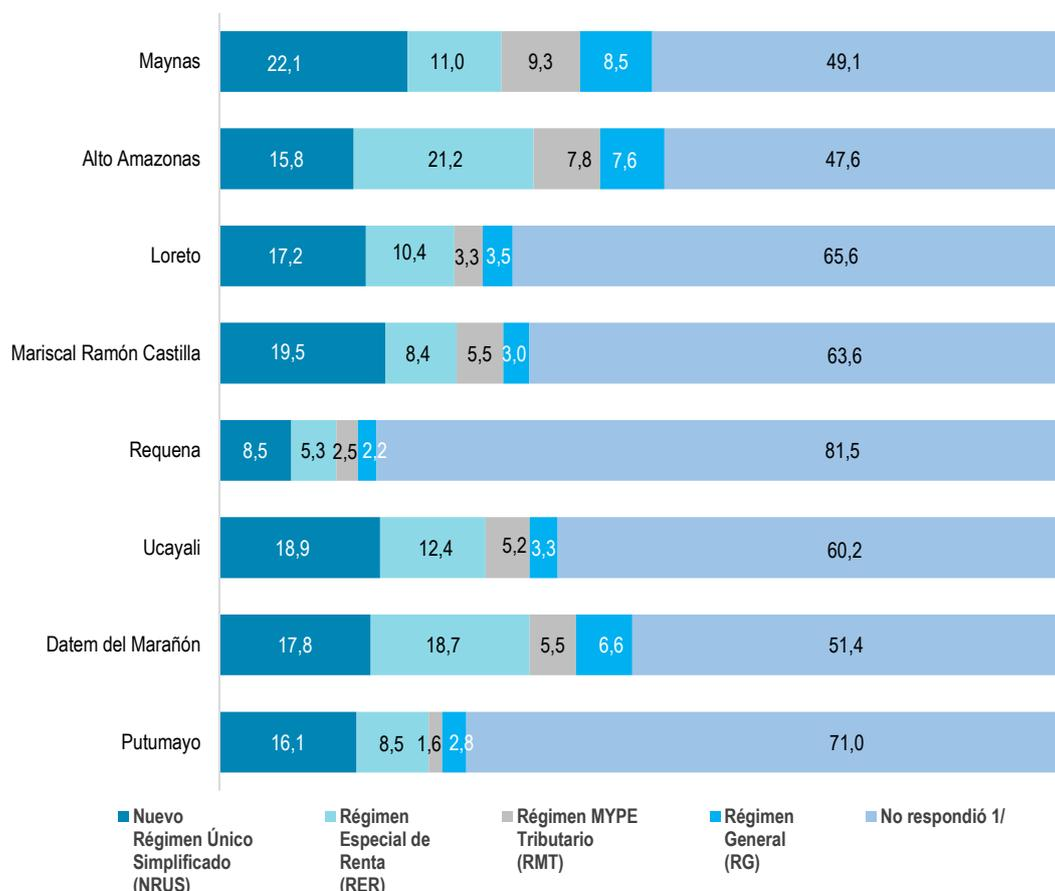
En Alto Amazonas el 21,2% de los establecimientos, estuvieron adscritos al Régimen Especial de Renta (RER), el 15,8% al Nuevo Régimen Único Simplificado (NRUS), el 7,8% al Régimen MYPE Tributario (RMT), y el 7,6% al Régimen General (RG). Los establecimientos que no respondieron y no están adscritos a ningún régimen tributario, representan el 47,6% del total.

En Requena el 8,5% de establecimientos estuvieron adscritos al Nuevo Régimen Único Simplificado (NRUS), el 5,3% al Régimen Especial de Renta (RER), el 2,5% al Régimen MYPE Tributario (RMT), y el 2,2% al Régimen General (RG). Los establecimientos que no respondieron y no están adscritos a ningún régimen tributario, representan el 81,5% del total.

Gráfico N° 4.1.10.B

**LORETO: ESTABLECIMIENTOS CENSADOS DE GESTIÓN PRIVADA  
POR RÉGIMEN TRIBUTARIO, SEGÚN PROVINCIA, 2022**

(Distribución porcentual)



**Nota:** Incluye a los establecimientos visibles ubicados en el área urbana.

1/ Incluye a los establecimientos que no informaron y no están adscritos a ningún régimen tributario.

**Fuente:** Instituto Nacional de Estadística e Informática - V Censo Nacional Económico 2022 - Censo Nacional de Establecimientos.



**LORETO: ESTABLECIMIENTOS CENSADOS DE GESTIÓN PRIVADA POR SEXO DE LA PERSONA QUE CONDUCE EL ESTABLECIMIENTO<sup>1/</sup>, SEGÚN PROVINCIA, 2022**

Provincia	Sexo de la persona que conduce el establecimiento				
	Total	Hombre		Mujer	
		Abs	%	Abs	%
<b>Loreto</b>	<b>32,341</b>	<b>13,640</b>	<b>100.0</b>	<b>18,701</b>	<b>100.0</b>
Maynas	20,768	8,373	61.4	12,395	66.3
Alto Amazonas	4,178	2,004	14.7	2,174	11.6
Loreto	1,618	710	5.2	908	4.9
Mariscal Ramón Castilla	985	455	3.3	530	2.8
Requena	1,936	730	5.4	1,206	6.4
Ucayali	1,731	793	5.8	938	5.0
Datem del Marañón	877	477	3.5	400	2.1
Putumayo	248	98	0.7	150	0.8

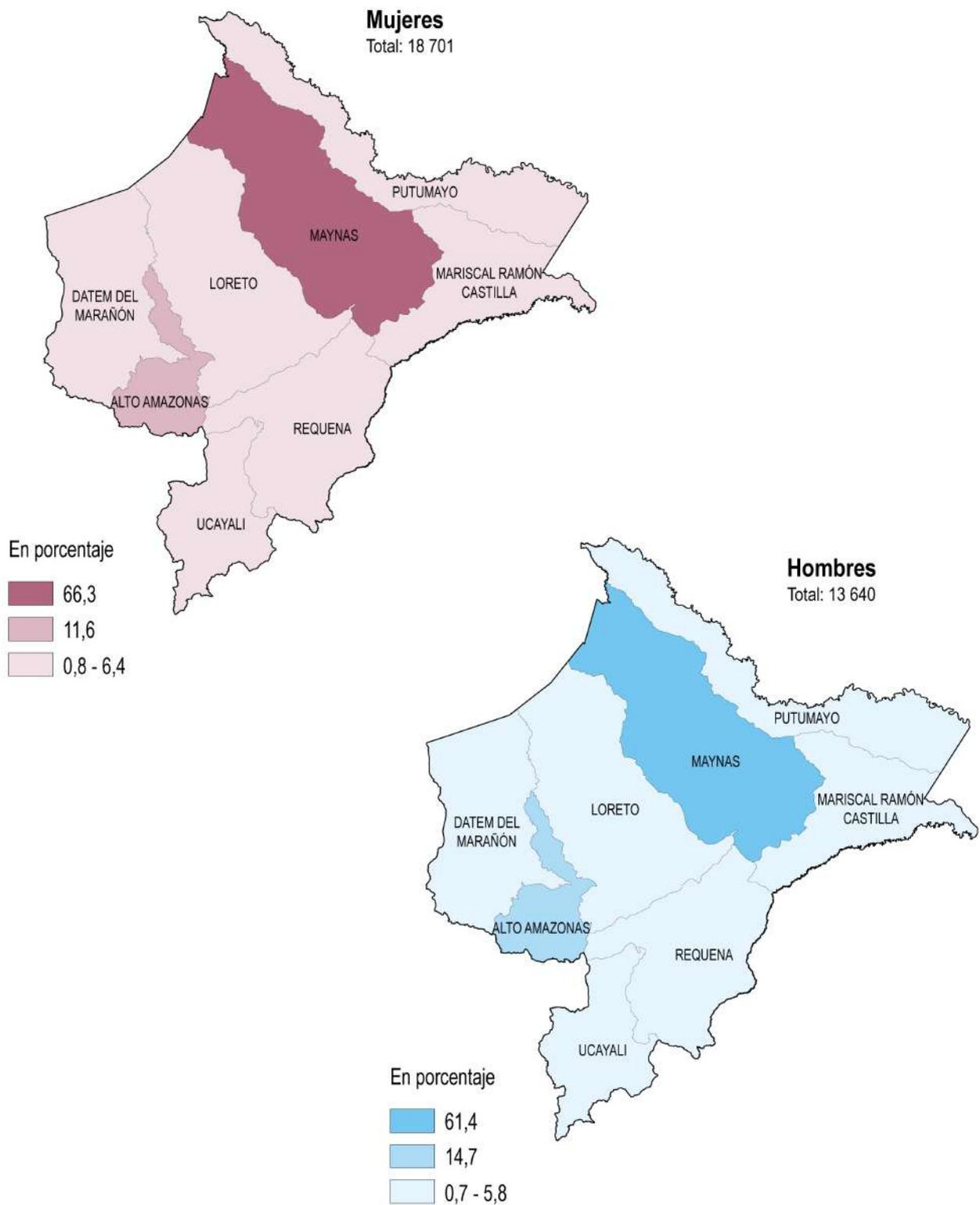
**Nota:** Incluye los establecimientos visibles ubicados en el área urbana.

1/ No Incluye a los establecimientos que no proporcionaron información.

**Fuente:** Instituto Nacional de Estadística e Informática V Censo Nacional Económico 2022 - Censo Nacional de Establecimientos.



**LORETO: ESTABLECIMIENTOS CENSADOS DE GESTIÓN PRIVADA POR SEXO DE LA PERSONA QUE CONDUCE EL ESTABLECIMIENTO<sup>1/</sup>, SEGÚN PROVINCIA, 2022**  
(Participación porcentual)



**Nota:** Incluye a los establecimientos visibles ubicados en el área urbana.  
**1/** No Incluye a los establecimientos que no proporcionaron información.

Fuente: Instituto Nacional de Estadística e Informática -  
V Censo Nacional Económico 2022 - Censo Nacional de Establecimientos.

Ley N° 30918 - Quinta Disposición Transitoria y Final, de la ley que fortalece los mecanismos para el tratamiento de las acciones de Demarcación Territorial. "Los límites que elaboren las entidades del Estado para el desarrollo de sus propias funciones no tienen efectos demarcatorias".



#### 4.1.11 Establecimientos censados de gestión privada por sexo de la persona que conduce el establecimiento

De 32 341 establecimientos que brindaron información respecto al sexo de la persona que conduce el establecimiento, el 57,8% es conducido por mujeres, mientras que, el 42,2% son conducidos por hombres.

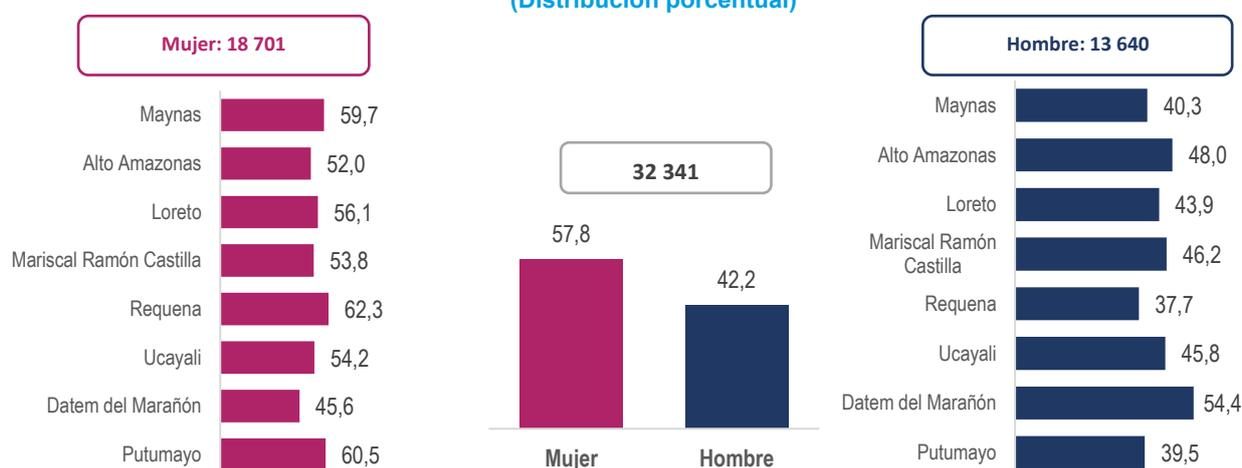
En Maynas, el 59,7% de los establecimientos son conducidos por mujeres, mientras que, el 40,3% son conducidos por hombres.

En Alto Amazonas, el 52,0% de los establecimientos son dirigidos por mujeres, en tanto que los hombres dirigen el 48,0%.

En Requena las mujeres gestionan el 62,3% de los establecimientos, mientras que, los hombres gestionan el 37,7%.

Gráfico N° 4.1.11.A

#### LORETO: ESTABLECIMIENTOS CENSADOS DE GESTIÓN PRIVADA POR SEXO DE LA PERSONA QUE CONDUCE EL ESTABLECIMIENTO, SEGÚN PROVINCIA, 2022 (Distribución porcentual)



Nota: Incluye a los establecimientos visibles ubicados en el área urbana.

Fuente: Instituto Nacional de Estadística e Informática - V Censo Nacional Económico 2022 - Censo Nacional de Establecimientos.

Cuadro N° 4.1.11

#### LORETO: ESTABLECIMIENTOS CENSADOS DE GESTIÓN PRIVADA POR SEXO DE LA PERSONA QUE CONDUCE EL ESTABLECIMIENTO, SEGÚN PROVINCIA, 2022

Provincia	Sexo de la persona que conduce el establecimiento		
	Total	Hombre	Mujer
<b>Loreto</b>	<b>32 341</b>	<b>13 640</b>	<b>18 701</b>
Maynas	20 768	8 373	12 395
Alto Amazonas	4 178	2 004	2 174
Loreto	1 618	710	908
Mariscal Ramón Castilla	985	455	530
Requena	1 936	730	1 206
Ucayali	1 731	793	938
Datem del Marañón	877	477	400
Putumayo	248	98	150

Nota: Incluye a los establecimientos visibles ubicados en el área urbana.

Fuente: Instituto Nacional de Estadística e Informática - V Censo Nacional Económico 2022 - Censo Nacional de Establecimientos.

## 4.2 Establecimientos censados de gestión privada según actividad económica

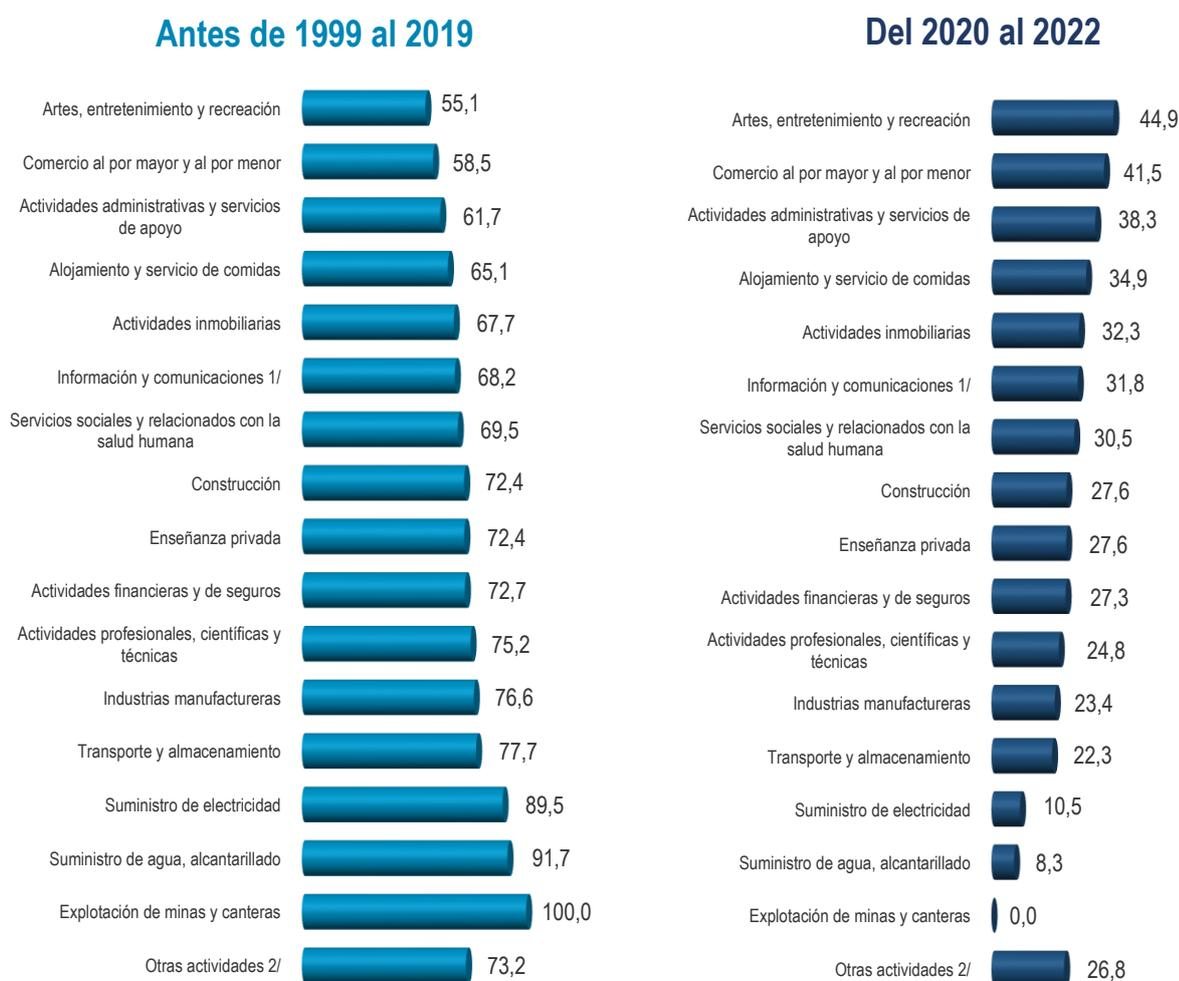
### 4.2.1 Establecimientos censados de gestión privada por rango de año de inicio de actividades, según actividad económica

En Loreto las actividades económicas que registraron la mayor cantidad de establecimientos y que iniciaron sus actividades ente los años 2020 al 2022 son: Comercio al por mayor y al por menor, Alojamiento y servicio de comidas e Industrias manufactureras.

En el rango mencionado, la actividad de Comercio al por mayor y al por menor agrupa el 41,5% de establecimientos que iniciaron sus actividades, y Alojamiento y servicio de comidas (34,9%), en este caso han declarado que aproximadamente más de 34 de cada 100 establecimientos han iniciado sus actividades.

Gráfico N° 4.2.1

#### LORETO: ESTABLECIMIENTOS CENSADOS DE GESTIÓN PRIVADA POR RANGO DE AÑO DE INICIO DE ACTIVIDADES, SEGÚN ACTIVIDAD ECONÓMICA (Distribución Porcentual)



**Nota:** Incluye a los establecimientos visibles ubicados en el área urbana.

1/ Incluye a los establecimientos de cabinas de internet, locutorios y otros negocios similares.

2/ Incluye Pesca y acuicultura y Otras actividades de servicios.

**Fuente:** Instituto Nacional de Estadística e Informática - V Censo Nacional Económico 2022 - Censo Nacional de Establecimientos.

## Cuadro N° 4.2.1

## LORETO: ESTABLECIMIENTOS CENSADOS DE GESTIÓN PRIVADA POR RANGO DE AÑO DE INICIO DE ACTIVIDADES, SEGÚN ACTIVIDAD ECONÓMICA

Actividad económica <sup>1/</sup>	Rango de año de inicio de actividades										No especificado <sup>2/</sup>
	Total	Antes de 1999	De 1999 a 2003	De 2004 a 2008	De 2009 a 2013	De 2014 a 2018	2019	2020	2021	2022	
<b>Loreto</b>	<b>32 665</b>	<b>2 435</b>	<b>2 015</b>	<b>2 203</b>	<b>3 628</b>	<b>7 205</b>	<b>2 625</b>	<b>3 128</b>	<b>4 496</b>	<b>4 606</b>	<b>324</b>
Explotación de minas y canteras	5	1	2	-	1	1	-	-	-	-	...
Industrias manufactureras	1 871	239	186	176	293	427	113	127	168	142	...
Suministro de electricidad	38	12	3	2	6	11	-	-	2	2	...
Suministro de agua, alcantarillado	24	6	-	4	3	5	4	1	1	-	...
Construcción	76	4	7	10	10	15	9	9	9	3	...
Comercio al por mayor y al por menor	21 793	1 290	1 239	1 340	2 269	4 789	1 823	2 336	3 262	3 445	...
Transporte y almacenamiento	439	40	32	55	59	114	41	22	36	40	...
Alojamiento y servicio de comidas	4 026	291	277	299	503	910	341	303	528	574	...
Información y comunicaciones <sup>3/</sup>	242	9	10	21	35	71	19	29	26	22	...
Actividades financieras y de seguros	194	24	8	21	27	43	18	19	22	12	...
Actividades inmobiliarias	31	4	1	2	5	7	2	2	7	1	...
Actividades profesionales, científicas y técnicas	254	35	18	17	42	65	14	20	29	14	...
Actividades administrativas y servicios de apoyo	410	14	15	27	46	110	41	46	58	53	...
Enseñanza privada	185	45	15	16	15	31	12	11	25	15	...
Servicios sociales y relacionados con la salud humana	377	30	16	22	60	106	28	36	48	31	...
Artes, entretenimiento y recreación	316	12	12	22	34	62	32	23	69	50	...
Otras actividades <sup>4/</sup>	2 060	379	174	169	220	438	128	144	206	202	...
No especificado <sup>2/</sup>	324	...	...	...	...	...	...	...	...	...	324

**Nota:** Incluye a los establecimientos visibles ubicados en el área urbana.

1/ No incluye: Agricultura, ganadería, caza y actividades de servicios conexas, silvicultura y extracción de madera. Administración pública y defensa, planes de seguridad social de afiliación obligatoria. Actividades de los hogares como empleadores, actividades no diferenciadas de los hogares como productores de bienes y servicios para uso propio.

2/ Incluye a los establecimientos que no proporcionaron información.

3/ Incluye a los establecimientos de cabinas de internet, locutorios y otros negocios similares.

4/ Incluye Pesca y acuicultura y Otras actividades de servicios.

Fuente: Instituto Nacional de Estadística e Informática - V Censo Nacional Económico 2022 - Censo Nacional de Establecimientos.

#### 4.2.2 Establecimientos censados de gestión privada por categoría del establecimiento, según actividad económica.

De los establecimientos censados en Loreto, se observa en la actividad económica de Comercio al por mayor y al por menor que el 90,8% son establecimientos de categoría Único, el 3,7% de categoría Principal y el 4,8% son Sucursales, mientras que, el 0,7% son Auxiliares.

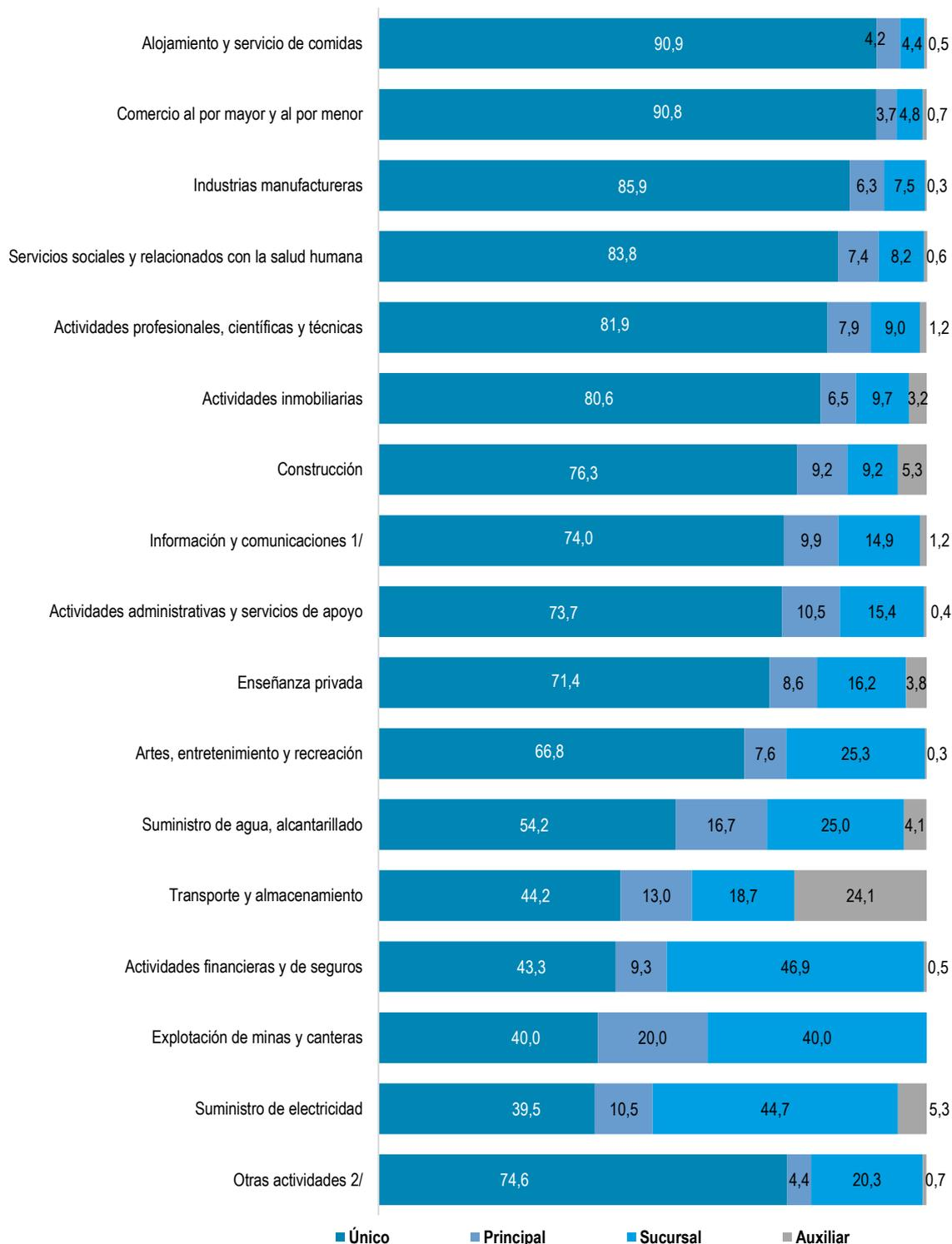
En la actividad económica de Alojamiento y servicio de comidas, el 90,9% son establecimientos de categoría Único, el 4,2% son Principales, el 4,4% son de categoría Sucursales, es decir, que dependen de un establecimiento principal, el 0,5% son Auxiliares.

Asimismo, en la actividad de Industrias manufactureras, el 85,9% son de categoría Único, el 6,3% se categorizan como Principales, y, el 7,5% son de categoría Sucursal, mientras que, el 0,3% son Auxiliares.

Gráfico N° 4.2.2

**LORETO: ESTABLECIMIENTOS CENSADOS DE GESTIÓN PRIVADA POR CATEGORÍA DEL ESTABLECIMIENTO, SEGÚN ACTIVIDAD ECONÓMICA, 2022**

(Distribución porcentual)



**Nota:** Incluye a los establecimientos visibles ubicados en el área urbana.

1/ Incluye a los establecimientos de cabinas de internet, locutorios y otros negocios similares.

2/ Incluye Pesca y acuicultura y Otras actividades de servicios.

**Fuente:** Instituto Nacional de Estadística e Informática - V Censo Nacional Económico 2022 - Censo Nacional de Establecimientos.



Cuadro N° 4.2.2

**LORETO: ESTABLECIMIENTOS CENSADOS DE GESTIÓN PRIVADA POR CATEGORÍA DEL ESTABLECIMIENTO, SEGÚN ACTIVIDAD ECONÓMICA, 2022**

Actividad económica <sup>1/</sup>	Categoría del establecimiento					
	Total	Único	Principal	Sucursal	Auxiliar	No especificado <sup>2/</sup>
<b>Loreto</b>	<b>32 665</b>	<b>28 330</b>	<b>1 436</b>	<b>2 246</b>	<b>329</b>	<b>324</b>
Explotación de minas y canteras	5	2	1	2	-	...
Industrias manufactureras	1 871	1 608	117	140	6	...
Suministro de electricidad	38	15	4	17	2	...
Suministro de agua, alcantarillado	24	13	4	6	1	...
Construcción	76	58	7	7	4	...
Comercio al por mayor y al por menor	21 793	19 787	810	1 040	156	...
Transporte y almacenamiento	439	194	57	82	106	...
Alojamiento y servicio de comidas	4 026	3 660	171	177	18	...
Información y comunicaciones <sup>3/</sup>	242	179	24	36	3	...
Actividades financieras y de seguros	194	84	18	91	1	...
Actividades inmobiliarias	31	25	2	3	1	...
Actividades profesionales, científicas y técnicas	254	208	20	23	3	...
Actividades administrativas y servicios de apoyo	410	302	43	63	2	...
Enseñanza privada	185	132	16	30	7	...
Servicios sociales y relacionados con la salud humana	377	316	28	31	2	...
Artes, entretenimiento y recreación	316	211	24	80	1	...
Otras actividades <sup>4/</sup>	2 060	1 536	90	418	16	...
No especificado <sup>2/</sup>	324	...	...	...	...	324

**Nota:** Incluye a los establecimientos visibles ubicados en el área urbana.

1/ No incluye: Agricultura, ganadería, caza y actividades de servicios conexas, silvicultura y extracción de madera. Administración pública y defensa, planes de seguridad social de afiliación obligatoria. Actividades de los hogares como empleadores, actividades no diferenciadas de los hogares como productores de bienes y servicios para uso propio.

2/ Incluye a los establecimientos que no proporcionaron información.

3/ Incluye a los establecimientos de cabinas de internet, locutorios y otros negocios similares.

4/ Incluye Pesca y acuicultura y Otras actividades de servicios.

**Fuente:** Instituto Nacional de Estadística e Informática - V Censo Nacional Económico 2022 - Censo Nacional de Establecimientos.

### 4.2.3 Establecimientos censados de gestión privada por organización jurídica, según actividad económica

En Loreto, en la actividad económica de Comercio al por mayor y al por menor, el 89,6% de los establecimientos están clasificados como Personal Natural, el 3,2% están organizados en Sociedades Anónimas, el 7,2% corresponden a Otros tipos de organización jurídica <sup>10</sup>.

En la actividad económica de Alojamiento y servicio de comidas, el 86,7% se concentran como Personal Natural, el 3,6% están organizados en Sociedades Anónimas (SA, SAA y SAC) y el 9,7% se encuentran en Otros tipos de organización jurídica.

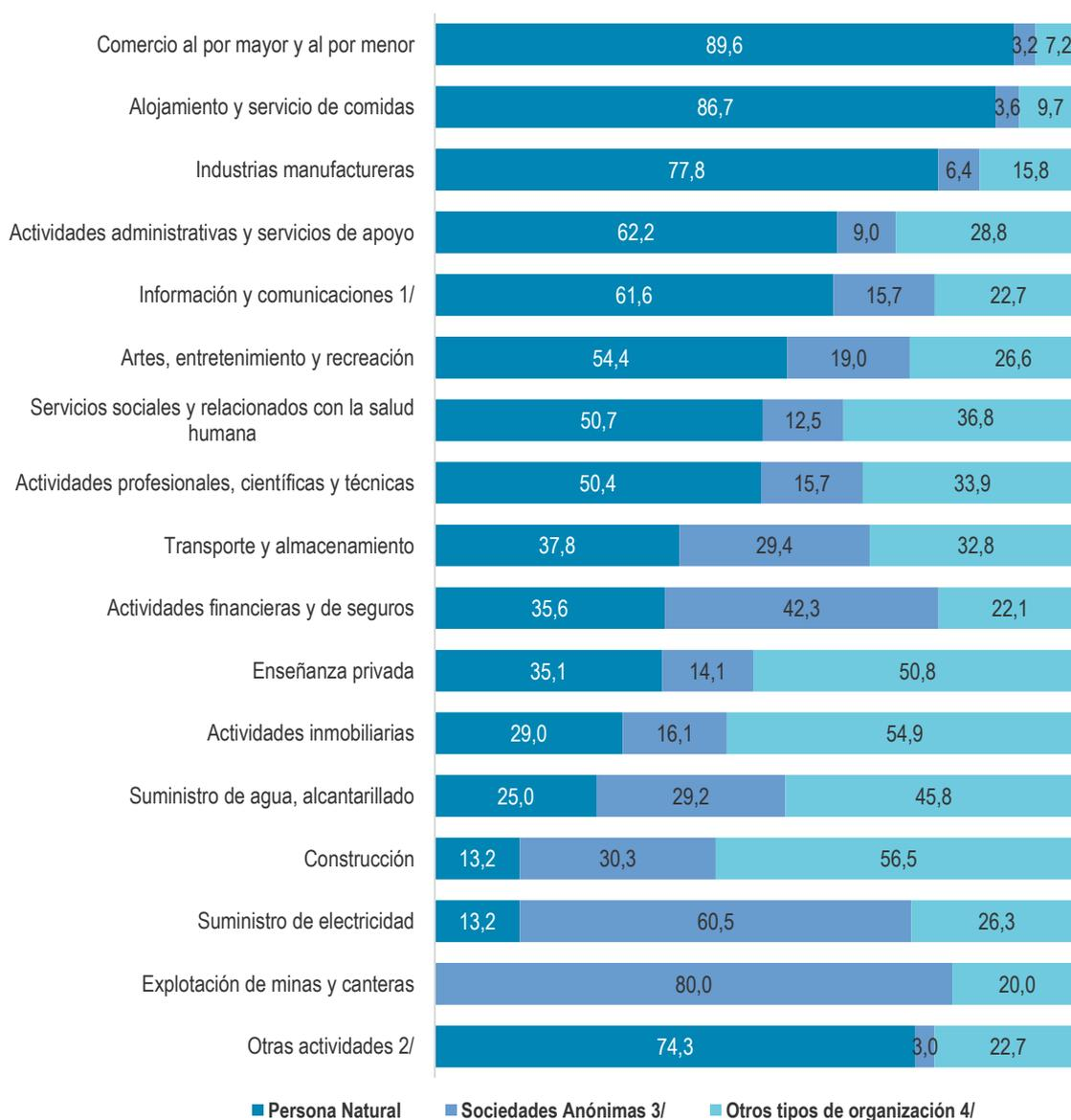
<sup>10</sup> Incluye: Empresa Individual de Responsabilidad Limitada, Sociedad de Responsabilidad Limitada, Sociedad Civil, Sociedad en Comandita Simple, Sociedad en Comandita por Acciones, Sociedad Colectiva, Asociación, Fundación, Cooperativa, entre otras.

En Industrias Manufactureras, el 77,8% se concentran como Personal Natural, el 6,4% están organizados en Sociedades Anónimas, y, el 15,8% se encuentran distribuidos en Otros tipos de organización jurídica.

Gráfico N° 4.2.3

**LORETO: ESTABLECIMIENTOS CENSADOS DE GESTIÓN PRIVADA POR ORGANIZACIÓN JURÍDICA, SEGÚN ACTIVIDAD ECONÓMICA, 2022**

(Distribución porcentual)



**Nota:** Incluye a los establecimientos visibles ubicados en el área urbana.

1/ Incluye a los establecimientos de cabinas de internet, locutorios y otros negocios similares.

2/ Incluye Pesca y acuicultura y Otras actividades de servicios.

3/ Incluye: Sociedad Anónima, Sociedad Anónima Cerrada y Sociedad Anónima Abierta.

4/ Incluye: Empresa Individual de Responsabilidad Limitada, Sociedad de Responsabilidad Limitada, Sociedad Civil, Sociedad en Comandita Simple, Sociedad en Comandita por Acciones, Sociedad Colectiva, Asociación, Fundación, Cooperativa, entre otras

**Fuente:** Instituto Nacional de Estadística e Informática - V Censo Nacional Económico 2022 - Censo Nacional de Establecimientos.

Cuadro N° 4.2.3

LORETO: ESTABLECIMIENTOS CENSADOS DE GESTIÓN PRIVADA POR ORGANIZACIÓN JURÍDICA, SEGÚN ACTIVIDAD ECONÓMICA, 2022

Actividad económica <sup>1/</sup>	Organización jurídica								
	Total	Persona Natural	Sociedad Anónima (SA)	Sociedad Anónima Abierta (SAA)	Sociedad Anónima Cerrada (SAC)	Sociedad Comercial de Responsabilidad Limitada (SCRL)	Empresa Individual de Responsabilidad Limitada (EIRL)	Otra <sup>2/</sup>	No especificado <sup>3/</sup>
<b>Loreto</b>	<b>32 665</b>	<b>27 220</b>	<b>226</b>	<b>13</b>	<b>1 310</b>	<b>603</b>	<b>2 359</b>	<b>610</b>	<b>324</b>
Explotación de minas y canteras	5	-	3	-	1	1	-	-	...
Industrias manufactureras	1 871	1 456	23	-	96	75	216	5	...
Suministro de electricidad	38	5	19	-	4	4	6	-	...
Suministro de agua, alcantarillado	24	6	5	-	2	1	8	2	...
Construcción	76	10	2	-	21	8	23	12	...
Comercio al por mayor y al por menor	21 793	19 519	74	-	628	291	1 208	73	...
Transporte y almacenamiento	439	166	17	-	112	33	102	9	...
Alojamiento y servicio de comidas	4 026	3 490	13	-	133	70	300	20	...
Información y comunicaciones <sup>4/</sup>	242	149	5	1	32	7	44	4	...
Actividades financieras y de seguros	194	69	34	11	37	8	24	11	...
Actividades inmobiliarias	31	9	-	-	5	-	12	5	...
Actividades profesionales, científicas y técnicas	254	128	4	1	35	24	48	14	...
Actividades administrativas y servicios de apoyo	410	255	3	-	34	14	102	2	...
Enseñanza privada	185	65	6	-	20	22	34	38	...
Servicios sociales y relacionados con la salud humana	377	191	1	-	46	17	111	11	...
Artes, entretenimiento y recreación	316	172	7	-	53	14	59	11	...
Otras actividades <sup>5/</sup>	2 060	1 530	10	-	51	14	62	393	...
No especificado <sup>3/</sup>	324	...	...	...	...	...	...	...	324

**Nota:** Incluye a los establecimientos visibles ubicados en el área urbana.

1/ No incluye: Agricultura, ganadería, caza y actividades de servicios conexas, silvicultura y extracción de madera. Administración pública y defensa, planes de seguridad social de afiliación obligatoria. Actividades de los hogares como empleadores, actividades no diferenciadas de los hogares como productores de bienes y servicios para uso propio.

2/ Incluye: Sociedad Civil, Sociedad en Comandita Simple, Sociedad en Comandita por Acciones, Sociedad Colectiva, Asociación, Fundación, Cooperativa, entre otras.

3/ Incluye a los establecimientos que no proporcionaron información.

4/ Incluye a los establecimientos de cabinas de internet, locutorios y otros negocios similares.

5/ Incluye Pesca y acuicultura y Otras actividades de servicios.

Fuente: Instituto Nacional de Estadística e Informática - V Censo Nacional Económico 2022 - Censo Nacional de Establecimientos.

#### 4.2.4 Establecimientos censados de gestión privada por clase de organización jurídica, según actividad económica

En Loreto, en la actividad económica de Comercio al por mayor y al por menor, el 95,1% están organizados Individualmente, el 4,6% están agrupados en Sociedades, y, el 0,3% están distribuidos en Otras clases de organización.

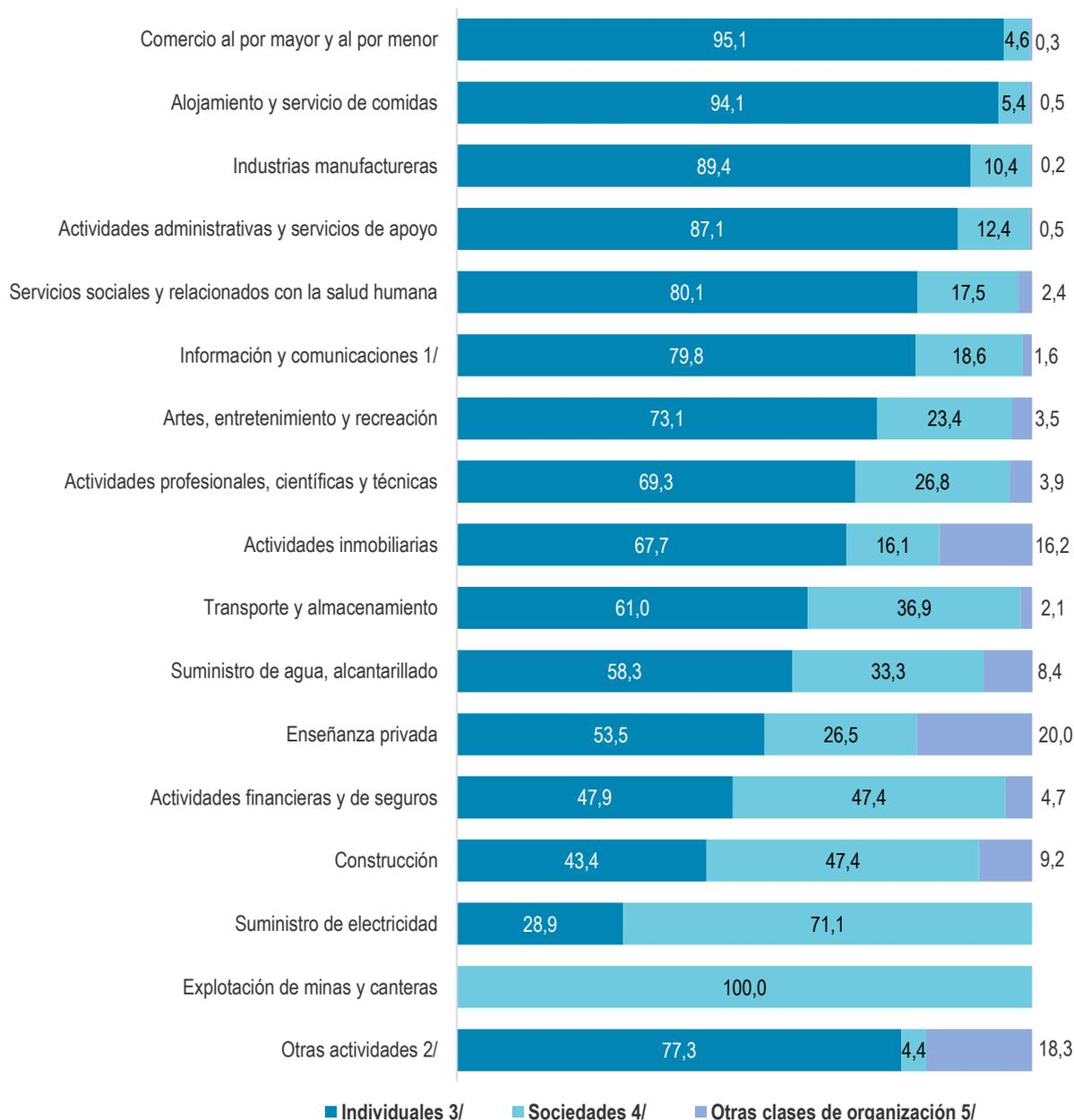
En la actividad económica de Alojamiento y servicio de comidas, el 94,1% de establecimientos están organizados Individualmente, el 5,4% están agrupados en Sociedades, y, el 0,5% comprenden a Otras clases de organización.

En las Industrias manufactureras, el 89,4% de establecimientos están organizados Individualmente, el 10,4% están agrupados en Sociedades, y, el 0,2% están distribuidos en Otras clases de organización.

Gráfico N° 4.2.4

**LORETO: ESTABLECIMIENTOS CENSADOS DE GESTIÓN PRIVADA POR CLASE DE ORGANIZACIÓN JURÍDICA, SEGÚN ACTIVIDAD ECONÓMICA, 2022**

(Distribución porcentual)



**Nota:** Incluye a los establecimientos visibles ubicados en el área urbana.

1/ Incluye a los establecimientos de cabinas de internet, locutorios y otros negocios similares.

2/ Incluye Pesca y acuicultura y Otras actividades de servicios.

3/ Incluye: Persona Natural y Empresa Individual de Responsabilidad Limitada.

4/ Incluye: Sociedad Anónima, Sociedad Anónima Abierta, Sociedad Anónima Cerrada, Sociedad Civil, Sociedad Comercial de Responsabilidad Limitada, Sociedad en Comandita Simple, Sociedad en Comandita por Acciones y Sociedad Colectiva.

5/ Incluye: Asociación, Fundación, Cooperativa, entre otras.

**Fuente:** Instituto Nacional de Estadística e Informática - V Censo Nacional Económico 2022 - Censo Nacional de Establecimientos.

Cuadro N° 4.2.4

**LORETO: ESTABLECIMIENTOS CENSADOS DE GESTIÓN PRIVADA POR CLASE DE ORGANIZACIÓN JURÍDICA, SEGÚN ACTIVIDAD ECONÓMICA, 2022**

Actividad económica <sup>1/</sup>	Clase de organización jurídica				
	Total	Individuales <sup>2/</sup>	Sociedades <sup>3/</sup>	Otras clases de organización <sup>4/</sup>	No especificado <sup>5/</sup>
<b>Loreto</b>	<b>32 665</b>	<b>29 579</b>	<b>2 186</b>	<b>576</b>	<b>324</b>
Explotación de minas y canteras	5	-	5	-	...
Industrias manufactureras	1 871	1 672	195	4	...
Suministro de electricidad	38	11	27	-	...
Suministro de agua, alcantarillado	24	14	8	2	...
Construcción	76	33	36	7	...
Comercio al por mayor y al por menor	21 793	20 727	997	69	...
Transporte y almacenamiento	439	268	162	9	...
Alojamiento y servicio de comidas	4 026	3 790	216	20	...
Información y comunicaciones <sup>6/</sup>	242	193	45	4	...
Actividades financieras y de seguros	194	93	92	9	...
Actividades inmobiliarias	31	21	5	5	...
Actividades profesionales, científicas y técnicas	254	176	68	10	...
Actividades administrativas y servicios de apoyo	410	357	51	2	...
Enseñanza privada	185	99	49	37	...
Servicios sociales y relacionados con la salud humana	377	302	66	9	...
Artes, entretenimiento y recreación	316	231	74	11	...
Otras actividades <sup>7/</sup>	2 060	1 592	90	378	...
No especificado <sup>5/</sup>	324	...	...	...	324

**Nota:** Incluye a los establecimientos visibles ubicados en el área urbana.

1/ No incluye: Agricultura, ganadería, caza y actividades de servicios conexas, silvicultura y extracción de madera. Administración pública y defensa, planes de seguridad social de afiliación obligatoria. Actividades de los hogares como empleadores, actividades no diferenciadas de los hogares como productores de bienes y servicios para uso propio.

2/ Incluye: Persona Natural y Empresa Individual de Responsabilidad Limitada.

3/ Incluye: Sociedad Anónima, Sociedad Anónima Abierta, Sociedad Anónima Cerrada, Sociedad Civil, Sociedad Comercial de Responsabilidad Limitada, Sociedad en Comandita Simple, Sociedad en Comandita por Acciones y Sociedad Colectiva.

4/ Incluye: Asociación, Fundación, Cooperativa, entre otras.

5/ Incluye a los establecimientos que no proporcionaron información.

6/ Incluye a los establecimientos de cabinas de internet, locutorios y otros negocios similares.

7/ Incluye Pesca y acuicultura y Otras actividades de servicios.

**Fuente:** Instituto Nacional de Estadística e Informática - V Censo Nacional Económico 2022 - Censo Nacional de Establecimientos.

#### 4.2.5 Establecimientos censados de gestión privada por sexo de la persona que conduce el establecimiento, según actividad económica

En Loreto, en la actividad económica de Comercio al por mayor y al por menor, el 64,9% de establecimientos son conducidos por Mujeres, en tanto que 35,1% lo realizan Hombres.

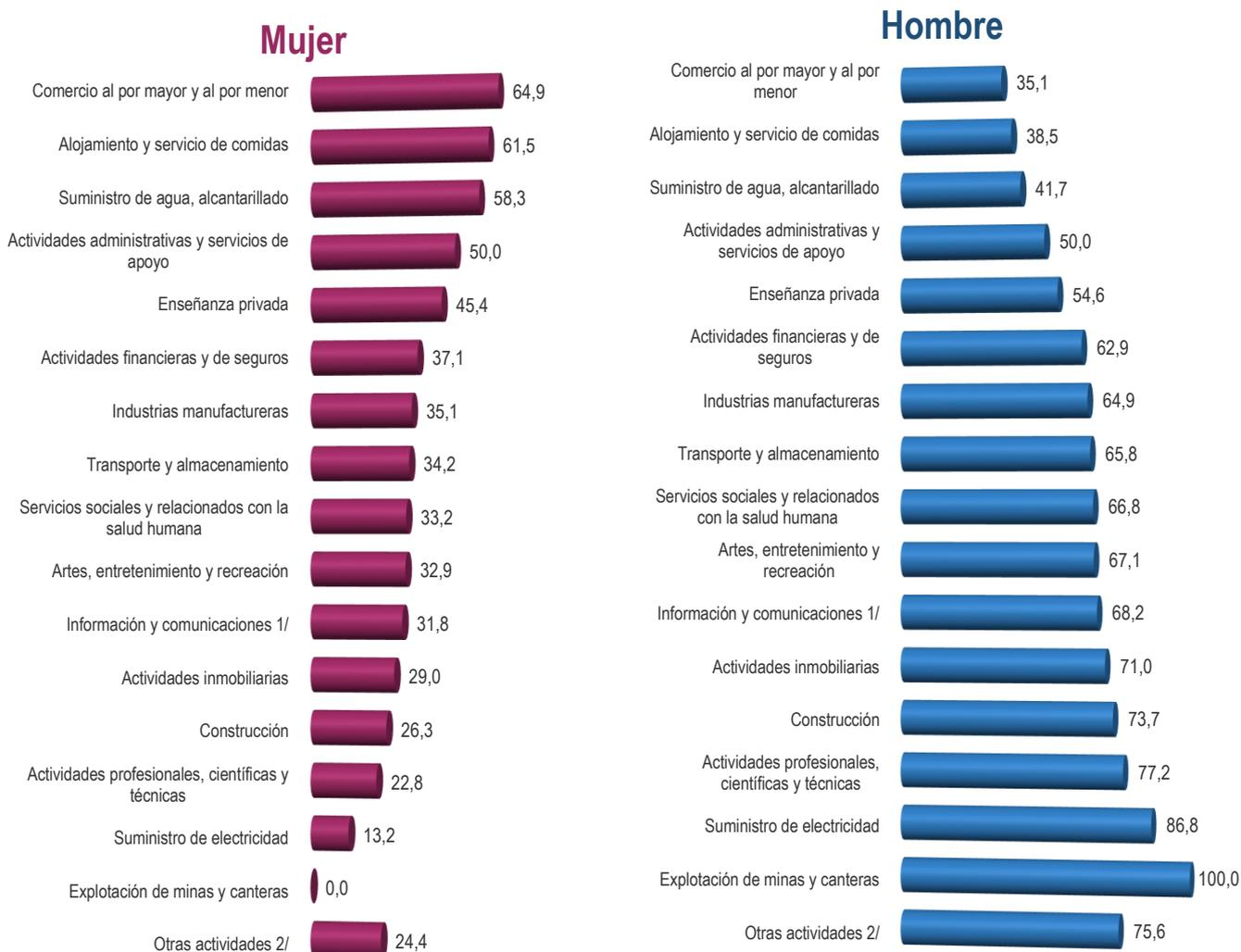
En las actividades de Alojamiento y servicio de comidas, el 61,5% son conducidos por Mujeres, y, el 38,5% de establecimientos son conducidos por Hombres.

Mientras que, los establecimientos de Industrias manufactureras, el 64,9% es dirigido por Hombres, y, el 35,1% por Mujeres.

Gráfico N° 4.2.5

#### LORETO: ESTABLECIMIENTOS CENSADOS DE GESTIÓN PRIVADA POR SEXO DE LA PERSONA QUE CONDUCE EL ESTABLECIMIENTO, SEGÚN ACTIVIDAD ECONÓMICA, 2022

(Distribución porcentual)



**Nota:** Incluye a los establecimientos visibles ubicados en el área urbana.

1/ Incluye a los establecimientos de cabinas de internet, locutorios y otros negocios similares.

2/ Incluye Pesca y acuicultura y Otras actividades de servicios.

**Fuente:** Instituto Nacional de Estadística e Informática - V Censo Nacional Económico 2022 - Censo Nacional de Establecimientos.

Cuadro N° 4.2.5

**LORETO: ESTABLECIMIENTOS CENSADOS DE GESTIÓN PRIVADA POR SEXO DE LA PERSONA QUE CONDUCE EL ESTABLECIMIENTO, SEGÚN ACTIVIDAD ECONÓMICA, 2022**

Actividad económica <sup>1/</sup>	Sexo de la persona que conduce el establecimiento		
	Total	Hombre	Mujer
<b>Loreto</b>	<b>32 341</b>	<b>13 640</b>	<b>18 701</b>
Explotación de minas y canteras	5	5	-
Industrias manufactureras	1 871	1 215	656
Suministro de electricidad	38	33	5
Suministro de agua, alcantarillado	24	10	14
Construcción	76	56	20
Comercio al por mayor y al por menor	21 793	7 651	14 142
Transporte y almacenamiento	439	289	150
Alojamiento y servicio de comidas	4 026	1 549	2 477
Información y comunicaciones <sup>2/</sup>	242	165	77
Actividades financieras y de seguros	194	122	72
Actividades inmobiliarias	31	22	9
Actividades profesionales, científicas y técnicas	254	196	58
Actividades administrativas y servicios de apoyo	410	205	205
Enseñanza privada	185	101	84
Servicios sociales y relacionados con la salud humana	377	252	125
Artes, entretenimiento y recreación	316	212	104
Otras actividades <sup>3/</sup>	2 060	1 557	503

**Nota:** Incluye a los establecimientos visibles ubicados en el área urbana.

1/ No incluye: Agricultura, ganadería, caza y actividades de servicios conexas, silvicultura y extracción de madera. Administración pública y defensa, planes de seguridad social de afiliación obligatoria. Actividades de los hogares como empleadores, actividades no diferenciadas de los hogares como productores de bienes y servicios para uso propio.

2/ Incluye a los establecimientos de cabinas de internet, locutorios y otros negocios similares.

3/ Incluye Pesca y acuicultura y Otras actividades de servicios.

**Fuente:** Instituto Nacional de Estadística e Informática - V Censo Nacional Económico 2022 - Censo Nacional de Establecimientos.





# Capítulo V

Loreto:

Análisis Comparativo del IV y  
V Censo Nacional Económico  
(Censo Nacional de Establecimientos)



*Complejo Turístico Quistococha (Iquitos – Loreto)*  
Fuente: <https://iquitosperu.net/lugares-turisticos/>



# Capítulo V

## Loreto: Análisis Comparativo del IV y V Censo Nacional Económico (Censo Nacional de Establecimientos)

### 5.1 Establecimientos censados de gestión privada según provincia

En el V Censo Nacional Económico 2022 (Censo Nacional de Establecimientos) en Loreto, se registraron 32 665 establecimientos, habiéndose incrementado en 15 219 establecimientos, respecto al IV Censo Nacional Económico de 2008.

Según provincias se observa que Maynas concentra el 64,2% del total de establecimientos del departamento, seguido de Alto Amazonas con 12,8% y Requena con 6,1% del total de establecimientos.

Mientras, las provincias que presentaron la menor cantidad de establecimientos en términos porcentuales, han sido Datem del Marañón con 2,7% y Putumayo con 0,8%.

Respecto a las provincias antes mencionados, en los que se registran los mayores incrementos de establecimientos, entre el IV y V CENEC, se observa a: Maynas con 8 330, seguida de Alto Amazonas con 2 050 y Requena con 1 224. Asimismo, las provincias donde se observó un menor crecimiento de establecimientos son: Mariscal Ramón Castilla (474) y Putumayo (263).

Cuadro N° 5.1

#### LORETO: ESTABLECIMIENTOS CENSADOS DE GESTIÓN PRIVADA EN EL IV Y V CENSO NACIONAL ECONÓMICO (CENSO NACIONAL DE ESTABLECIMIENTOS), SEGÚN PROVINCIA

Provincia	IV CENEC		V CENEC <sup>1/</sup>		V CENEC / IV CENEC	
	Absoluto	%	Absoluto	%	Variación intercensal	Variación promedio anual
<b>Loreto</b>	<b>17 446</b>	<b>100,0</b>	<b>32 665</b>	<b>100,0</b>	<b>15 219</b>	<b>1 087</b>
Maynas	12 634	72,4	20 964	64,2	8 330	595
Alto Amazonas	2 128	12,2	4 178	12,8	2 050	146
Loreto	483	2,8	1 638	5,0	1 155	83
Mariscal Ramón Castilla	539	3,1	1 013	3,1	474	34
Requena	767	4,4	1 991	6,1	1 224	87
Ucayali	682	3,9	1 731	5,3	1 049	75
Datem del Marañón	213	1,2	887	2,7	674	48
Putumayo	...	...	263	0,8	263	19

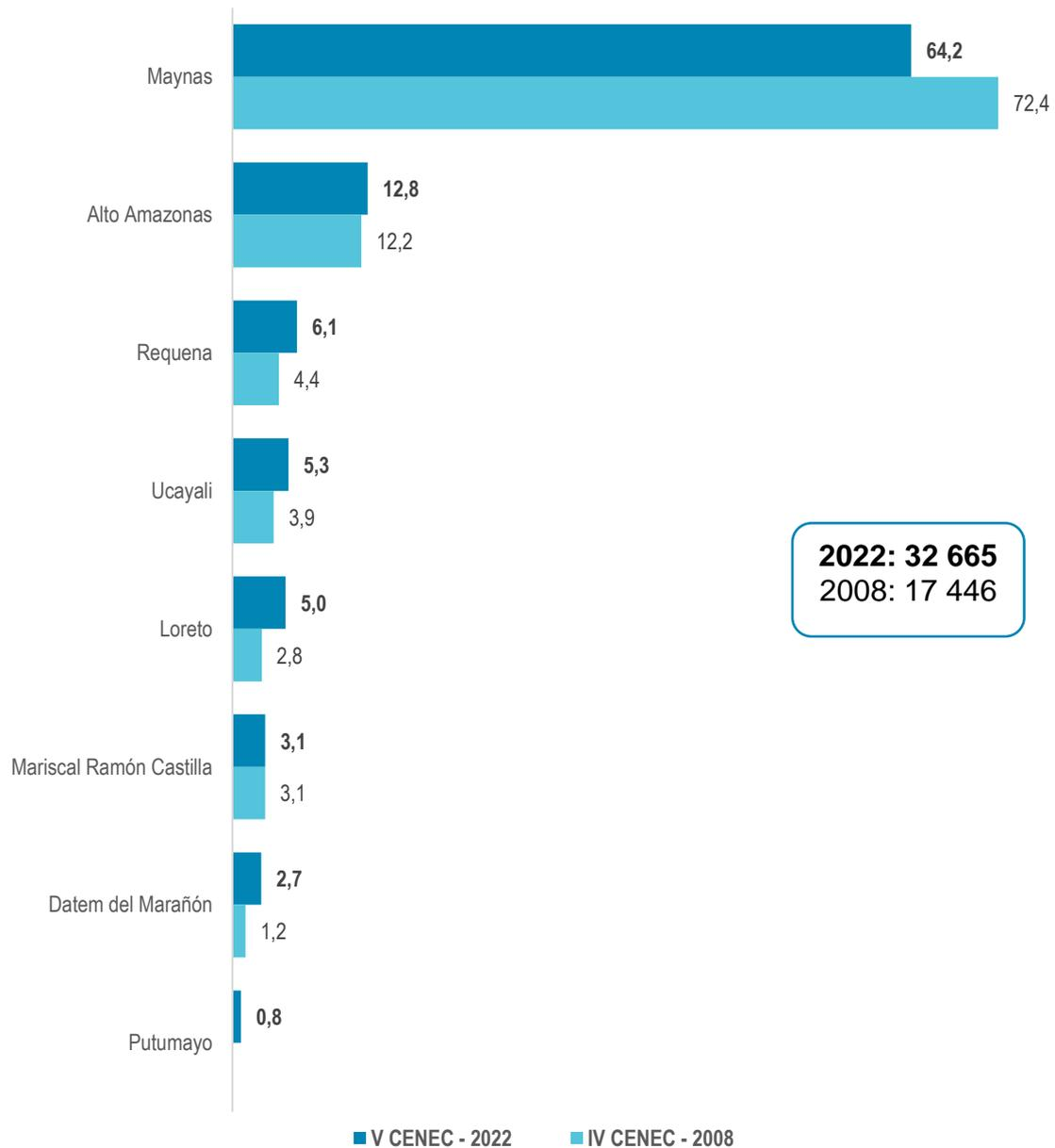
**Nota:** Incluye a los establecimientos visibles ubicados en el área urbana.

<sup>1/</sup> Incluye a los establecimientos que no proporcionaron información.

**Fuente:** Instituto Nacional de Estadística e Informática - IV y V Censo Nacional Económico, 2008 y 2022.

Gráfico N° 5.1

**LORETO: ESTABLECIMIENTOS CENSADOS DE GESTIÓN PRIVADA EN EL IV Y V CENSO NACIONAL ECONÓMICO (CENSO NACIONAL DE ESTABLECIMIENTOS), SEGÚN PROVINCIA**  
(Porcentaje)



**Nota:** Incluye a los establecimientos visibles ubicados en el área urbana.

a/ Incluye a los establecimientos que no proporcionaron información.

**Fuente:** Instituto Nacional de Estadística e Informática - IV y V Censo Nacional Económico, 2008 y 2022.

## 5.2 Establecimientos censados de gestión privada según actividad económica

En el V Censo Nacional Económico (Censo Nacional de Establecimientos) las actividades económicas que registraron la mayor cantidad de establecimientos censados corresponden a Comercio al por mayor y al por menor con 21 793 establecimientos, seguida de Alojamiento y servicio de comidas con 4 026 e Industrias manufactureras con 1 871 establecimientos; que en conjunto representan el 84,7% del total de los establecimientos censados. En comparación con el IV Censo Nacional Económico, las mismas actividades económicas fueron las que registraron la mayor cantidad de establecimientos, agrupando el 84,9% del total.

Respecto a la variación intercensal absoluta entre el IV y V CENEC, se observa que las actividades que presentaron un mayor incremento de establecimientos es Comercio al por mayor y al por menor con 10 019, seguida de Alojamiento y servicio de comidas con 2 260, Industrias manufactureras con 598 y Otras actividades con 1 445.

Cuadro N° 5.2

### LORETO: ESTABLECIMIENTOS CENSADOS DE GESTIÓN PRIVADA EN EL IV Y V CENSO NACIONAL ECONÓMICO (CENSO NACIONAL DE ESTABLECIMIENTOS), SEGÚN ACTIVIDAD ECONÓMICA

Actividad económica <sup>1/</sup>	IV CENEC		V CENEC		V CENEC / IV CENEC	
	Absoluto	%	Absoluto	%	Variación intercensal	Variación promedio anual
<b>Loreto</b>	<b>17 446</b>	<b>100,0</b>	<b>32 665</b>	<b>100,0</b>	<b>15 219</b>	<b>1 087</b>
Explotación de minas y canteras	17	0,1	5	0,0	-12	-1
Industrias manufactureras	1 273	7,3	1 871	5,7	598	43
Suministro de electricidad	10	0,1	38	0,1	28	2
Suministro de agua, alcantarillado	18	0,1	24	0,1	6	0
Construcción	44	0,3	76	0,2	32	2
Comercio al por mayor y al por menor	11 774	67,5	21 793	66,7	10 019	716
Transporte y almacenamiento	293	1,7	439	1,3	146	10
Alojamiento y servicio de comidas	1 766	10,1	4 026	12,3	2 260	161
Información y comunicaciones <sup>2/</sup>	566	3,2	242	0,7	-324	-23
Actividades financieras y de seguros	21	0,1	194	0,6	173	12
Actividades inmobiliarias	19	0,1	31	0,1	12	1
Actividades profesionales, científicas y técnicas	229	1,3	254	0,8	25	2
Actividades administrativas y servicios de apoyo	404	2,3	410	1,3	6	0
Enseñanza privada	104	0,6	185	0,6	81	6
Servicios sociales y relacionados con la salud humana	161	0,9	377	1,2	216	15
Artes, entretenimiento y recreación	132	0,8	316	1,0	184	13
Otras actividades <sup>3/</sup>	615	3,5	2 060	6,3	1 445	103
No especificado <sup>4/</sup>	...	...	324	1,0	...	...

**Nota:** Incluye a los establecimientos visibles ubicados en el área urbana.

1/ No incluye: Agricultura, ganadería, caza, actividades de servicio conexas, silvicultura y extracción de madera. Administración pública y defensa, planes de seguridad social de afiliación obligatoria. Actividades de los hogares como empleadores; actividades no diferenciadas de los hogares como productores de bienes y servicios para uso propio.

2/ Incluye a los establecimientos de cabinas de internet, locutorios y otros negocios similares.

3/ Incluye: Pesca y acuicultura y Otras actividades de servicios.

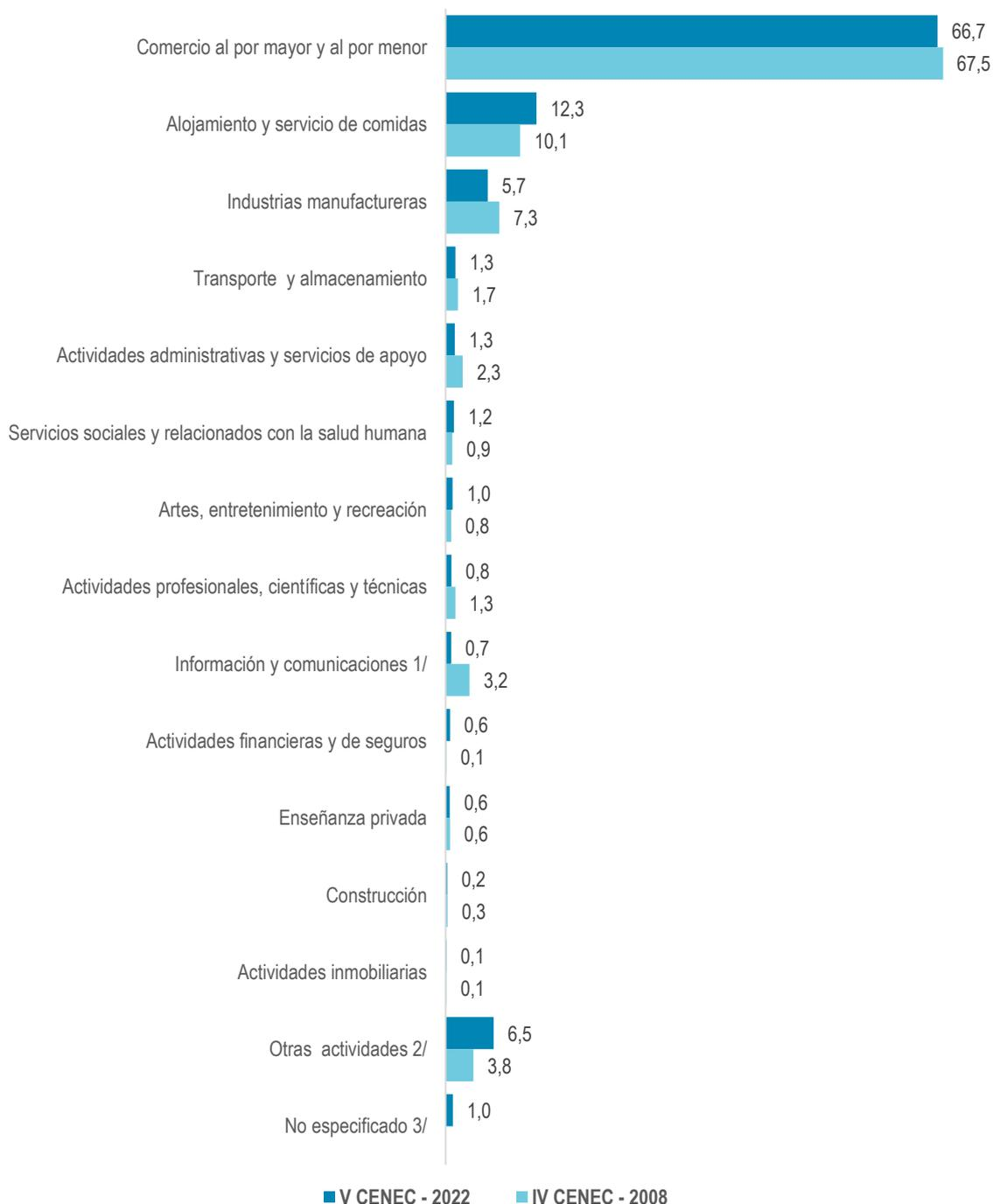
4/ Incluye a los establecimientos que no proporcionaron información.

**Fuente:** Instituto Nacional de Estadística e Informática - IV y V Censo Nacional Económico, 2008 y 2022.

Gráfico N° 5.2

**LORETO: ESTABLECIMIENTOS CENSADOS DE GESTIÓN PRIVADA EN EL IV Y V CENSO NACIONAL ECONÓMICO (CENSO NACIONAL DE ESTABLECIMIENTOS), SEGÚN ACTIVIDAD ECONÓMICA**

(Porcentaje)



**Nota:** Incluye a los establecimientos visibles ubicados en el área urbana.

1/ Incluye a los establecimientos de cabinas de internet, locutorios y otros negocios similares.

2/ Incluye: Pesca y acuicultura y Otras actividades de servicios. Asimismo, se agrupó a Explotación de minas y canteras, Suministro de electricidad y Suministro de agua, alcantarillado.

3/ Incluye a los establecimientos que no proporcionaron información.

a/ No incluye: Agricultura, ganadería, caza, actividades de servicio conexas, silvicultura y extracción de madera. Administración pública y defensa, planes de seguridad social de afiliación obligatoria. Actividades de los hogares como empleadores; actividades no diferenciadas de los hogares como productores de bienes y servicios para uso propio.

**Fuente:** Instituto Nacional de Estadística e Informática - IV y V Censo Nacional Económico, 2008 y 2022.

### 5.3 Establecimientos censados de gestión privada según grandes actividades económicas

En el V Censo Nacional Económico 2022 (Censo Nacional de Establecimientos), la agrupación de los establecimientos por grandes actividades económicas, muestra que el 66,7% se concentran en Comercio. El 26,3% correspondieron a Servicios y el 5,7%, a Manufactura.

Respecto a la variación intercensal entre el IV y V CENEC, se observa que la gran actividad económica que presentó el mayor incremento de establecimientos es Comercio con 10 019, es decir se crearon un promedio anual de 716 establecimientos. Seguida de Servicios con un incremento de 4 249, es decir, se crearon un promedio anual de 304 establecimientos.

Cuadro N° 5.3

#### LORETO: ESTABLECIMIENTOS CENSADOS DE GESTIÓN PRIVADA EN EL IV Y V CENSO NACIONAL ECONÓMICO (CENSO NACIONAL DE ESTABLECIMIENTOS), SEGÚN GRANDES ACTIVIDADES ECONÓMICAS

Grandes actividades económicas <sup>1/</sup>	IV CENEC		V CENEC		V CENEC / IV CENEC	
	Absoluto	%	Absoluto	%	Variación intercensal	Variación promedio anual
Loreto	17 446	100,0	32 665	100,0	15 219	1 087
Manufactura	1 273	7,3	1 871	5,7	598	43
Comercio	11 774	67,5	21 793	66,7	10 019	716
Servicios	4 338	24,9	8 587	26,3	4 249	304
Otras actividades <sup>2/</sup>	61	0,3	90	0,3	29	2
No especificado <sup>3/</sup>	...	...	324	1,0	...	...

**Nota:** Incluye a los establecimientos visibles en el área urbana.

1/ No incluye: Agricultura, ganadería, caza, actividades de servicio conexas, silvicultura y extracción de madera. Administración pública y defensa, planes de seguridad social de afiliación obligatoria. Actividades de los hogares como empleadores; actividades no diferenciadas de los hogares como productores de bienes y servicios para uso propio.

2/ Incluye: Pesca y acuicultura, Minería y Construcción.

3/ Incluye a los establecimientos que no proporcionaron información.

**Fuente:** Instituto Nacional de Estadística e Informática - IV y V Censo Nacional Económico, 2008 y 2022.

Gráfico N° 5.3

#### LORETO: ESTABLECIMIENTOS CENSADOS DE GESTIÓN PRIVADA EN EL IV Y V CENSO NACIONAL ECONÓMICO (CENSO NACIONAL DE ESTABLECIMIENTOS), SEGÚN GRANDES ACTIVIDADES ECONÓMICAS

(Porcentaje)



**Nota:** Incluye a los establecimientos visibles en el área urbana.

1/ No incluye: Agricultura, ganadería, caza, actividades de servicio conexas, silvicultura y extracción de madera. Administración pública y defensa, planes de seguridad social de afiliación obligatoria. Actividades de los hogares como empleadores; actividades no diferenciadas de los hogares como productores de bienes y servicios para uso propio.

2/ Incluye: Pesca y acuicultura, Minería y Construcción.

3/ Incluye a los establecimientos que no proporcionaron información.

**Fuente:** Instituto Nacional de Estadística e Informática - IV y V Censo Nacional Económico, 2008 y 2022.

## 5.4 Establecimientos censados de gestión privada según organización jurídica

El V Censo Nacional Económico 2022 (Censo Nacional de Establecimientos), muestra la estructura de los establecimientos por organización jurídica. Así, en el departamento de Loreto, del total de establecimientos censados (32 665), el 83,3% corresponden a Persona Natural, el 7,2% a Empresa Individual de Responsabilidad Limitada, el 4,0% a Sociedad Anónima Cerrada; mientras que, en Sociedad Comercial de Responsabilidad Limitada se concentra el 1,9%, en Sociedad Anónima el 0,7%, y en Otra<sup>11</sup> organizaciones el 1,9%.

Respecto a la variación intercensal absoluta entre el IV y V CENEC, se observa que la organización jurídica que presentó un mayor incremento de establecimientos es Persona Natural con 12 185, seguida de Empresa Individual de Responsabilidad Limitada 1 333 y Sociedad Anónima Cerrada con 749.

Cuadro N° 5.4

### LORETO: ESTABLECIMIENTOS CENSADOS DE GESTIÓN PRIVADA EN EL IV Y V CENSO NACIONAL ECONÓMICO (CENSO NACIONAL DE ESTABLECIMIENTOS), SEGÚN ORGANIZACIÓN JURÍDICA

Organización jurídica	IV CENEC		V CENEC		V CENEC / IV CENEC	
	Absoluto	%	Absoluto	%	Variación intercensal	Variación promedio anual
<b>Loreto</b>	<b>17 446</b>	<b>100,0</b>	<b>32 665</b>	<b>100,0</b>	<b>15 219</b>	<b>1 087</b>
Persona Natural	15 035	86,2	27 220	83,3	12 185	870
Sociedades Anónimas <sup>1/</sup>	794	4,5	1 549	4,7	755	54
Sociedad Anónima (SA)	230	1,3	226	0,7	-4	0
Sociedad Anónima Abierta (SAA)	3	0,0	13	0,0	10	1
Sociedad Anónima Cerrada (SAC)	561	3,2	1 310	4,0	749	54
Sociedad Comercial de Responsabilidad Limitada (SCRL)	480	2,7	603	1,9	123	9
Empresa Individual de Responsabilidad Limitada (EIRL)	1 026	5,9	2 359	7,2	1 333	95
Otra <sup>2/</sup>	111	0,7	610	1,9	499	36
No especificado <sup>3/</sup>	...	...	324	1,0	...	...

**Nota:** Incluye a los establecimientos visibles ubicados en el área urbana.

1/ Incluye: Sociedad Anónima, Sociedad Anónima Abierta y Sociedad Anónima Cerrada.

2/ Incluye: Sociedad Civil, Sociedad en Comandita Simple, Sociedad en Comandita por Acciones, Sociedad Colectiva, Asociación, Fundación, Cooperativa, entre otras.

3/ Incluye a los establecimientos que no proporcionaron información.

**Fuente:** Instituto Nacional de Estadística e Informática - IV y V Censo Nacional Económico, 2008 y 2022.

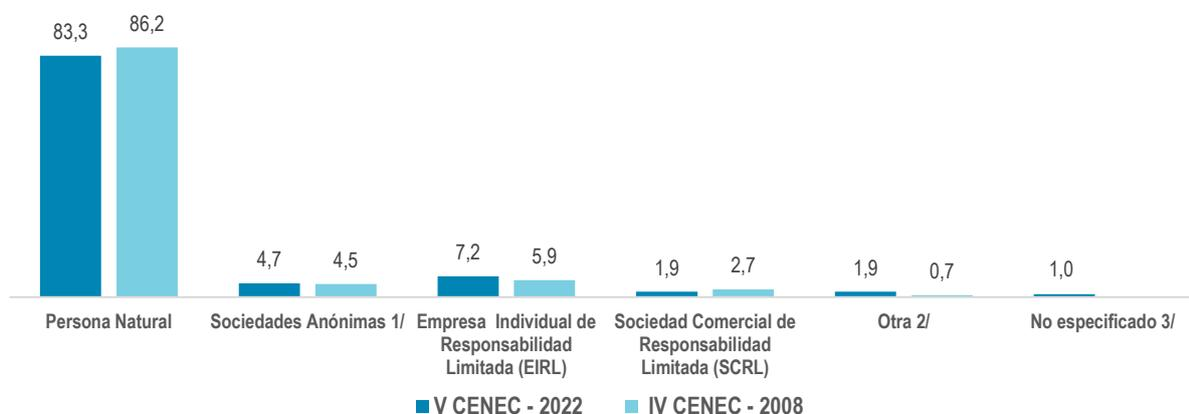
<sup>11</sup> Incluye: Sociedad en Comandita Simple, Sociedad en Comandita por Acciones, Sociedad Colectiva, Cooperativa, Asociación, Fundación y entre otros.



Gráfico N° 5.4

**LORETO: ESTABLECIMIENTOS CENSADOS DE GESTIÓN PRIVADA EN EL IV Y V CENSO NACIONAL ECONÓMICO (CENSO NACIONAL DE ESTABLECIMIENTOS), SEGÚN ORGANIZACIÓN JURÍDICA**

(Porcentaje)



**Nota:** Incluye a los establecimientos visibles ubicados en el área urbana.

1/ Incluye: Sociedad Anónima, Sociedad Anónima Abierta y Sociedad Anónima Cerrada.

2/ Incluye: Sociedad Civil, Sociedad en Comandita Simple, Sociedad en Comandita por Acciones, Sociedad Colectiva, Asociación, Fundación, Cooperativa, entre otras.

3/ Incluye a los establecimientos que no proporcionaron información.

**Fuente:** Instituto Nacional de Estadística e Informática - IV y V Censo Nacional Económico, 2008 y 2022.

## 5.5 Establecimientos censados de gestión privada según clase de organización jurídica

En el V Censo Nacional Económico (Censo Nacional de Establecimientos) en Loreto, se observa que el 90,6% de los establecimientos están organizados individualmente (Persona Natural y Empresa Individual de Responsabilidad Limitada), el 6,7% en Sociedades en la que se incluye: Sociedad Anónima, Sociedad Anónima Abierta, Sociedad Anónima Cerrada, Sociedad Civil, Sociedad Comercial de Responsabilidad Limitada, Sociedad en Comandita Simple, Sociedad en Comandita por Acciones y Sociedad Colectiva.

El crecimiento intercensal comprendido entre el 2008 y 2022, de los establecimientos organizados individualmente en términos absolutos, presentó un incremento de 13 518; es decir, se crearon en promedio anual 966 establecimientos y en Sociedades se presentó un incremento de 900 con una variación promedio anual de 64 establecimientos.

Cuadro N° 5.5

**LORETO: ESTABLECIMIENTOS CENSADOS DE GESTIÓN PRIVADA EN EL IV Y V CENSO NACIONAL ECONÓMICO (CENSO NACIONAL DE ESTABLECIMIENTOS), SEGÚN CLASE DE ORGANIZACIÓN JURÍDICA**

Clase de organización jurídica	IV CENEC		V CENEC		V CENEC / IV CENEC	
	Absoluto	%	Absoluto	%	Variación intercensal	Variación promedio anual
<b>Loreto</b>	<b>17 446</b>	<b>100,0</b>	<b>32 665</b>	<b>100,0</b>	<b>15 219</b>	<b>1 087</b>
Individuales 1/	16 061	92,1	29 579	90,6	13 518	966
Sociedades 2/	1 286	7,4	2 186	6,7	900	64
Otras clases de organización 3/	99	0,5	576	1,8	477	34
No especificado 4/	...	...	324	0,9	...	...

**Nota:** Incluye a los establecimientos visibles en el área urbana.

1/ Incluye: Persona Natural y Empresa Individual de Responsabilidad Limitada.

2/ Incluye: Sociedad Anónima, Sociedad Anónima Abierta, Sociedad Anónima Cerrada, Sociedad Civil, Sociedad Comercial de Responsabilidad Limitada, Sociedad en Comandita Simple, Sociedad en Comandita por Acciones y Sociedad Colectiva.

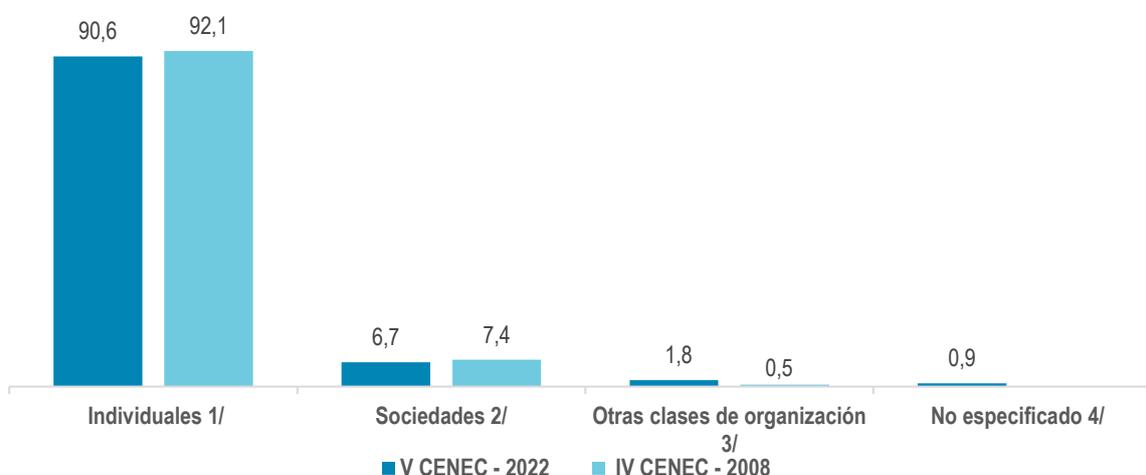
3/ Incluye: Asociación, Fundación, Cooperativa, entre otras.

4/ Incluye a los establecimientos que no proporcionaron información.

**Fuente:** Instituto Nacional de Estadística e Informática - IV y V Censo Nacional Económico, 2008 y 2022.

Gráfico N° 5.5

**LORETO: ESTABLECIMIENTOS CENSADOS DE GESTIÓN PRIVADA EN EL IV Y V CENSO NACIONAL ECONÓMICO (CENSO NACIONAL DE ESTABLECIMIENTOS), SEGÚN CLASE DE ORGANIZACIÓN JURÍDICA (Porcentaje)**



**Nota:** Incluye a los establecimientos visibles ubicados en el área urbana.

1/ Incluye: Persona Natural y Empresa Individual de Responsabilidad Limitada.

2/ Incluye: Sociedad Anónima, Sociedad Anónima Abierta, Sociedad Anónima Cerrada, Sociedad Civil, Sociedad Comercial de Responsabilidad Limitada, Sociedad en Comandita Simple, Sociedad en Comandita por Acciones y Sociedad Colectiva.

3/ Incluye: Asociación, Fundación, Cooperativa, entre otras.

4/ Incluye a los establecimientos que no proporcionaron información.

**Fuente:** Instituto Nacional de Estadística e Informática - IV y V Censo Nacional Económico, 2008 y 2022.

## 5.6 Establecimientos censados de gestión privada según categoría del establecimiento

De los 32 665 establecimientos censados en el V Censo Nacional Económico (Censo Nacional de Establecimientos) en Loreto, la categoría que concentra la mayor cantidad de establecimientos, corresponde a la categoría denominada Único con 86,7%, continua la categoría Sucursal con 6,9%, Principal con 4,4%, y la categoría Auxiliar con 1,0%. La relación de número de sucursales por cada establecimiento principal en el V CENEC es de 1,6. Mientras que, en el IV CENEC fue 1,4 por cada establecimiento principal.

El crecimiento intercensal comprendido entre el 2008 y 2022, de la categoría Único en términos absolutos presentó un incremento de 12 101; es decir se crearon 864 en promedio anual. Asimismo, en la categoría Sucursal presentó un incremento de 1 561, con una variación promedio anual de 112 establecimientos.

En los valores relativos se observa que los establecimientos de la categoría Únicos del V Censo Nacional Económico han disminuido respecto a lo registrado en el IV Censo Nacional Económico, en 6,3 puntos porcentuales, mientras que el caso de las Sucursales se registra un incremento de 3,0 puntos porcentuales al comparar los valores de los censos mencionados.

Cuadro N° 5.6

**LORETO: ESTABLECIMIENTOS CENSADOS EN EL IV Y V CENSO NACIONAL ECONÓMICO (CENSO NACIONAL DE ESTABLECIMIENTOS), SEGÚN CATEGORÍA DEL ESTABLECIMIENTO**

Categoría del establecimiento	IV CENEC		V CENEC		V CENEC / IV CENEC	
	Absoluto	%	Absoluto	%	Variación intercensal	Variación promedio anual
<b>Loreto</b>	<b>17 446</b>	<b>100,0</b>	<b>32 665</b>	<b>100,0</b>	<b>15 219</b>	<b>1 087</b>
Único	16 229	93,0	28 330	86,7	12 101	864
Principal	466	2,7	1 436	4,4	970	69
Sucursal	685	3,9	2 246	6,9	1 561	112
Auxiliar	66	0,4	329	1,0	263	19
No especificado <sup>1/</sup>	...	...	324	1,0	...	...

**Nota:** Incluye a los establecimientos visibles ubicados en el área urbana.

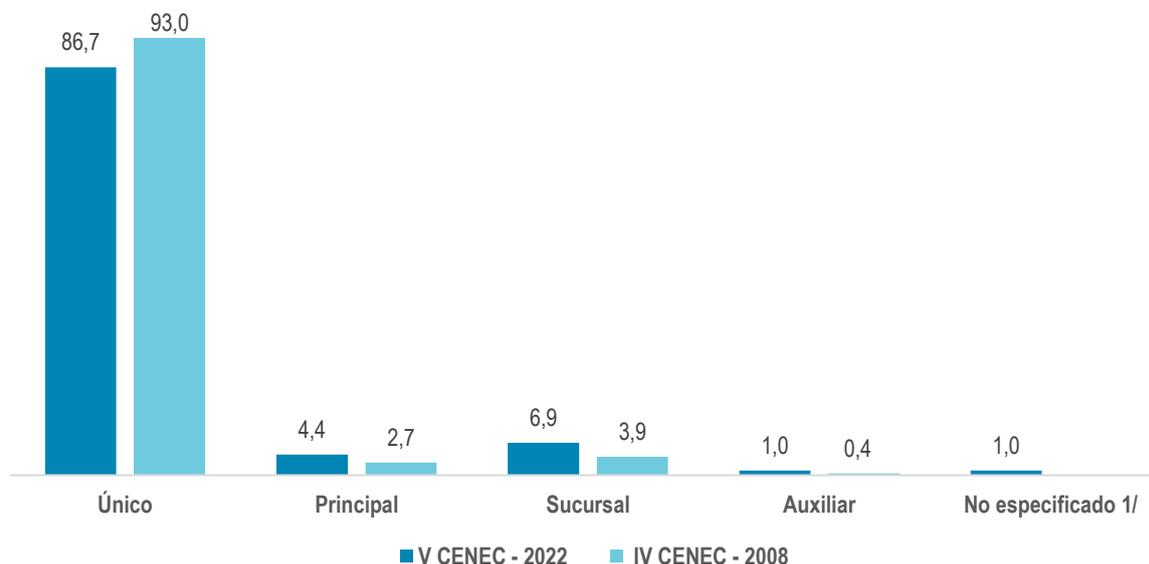
1/ Incluye a los establecimientos que no proporcionaron información.

**Fuente:** Instituto Nacional de Estadística e Informática - IV y V Censo Nacional Económico, 2008 y 2022.

Gráfico N° 5.6

**LORETO: ESTABLECIMIENTOS CENSADOS DE GESTIÓN PRIVADA EN EL IV Y V CENSO NACIONAL ECONÓMICO (CENSO NACIONAL DE ESTABLECIMIENTOS), SEGÚN CATEGORÍA DEL ESTABLECIMIENTO**

(Porcentaje)



**Nota:** Incluye a los establecimientos visibles ubicados en el área urbana.

1/ Incluye a los establecimientos que no proporcionaron información.

**Fuente:** Instituto Nacional de Estadística e Informática - IV y V Censo Nacional Económico, 2008 y 2022.



# Capítulo VI

## Cuadros Estadísticos



*Barrio de Belén (Iquitos – Loreto)*  
Fuente: <https://iquitosperu.net/lugares-turisticos/>



**6.01 LORETO: ESTABLECIMIENTOS CENSADOS DE GESTIÓN PRIVADA, PÚBLICA  
Y LOCALES PARA ACTIVIDADES ECONÓMICAS, 2022**

Provincia y Distrito	Total	Establecimientos de gestión		Locales
		Privada	Pública	
<b>Loreto</b>	<b>40214</b>	<b>32665</b>	<b>2652</b>	<b>4897</b>
<b>Maynas</b>	<b>25481</b>	<b>20964</b>	<b>1174</b>	<b>3343</b>
Iquitos	11219	9360	434	1425
Alto Nanay	66	41	15	10
Fernando Lores	400	302	35	63
Indiana	234	148	38	48
Las Amazonas	101	61	32	8
Mazan	312	250	31	31
Napo	137	94	22	21
Punchana	3885	3126	167	592
Torres Causana	27	17	9	1
Belén	3210	2845	125	240
San Juan Bautista	5890	4720	266	904
<b>Alto Amazonas</b>	<b>4705</b>	<b>4178</b>	<b>315</b>	<b>212</b>
Yurimaguas	4196	3772	228	196
Balsapuerto	33	21	11	1
Jeberos	56	44	11	1
Lagunas	291	243	39	9
Santa Cruz	33	22	7	4
Teniente Cesar López Rojas	96	76	19	1
<b>Loreto</b>	<b>2178</b>	<b>1638</b>	<b>218</b>	<b>322</b>
Nauta	1518	1201	123	194
Parinari	98	60	16	22
Tigre	88	58	24	6
Trompeteros	281	172	24	85
Urarinas	193	147	31	15
<b>Mariscal Ramón Castilla</b>	<b>1416</b>	<b>1013</b>	<b>190</b>	<b>213</b>
Ramón Castilla	764	552	97	115
Pebas	236	184	40	12
Yavari	189	114	19	56
San Pablo	227	163	34	30
<b>Requena</b>	<b>2607</b>	<b>1991</b>	<b>297</b>	<b>319</b>
Requena	1696	1341	139	216
Alto Tapiche	55	40	11	4
Capelo	74	50	13	11
Emilio San Martín	115	77	26	12
Maquia	181	138	28	15
Puinahua	132	105	18	9
Saquena	58	37	15	6
Soplín	13	4	8	1
Tapiche	19	11	8	-
Jenaro Herrera	216	160	14	42
Yaquerana	48	28	17	3
<b>Ucayali</b>	<b>2344</b>	<b>1731</b>	<b>242</b>	<b>371</b>
Contamaná	1418	1140	108	170
Inahuaya	83	60	9	14
Padre Márquez	95	66	21	8
Pampa Hermosa	77	55	19	3
Sarayacu	270	181	52	37
Vargas Guerra	401	229	33	139

**6.01 LORETO: ESTABLECIMIENTOS CENSADOS DE GESTIÓN PRIVADA, PÚBLICA  
Y LOCALES PARA ACTIVIDADES ECONÓMICAS, 2022**

Provincia y Distrito	Total	Establecimientos de gestión		Locales
		Privada	Pública	
<b>Datem del Marañón</b>	<b>1065</b>	<b>887</b>	<b>144</b>	<b>34</b>
Barranca	591	489	79	23
Cahuapanas	19	13	6	-
Manseriche	209	188	16	5
Morona	67	55	12	-
Pastaza	74	64	8	2
Andoas	105	78	23	4
<b>Putumayo</b>	<b>418</b>	<b>263</b>	<b>72</b>	<b>83</b>
Putumayo	333	216	40	77
Rosa Panduro	21	10	9	2
Teniente Manuel Clavero	49	29	16	4
Yaguas	15	8	7	-

**Nota:** Incluye a los establecimientos visibles ubicados en el área urbana.

**Fuente:** Instituto Nacional de Estadística e Informática - V Censo Nacional Económico 2022 - Censo Nacional de Establecimientos.



6.02 LORETO: ESTABLECIMIENTOS CENSADOS DE GESTIÓN PRIVADA POR ACTIVIDAD ECONÓMICA, SEGÚN PROVINCIA Y DISTRITO, 2022

Provincia y Distrito	Actividad económica <sup>1/</sup>																No especificado <sup>4/</sup>	
	Explotación de minas y canteras	Industrias manufactureras	Suministro de electricidad	Suministro de agua, alcantarillado	Construcción	Comercio al por mayor y al por menor	Transporte y almacenamiento	Alojamiento y servicio de comidas	Información y comunicaciones <sup>2/</sup>	Actividades financieras y de seguros	Actividades inmobiliarias	Actividades profesionales, científicas y técnicas	Actividades administrativas y servicios de apoyo	Enseñanza privada	Servicios sociales y relacionados con la salud humana	Artes, entretenimiento y recreación		Otras actividades <sup>3/</sup>
<b>Loreto</b>	5	1 871	38	24	76	21 793	439	4 026	242	194	31	254	410	185	377	316	2 060	324
<b>Maynas</b>	4	1 261	17	18	54	13 957	309	2 406	118	119	18	181	334	162	300	225	1 285	196
Iquitos	2	607	4	9	37	5 596	143	1 307	60	75	11	150	230	123	207	134	629	36
Alto Nanay	-	1	-	-	-	31	-	3	-	-	-	-	-	-	-	-	4	2
Fernando Loreo	-	13	-	-	-	225	2	33	-	-	-	-	1	-	1	-	9	18
Indiana	-	5	2	-	-	88	1	21	3	1	-	-	1	1	-	1	12	12
Las Amazonas	-	-	-	-	-	47	2	5	1	-	-	-	-	-	-	-	6	-
Mazan	-	18	-	-	-	168	-	37	-	-	-	-	1	-	-	1	14	11
Napo	-	3	-	-	1	64	-	17	3	1	-	-	1	1	-	-	1	2
Punchana	1	212	7	2	8	2 043	73	398	13	12	-	17	31	7	50	39	187	26
Torres Causana	-	2	-	-	-	11	-	3	-	-	-	-	-	-	-	-	1	-
Belén	-	175	2	1	3	2 127	46	200	9	11	1	3	27	8	26	21	160	25
San Juan Bautista	1	225	2	6	5	3 557	42	382	29	19	6	11	42	22	16	29	262	64
<b>Alto Amazonas</b>	-	260	5	3	13	2 691	69	586	47	28	13	52	27	16	48	53	267	-
Yurimaguas	-	248	3	3	13	2 396	69	524	41	26	13	51	27	15	48	48	247	-
Balsapuerto	-	21	-	-	-	15	-	5	-	-	-	-	-	-	-	-	1	-
Jeberos	-	44	-	-	-	36	-	4	-	1	-	-	-	-	-	1	1	-
Lagunas	-	11	2	-	-	170	-	40	5	1	-	1	-	1	-	4	8	-
Santa Cruz	-	-	-	-	-	18	-	3	-	-	-	-	-	-	-	-	1	-
Teniente Cesar López Rojas	-	76	-	-	-	56	-	10	1	-	-	-	-	-	-	-	9	-
<b>Loreto</b>	-	1 638	5	1	2	1 106	21	227	18	10	-	2	13	2	7	7	119	20
Nauta	-	58	4	-	2	805	18	170	12	8	-	2	12	2	5	4	89	10
Palmari	-	60	-	-	-	45	-	8	-	1	-	-	-	-	1	-	3	-
Tigre	-	58	-	-	-	44	1	3	-	-	-	-	-	-	-	-	6	-
Trompeteros	-	172	5	1	-	113	2	23	3	-	-	-	-	-	-	2	15	7
Uraninas	-	147	-	-	-	99	-	23	3	1	-	-	1	-	1	1	6	3
<b>Marfiscal Ramón Castilla</b>	-	51	4	-	1	653	5	174	7	9	-	2	10	1	5	5	58	28
Ramón Castilla	-	552	2	2	-	356	4	81	6	8	-	2	6	-	3	5	32	15
Pebas	-	184	-	-	-	125	-	40	-	-	-	-	1	-	-	-	8	4
Yavari	-	114	5	1	-	58	1	31	-	1	-	-	1	-	2	-	6	8
San Pablo	-	163	-	8	1	114	-	22	1	-	-	-	3	-	-	-	12	1
<b>Requena</b>	1	77	3	2	-	1 468	8	195	14	10	-	5	9	2	5	11	126	55
Requena	-	56	3	2	-	987	8	124	12	7	-	4	7	2	5	11	65	48
Alto Tapiche	-	40	-	-	-	32	-	3	-	1	-	-	-	-	-	-	4	-
Capelo	-	50	-	-	-	34	-	7	-	-	-	-	-	-	-	-	4	1
Emilio San Martín	-	77	-	-	-	50	-	8	-	-	-	-	1	-	-	-	9	2
Maquia	-	138	-	-	-	105	-	13	-	2	-	1	-	-	-	-	16	-

6.02 LORETO: ESTABLECIMIENTOS CENSADOS DE GESTIÓN PRIVADA POR ACTIVIDAD ECONÓMICA, SEGÚN PROVINCIA Y DISTRITO, 2022

Provincia y Distrito	Actividad económica <sup>1/</sup>														No especificado <sup>4/</sup>		
	Explotación de minas y canteras	Industrias manufactureras	Suministro de electricidad	Suministro de agua, alcantarillado	Construcción	Comercio al por mayor y al por menor	Transporte y almacenamiento	Alojamiento y servicio de comidas	Información y comunicaciones <sup>2/</sup>	Actividades financieras y de seguros	Actividades inmobiliarias	Actividades profesionales, científicas y técnicas	Actividades administrativas y servicios de apoyo	Enseñanza privada		Servicios sociales y relacionados con la salud humana	Artes, entretenimiento y recreación
Puinahua	1	5	-	-	-	68	-	19	-	-	-	-	-	-	-	-	12
Saquena	-	1	-	-	-	25	-	6	-	-	-	-	-	-	-	-	5
Soplín	-	-	-	-	-	3	-	-	-	-	-	-	-	-	-	-	1
Tapiche	-	-	-	-	-	9	-	1	-	-	-	-	-	-	-	-	1
Jenaro Herrera	-	1	-	-	-	137	-	13	-	-	-	-	1	-	-	-	8
Yaquerana	-	2	-	-	-	18	-	1	2	-	-	-	-	-	-	-	4
<b>Ucayali</b>	-	<b>85</b>	<b>3</b>	-	<b>4</b>	<b>1 142</b>	<b>17</b>	<b>279</b>	<b>26</b>	<b>11</b>	-	<b>9</b>	<b>6</b>	-	<b>6</b>	<b>8</b>	<b>135</b>
Contamán	-	60	2	-	2	757	15	183	19	2	-	8	4	-	5	6	77
Inahuaya	-	4	-	-	1	39	1	9	2	-	-	-	-	-	-	-	4
Padre Márquez	-	1	-	-	37	17	1	17	2	2	-	-	-	-	-	-	8
Pampa Hermosa	-	2	-	-	-	36	-	6	1	1	-	-	-	-	-	1	8
Sarayacu	-	9	-	-	-	125	-	23	2	2	-	1	1	-	1	-	19
Vargas Guerra	-	9	1	-	1	148	-	41	4	4	-	-	1	-	-	1	19
<b>Datem del Marañón</b>	-	<b>44</b>	-	-	<b>1</b>	<b>610</b>	<b>10</b>	<b>120</b>	<b>8</b>	<b>6</b>	-	<b>3</b>	<b>5</b>	<b>2</b>	<b>5</b>	<b>7</b>	<b>56</b>
Barranca	-	30	-	-	-	327	5	61	6	5	-	3	4	2	4	6	26
Cahuapanas	-	-	-	-	-	10	-	1	-	-	-	-	-	-	-	-	2
Manseriche	-	4	-	-	1	151	1	22	2	-	-	-	1	-	1	1	4
Morona	-	5	-	-	-	35	-	10	-	1	-	-	-	-	-	-	4
Pastaza	-	1	-	-	-	44	1	10	-	-	-	-	-	-	-	-	8
Andoas	-	4	-	-	-	43	3	16	-	-	-	-	-	-	-	-	12
<b>Putumayo</b>	-	<b>15</b>	<b>1</b>	-	<b>1</b>	<b>166</b>	-	<b>39</b>	<b>4</b>	<b>1</b>	-	-	<b>6</b>	-	<b>1</b>	-	<b>14</b>
Putumayo	-	11	1	-	1	136	-	33	3	1	-	-	6	-	1	-	10
Rosa Panduro	-	-	-	-	-	8	-	-	1	-	-	-	-	-	-	-	1
Teniente Manuel Clavero	-	3	-	-	-	17	-	5	-	-	-	-	-	-	-	-	2
Yaguas	-	1	-	-	-	5	-	1	-	-	-	-	-	-	-	-	1

**Nota:** Incluye a los establecimientos visibles ubicados en el área urbana.

<sup>1/</sup>No incluye: Agricultura, ganadería, caza y actividades de servicios conexas, silvicultura y extracción de madera. Administración pública y defensa, planes de seguridad social de afiliación obligatoria. Actividades de los hogares como empleadores, actividades no diferenciadas de los hogares como productores de bienes y servicios para uso propio.

<sup>2/</sup>Incluye a los establecimientos de cabinas de internet, locutorio y otros negocios similares.

<sup>3/</sup>Incluye Pesca y acuicultura y otras actividades de servicios.

<sup>4/</sup>Incluye a los establecimientos que no proporcionaron información.

**Fuente:** Instituto Nacional de Estadística e Informática - V Censo Nacional Económico 2022 - Censo Nacional de Establecimientos.

**6.03 LORETO: ESTABLECIMIENTOS CENSADOS DE GESTIÓN PRIVADA POR RANGO DE AÑO DE INICIO DE ACTIVIDADES, SEGÚN PROVINCIA Y DISTRITO, 2022**

Provincia y Distrito	Rango de año de inicio de actividades											No especificado <sup>1/</sup>
	Total	Antes de 1999	De 1999 a 2003	De 2004 a 2008	De 2009 a 2013	De 2014 a 2018	2019	2020	2021	2022	No especificado <sup>1/</sup>	
<b>Loreto</b>	<b>32 665</b>	<b>2 435</b>	<b>2 015</b>	<b>2 203</b>	<b>3 628</b>	<b>7 205</b>	<b>2 625</b>	<b>3 128</b>	<b>4 496</b>	<b>4 606</b>	<b>324</b>	
<b>Maynas</b>	<b>20 964</b>	<b>1 754</b>	<b>1 409</b>	<b>1 462</b>	<b>2 355</b>	<b>4 449</b>	<b>1 679</b>	<b>2 045</b>	<b>2 862</b>	<b>2 753</b>	<b>196</b>	
Iquitos	9 360	1 071	820	755	1 200	1 968	716	784	1 113	897	36	
Alto Nanay	41	3	5	2	3	7	1	4	2	12	2	
Fernando Lorea	302	29	23	21	45	57	18	26	33	32	18	
Indiana	148	9	9	9	11	35	14	9	22	18	12	
Las Amazonas	61	6	4	3	6	12	4	11	8	7	-	
Mazan	250	10	13	14	32	63	20	28	27	32	11	
Napo	94	1	2	7	5	22	6	9	10	30	2	
Punchana	3 126	254	173	215	323	650	249	337	424	475	26	
Torres Causana	17	3	-	1	2	7	-	-	1	3	-	
Belén	2 845	200	165	200	297	682	235	296	364	381	25	
San Juan Bautista	4 720	168	195	235	431	946	416	541	858	866	64	
<b>Alto Amazonas</b>	<b>4 178</b>	<b>263</b>	<b>201</b>	<b>298</b>	<b>449</b>	<b>996</b>	<b>360</b>	<b>417</b>	<b>594</b>	<b>600</b>	<b>-</b>	
Yurimaguas	3 772	244	185	276	409	894	320	376	542	526	-	
Balsapuerto	21	2	1	-	-	5	7	-	5	1	-	
Jeberos	44	1	3	2	4	15	2	4	5	8	-	
Lagunas	243	12	9	18	28	62	20	28	27	39	-	
Santa Cruz	22	1	-	-	1	8	3	2	4	3	-	
Teniente Cesar López Rojas	76	3	3	2	7	12	8	7	11	23	-	
<b>Loreto</b>	<b>1 638</b>	<b>78</b>	<b>65</b>	<b>93</b>	<b>167</b>	<b>409</b>	<b>141</b>	<b>176</b>	<b>248</b>	<b>241</b>	<b>20</b>	
Nauta	1 201	69	41	71	121	315	95	145	177	157	10	
Parinari	60	-	3	2	6	14	10	3	14	8	-	
Tigre	58	4	5	6	6	15	8	3	11	-	-	
Trompeteros	172	2	11	10	22	37	12	13	13	45	7	
Urarinas	147	3	5	4	12	28	16	12	33	31	3	
<b>Mariscal Ramón Castilla</b>	<b>1 013</b>	<b>58</b>	<b>45</b>	<b>56</b>	<b>108</b>	<b>246</b>	<b>66</b>	<b>74</b>	<b>155</b>	<b>177</b>	<b>28</b>	
Ramón Castilla	552	41	25	34	63	128	42	45	82	77	15	
Pebas	184	9	11	5	18	44	9	12	29	43	4	
Yavari	114	1	-	5	13	34	9	4	20	20	8	
San Pablo	163	7	9	12	14	40	6	13	24	37	1	

**6.03 LORETO: ESTABLECIMIENTOS CENSADOS DE GESTIÓN PRIVADA POR RANGO DE AÑO DE INICIO DE ACTIVIDADES, SEGÚN PROVINCIA Y DISTRITO, 2022**

Provincia y Distrito	Rango de año de inicio de actividades											No especificado <sup>1/</sup>
	Total	Antes de 1999	De 1999 a 2003	De 2004 a 2008	De 2009 a 2013	De 2014 a 2018	2019	2020	2021	2022	No especificado <sup>1/</sup>	
<b>Requena</b>	<b>1 991</b>	<b>132</b>	<b>108</b>	<b>79</b>	<b>212</b>	<b>392</b>	<b>138</b>	<b>184</b>	<b>272</b>	<b>419</b>	<b>55</b>	
Requena	1 341	83	72	52	158	241	86	129	178	294	48	
Alto Tapiche	40	3	4	5	4	7	-	2	7	8	-	
Capelo	50	5	2	-	5	17	5	6	4	5	1	
Emilio San Martín	77	9	-	-	10	24	4	1	13	14	2	
Maquia	138	2	2	4	7	29	12	15	30	37	-	
Puinahua	105	5	6	4	6	16	10	15	18	25	-	
Sequena	37	5	2	3	4	8	1	6	4	4	-	
Soplín	4	-	-	1	1	2	-	-	-	-	-	
Tapiche	11	-	-	-	4	4	-	1	-	2	-	
Jenaro Herrera	160	19	18	7	11	38	18	6	15	28	-	
Yaquerana	28	1	2	3	2	6	2	3	3	2	4	
<b>Ucayali</b>	<b>1 731</b>	<b>111</b>	<b>121</b>	<b>146</b>	<b>198</b>	<b>387</b>	<b>157</b>	<b>137</b>	<b>243</b>	<b>231</b>	<b>-</b>	
Contamana	1 140	91	93	125	138	238	99	76	149	131	-	
Inahuaya	60	-	3	4	2	17	3	4	12	15	-	
Padre Márquez	66	-	-	-	11	17	9	20	6	3	-	
Pampa Hermosa	55	2	3	3	6	16	5	2	12	6	-	
Sarayacu	181	8	8	3	20	45	17	16	29	35	-	
Vargas Guerra	229	10	14	11	21	54	24	19	35	41	-	
<b>Datem del Marañón</b>	<b>887</b>	<b>35</b>	<b>50</b>	<b>55</b>	<b>108</b>	<b>257</b>	<b>70</b>	<b>77</b>	<b>94</b>	<b>131</b>	<b>10</b>	
Barranca	489	18	24	31	64	120	43	42	63	74	10	
Cahuapanas	13	1	-	-	-	4	-	2	1	5	-	
Manseriche	188	4	11	13	11	70	14	22	18	25	-	
Morona	55	1	5	2	6	28	1	1	2	9	-	
Pastaza	64	3	6	1	12	14	6	4	3	15	-	
Andoas	78	8	4	8	15	21	6	6	7	3	-	
<b>Putumayo</b>	<b>263</b>	<b>4</b>	<b>16</b>	<b>14</b>	<b>31</b>	<b>69</b>	<b>14</b>	<b>18</b>	<b>28</b>	<b>54</b>	<b>15</b>	
Putumayo	216	3	13	13	25	51	12	16	21	49	13	
Rosa Panduro	10	1	2	-	-	5	1	1	-	-	-	
Teniente Manuel Clavero	29	-	-	1	3	11	-	1	6	5	2	
Yaguas	8	-	1	-	3	2	1	-	1	-	-	

**Nota:** Incluye a los establecimientos visibles ubicados en el área urbana.

<sup>1/</sup> Incluye a los establecimientos que no proporcionaron información.

**Fuente:** Instituto Nacional de Estadística e Informática - V Censo Nacional Económico 2022 - Censo Nacional de Establecimientos.

**6.04 LORETO: ESTABLECIMIENTOS CENSADOS DE GESTIÓN PRIVADA POR CATEGORÍA DEL ESTABLECIMIENTO, SEGÚN PROVINCIA Y DISTRITO, 2022**

Provincia y Distrito	Categoría del establecimiento					
	Total	Único	Principal	Sucursal	Auxiliar	No especificado <sup>1/</sup>
<b>Loreto</b>	<b>32 665</b>	<b>28 330</b>	<b>1 436</b>	<b>2 246</b>	<b>329</b>	<b>324</b>
<b>Maynas</b>	<b>20 964</b>	<b>18 141</b>	<b>994</b>	<b>1 384</b>	<b>249</b>	<b>196</b>
Iquitos	9 360	7 798	587	783	156	36
Alto Nanay	41	36	1	2	-	2
Fernando Lores	302	260	11	9	4	18
Indiana	148	119	5	12	-	12
Las Amazonas	61	56	2	3	-	-
Mazan	250	208	8	21	2	11
Napo	94	84	5	3	-	2
Punchana	3 126	2 779	125	162	34	26
Torres Causana	17	16	-	1	-	-
Belén	2 845	2 506	123	169	22	25
San Juan Bautista	4 720	4 279	127	219	31	64
<b>Alto Amazonas</b>	<b>4 178</b>	<b>3 572</b>	<b>199</b>	<b>370</b>	<b>37</b>	<b>-</b>
Yurimaguas	3 772	3 209	190	337	36	-
Balsapuerto	21	21	-	-	-	-
Jeberos	44	43	-	1	-	-
Lagunas	243	214	6	22	1	-
Santa Cruz	22	18	1	3	-	-
Teniente Cesar López Rojas	76	67	2	7	-	-
<b>Loreto</b>	<b>1 638</b>	<b>1 444</b>	<b>51</b>	<b>111</b>	<b>12</b>	<b>20</b>
Nauta	1 201	1 048	43	92	8	10
Parinari	60	57	1	1	1	-
Tigre	58	58	-	-	-	-
Trompeteros	172	147	4	12	2	7
Urarinas	147	134	3	6	1	3
<b>Mariscal Ramón Castilla</b>	<b>1 013</b>	<b>884</b>	<b>31</b>	<b>67</b>	<b>3</b>	<b>28</b>
Ramón Castilla	552	468	21	45	3	15
Pebas	184	171	2	7	-	4
Yavari	114	98	2	6	-	8
San Pablo	163	147	6	9	-	1
<b>Requena</b>	<b>1 991</b>	<b>1 811</b>	<b>36</b>	<b>87</b>	<b>2</b>	<b>55</b>
Requena	1 341	1 224	24	45	-	48
Alto Tapiche	40	35	-	5	-	-
Capelo	50	39	2	8	-	1
Emilio San Martín	77	60	3	10	2	2
Maquia	138	131	2	5	-	-
Puinahua	105	98	3	4	-	-
Saquena	37	34	1	2	-	-
Soplín	4	4	-	-	-	-
Tapiche	11	11	-	-	-	-
Jenaro Herrera	160	153	-	7	-	-
Yaquerana	28	22	1	1	-	4
<b>Ucayali</b>	<b>1 731</b>	<b>1 515</b>	<b>67</b>	<b>132</b>	<b>17</b>	<b>-</b>
Contamana	1 140	975	61	90	14	-
Inahuaya	60	59	-	1	-	-
Padre Márquez	66	62	1	3	-	-
Pampa Hermosa	55	49	-	5	1	-
Sarayacu	181	163	3	15	-	-
Vargas Guerra	229	207	2	18	2	-
<b>Datem del Marañón</b>	<b>887</b>	<b>747</b>	<b>45</b>	<b>78</b>	<b>7</b>	<b>10</b>
Barranca	489	393	30	50	6	10
Cahuapanas	13	11	-	2	-	-
Manseriche	188	172	8	8	-	-
Morona	55	49	2	4	-	-
Pastaza	64	53	3	7	1	-
Andoas	78	69	2	7	-	-
<b>Putumayo</b>	<b>263</b>	<b>216</b>	<b>13</b>	<b>17</b>	<b>2</b>	<b>15</b>
Putumayo	216	175	13	13	2	13
Rosa Panduro	10	10	-	-	-	-
Teniente Manuel Clavero	29	24	-	3	-	2
Yaguas	8	7	-	1	-	-

Nota: Incluye a los establecimientos visibles ubicados en el área urbana.

1/ Incluye a los establecimientos que no proporcionaron información.

Fuente: Instituto Nacional de Estadística e Informática - V Censo Nacional Económico 2022 - Censo Nacional de Establecimientos.

**6.05 LORETO: ESTABLECIMIENTOS CENSADOS DE GESTIÓN PRIVADA POR ORGANIZACIÓN JURÍDICA, SEGÚN PROVINCIA Y DISTRITO, 2022**

Provincia y Distrito	Organización jurídica										Total	Persona Natural	Sociedad Anónima (SA)	Sociedad Anónima Abierta (SAA)	Sociedad Anónima Cerrada (SAC)	Sociedad Comercial de Responsabilidad Limitada (SCRL)	Empresa Individual de Responsabilidad Limitada (EIRL)	Otra <sup>1/</sup>	No especificado <sup>2/</sup>
<b>Loreto</b>	32 665	27 220	226	13	1 310	603	2 359	610	324										
<b>Maynas</b>	20 964	16 858	174	10	989	505	1 841	391	196										
Iquitos	9 360	6 974	106	8	602	305	1 143	186	36										
Alto Nanay	41	38	-	-	-	-	-	1	2										
Fernando Loreo	302	275	-	-	1	3	2	3	18										
Indiana	148	113	2	-	3	3	4	11	12										
Las Amazonas	61	58	-	-	2	-	1	-	-										
Mazan	250	229	-	-	3	-	4	3	11										
Napo	94	86	-	-	2	-	1	3	2										
Punchana	3 126	2 590	15	1	131	69	235	59	26										
Torres Causana	17	17	-	-	-	-	-	-	-										
Belén	2 845	2 345	12	-	102	69	267	25	25										
San Juan Bautista	4 720	4 133	39	1	143	56	184	100	64										
<b>Alto Amazonas</b>	4 178	3 507	29	2	221	67	275	77	-										
Yurimaguas	3 772	3 127	27	2	217	67	269	63	-										
Balsapuerto	21	20	-	-	-	-	-	1	-										
Jeberos	44	43	-	-	1	-	-	-	-										
Lagunas	243	226	2	-	3	-	6	6	-										
Santa Cruz	22	21	-	-	-	-	-	1	-										
Teniente César López Rojas	76	70	-	-	-	-	-	6	-										
<b>Loreto</b>	1 638	1 492	6	-	24	11	52	33	20										
Nauta	1 201	1 087	5	-	22	8	46	23	10										
Parinari	60	59	-	-	-	-	-	1	-										
Tigre	58	50	-	-	-	-	3	5	-										
Trompeteros	172	162	1	-	-	-	1	1	7										
Uratinas	147	134	-	-	2	3	2	3	3										

**6.05 LORETO: ESTABLECIMIENTOS CENSADOS DE GESTIÓN PRIVADA POR ORGANIZACIÓN JURÍDICA, SEGÚN PROVINCIA Y DISTRITO, 2022**

Provincia y Distrito	Organización jurídica										
	Total	Persona Natural	Sociedad Anónima (SA)	Sociedad Anónima Abierta (SAA)	Sociedad Anónima Cerrada (SAC)	Sociedad Comercial de Responsabilidad Limitada (SCRL)	Empresa Individual de Responsabilidad Limitada (EIRL)	Otra <sup>1/</sup>	No especificado <sup>2/</sup>		
<b>Mariscal Ramón Castilla</b>	<b>1 013</b>	<b>914</b>	<b>5</b>	<b>1</b>	<b>13</b>	<b>5</b>	<b>34</b>	<b>13</b>	<b>28</b>		
Ramón Castilla	552	486	2	1	10	3	29	6	15		
Pebas	184	175	-	-	1	1	1	2	4		
Yavari	114	100	1	-	2	1	1	1	8		
San Pablo	163	153	2	-	-	-	3	4	1		
<b>Requena</b>	<b>1 991</b>	<b>1 835</b>	<b>4</b>	<b>-</b>	<b>25</b>	<b>4</b>	<b>44</b>	<b>24</b>	<b>55</b>		
Requena	1 341	1 216	4	-	24	3	38	8	48		
Alto Tapiche	40	35	-	-	1	-	-	4	-		
Capelo	50	49	-	-	-	-	-	-	1		
Emilio San Martín	77	68	-	-	-	-	6	1	2		
Maquia	138	138	-	-	-	-	-	-	-		
Puinahua	105	101	-	-	-	1	-	3	-		
Saquena	37	33	-	-	-	-	-	4	-		
Soplín	4	4	-	-	-	-	-	-	-		
Tapiche	11	11	-	-	-	-	-	-	-		
Jenaro Herrera	160	157	-	-	-	-	-	3	-		
Yaquerana	28	23	-	-	-	-	-	1	4		
<b>Ucayali</b>	<b>1 731</b>	<b>1 605</b>	<b>6</b>	<b>-</b>	<b>23</b>	<b>5</b>	<b>50</b>	<b>42</b>	<b>-</b>		
Contamana	1 140	1 059	4	-	14	5	44	14	-		
Inahuaya	60	58	-	-	1	-	-	1	-		
Padre Márquez	66	61	-	-	2	-	-	3	-		
Pampa Hermosa	55	49	-	-	1	-	1	4	-		
Sarayacu	181	170	-	-	2	-	1	8	-		
Vargas Guerra	229	208	2	-	3	-	4	12	-		

**6.05 LORETO: ESTABLECIMIENTOS CENSADOS DE GESTIÓN PRIVADA POR ORGANIZACIÓN JURÍDICA, SEGÚN PROVINCIA Y DISTRITO, 2022**

Provincia y Distrito	Organización jurídica									
	Total	Persona Natural	Sociedad Anónima (SA)	Sociedad Anónima Abierta (SAA)	Sociedad Anónima Cerrada (SAC)	Sociedad Comercial de Responsabilidad Limitada (SCRL)	Empresa Individual de Responsabilidad Limitada (EIRL)	Otra <sup>1/</sup>	No especificado <sup>2/</sup>	
<b>Datem del Marañón</b>	<b>887</b>	<b>775</b>	-	-	<b>15</b>	<b>6</b>	<b>55</b>	<b>26</b>	<b>10</b>	
Barranca	489	409	-	-	12	3	44	11	10	
Cahuapanas	13	11	-	-	-	-	-	2	-	
Manseriche	188	175	-	-	1	1	9	2	-	
Morona	55	51	-	-	1	-	-	3	-	
Pastaza	64	58	-	-	-	-	1	5	-	
Andoas	78	71	-	-	1	2	1	3	-	
<b>Putumayo</b>	<b>263</b>	<b>234</b>	<b>2</b>	-	-	-	<b>8</b>	<b>4</b>	<b>15</b>	
Putumayo	216	190	2	-	-	-	8	3	13	
Rosa Panduro	10	9	-	-	-	-	-	1	-	
Teniente Manuel Clavero	29	27	-	-	-	-	-	-	2	
Yaguas	8	8	-	-	-	-	-	-	-	

**Nota:** Incluye a los establecimientos visibles ubicados en el área urbana.

1/ Incluye: Sociedad Civil, Sociedad en Comandita Simple, Sociedad en Comandita por Acciones, Sociedad Colectiva, Asociación, Fundación, Cooperativa, entre otras.

2/ Incluye a los establecimientos que no proporcionaron información.

**Fuente:** Instituto Nacional de Estadística e Informática - V Censo Nacional Económico 2022 - Censo Nacional de Establecimientos.



**6.06 LORETO: ESTABLECIMIENTOS CENSADOS DE GESTIÓN PRIVADA POR CLASE DE ORGANIZACIÓN JURÍDICA, SEGÚN PROVINCIA Y DISTRITO, 2022**

Provincia y Distrito	Clase de organización jurídica				
	Total	Individuales <sup>1/</sup>	Sociedades <sup>2/</sup>	Otras clases de organización <sup>3/</sup>	No especificado <sup>4/</sup>
<b>Loreto</b>	<b>32 665</b>	<b>29 579</b>	<b>2 186</b>	<b>576</b>	<b>324</b>
<b>Maynas</b>	<b>20 964</b>	<b>18 699</b>	<b>1 707</b>	<b>362</b>	<b>196</b>
Iquitos	9 360	8 117	1 039	168	36
Alto Nanay	41	38	-	1	2
Fernando Lores	302	277	4	3	18
Indiana	148	117	8	11	12
Las Amazonas	61	59	2	-	-
Mazan	250	233	3	3	11
Napo	94	87	3	2	2
Punchana	3 126	2 825	219	56	26
Torres Causana	17	17	-	-	-
Belén	2 845	2 612	184	24	25
San Juan Bautista	4 720	4 317	245	94	64
<b>Alto Amazonas</b>	<b>4 178</b>	<b>3 782</b>	<b>320</b>	<b>76</b>	<b>-</b>
Yurimaguas	3 772	3 396	314	62	-
Balsapuerto	21	20	-	1	-
Jeberos	44	43	1	-	-
Lagunas	243	232	5	6	-
Santa Cruz	22	21	-	1	-
Teniente Cesar López Rojas	76	70	-	6	-
<b>Loreto</b>	<b>1 638</b>	<b>1 544</b>	<b>44</b>	<b>30</b>	<b>20</b>
Nauta	1 201	1 133	37	21	10
Parinari	60	59	-	1	-
Tigre	58	53	1	4	-
Trompeteros	172	163	1	1	7
Urarinas	147	136	5	3	3
<b>Mariscal Ramón Castilla</b>	<b>1 013</b>	<b>948</b>	<b>24</b>	<b>13</b>	<b>28</b>
Ramón Castilla	552	515	16	6	15
Pebas	184	176	2	2	4
Yavari	114	101	4	1	8
San Pablo	163	156	2	4	1
<b>Requena</b>	<b>1 991</b>	<b>1 879</b>	<b>33</b>	<b>24</b>	<b>55</b>
Requena	1 341	1 254	31	8	48
Alto Tapiche	40	35	1	4	-
Capelo	50	49	-	-	1
Emilio San Martín	77	74	-	1	2
Maquia	138	138	-	-	-
Puinahua	105	101	1	3	-
Saquena	37	33	-	4	-
Soplín	4	4	-	-	-
Tapiche	11	11	-	-	-
Jenaro Herrera	160	157	-	3	-
Yaquerana	28	23	-	1	4
<b>Ucayali</b>	<b>1 731</b>	<b>1 655</b>	<b>34</b>	<b>42</b>	<b>-</b>
Contamaná	1 140	1 103	23	14	-
Inahuaya	60	58	1	1	-
Padre Márquez	66	61	2	3	-
Pampa Hermosa	55	50	1	4	-
Sarayacu	181	171	2	8	-
Vargas Guerra	229	212	5	12	-

**6.06 LORETO: ESTABLECIMIENTOS CENSADOS DE GESTIÓN PRIVADA POR CLASE DE ORGANIZACIÓN JURÍDICA, SEGÚN PROVINCIA Y DISTRITO, 2022**

Provincia y Distrito	Clase de organización jurídica				
	Total	Individuales <sup>1/</sup>	Sociedades <sup>2/</sup>	Otras clases de organización <sup>3/</sup>	No especificado <sup>4/</sup>
<b>Datem del Marañón</b>	<b>887</b>	<b>830</b>	<b>21</b>	<b>26</b>	<b>10</b>
Barranca	489	453	15	11	10
Cahuapanas	13	11	-	2	-
Manseriche	188	184	2	2	-
Morona	55	51	1	3	-
Pastaza	64	59	-	5	-
Andoas	78	72	3	3	-
<b>Putumayo</b>	<b>263</b>	<b>242</b>	<b>3</b>	<b>3</b>	<b>15</b>
Putumayo	216	198	3	2	13
Rosa Panduro	10	9	-	1	-
Teniente Manuel Clavero	29	27	-	-	2
Yaguas	8	8	-	-	-

**Nota:** Incluye a los establecimientos visibles ubicados en el área urbana.

1/ Incluye: Persona Natural y Empresa Individual de Responsabilidad Limitada.

2/ Incluye: Sociedad Anónima, Sociedad Anónima Abierta, Sociedad Anónima Cerrada, Sociedad Civil, Sociedad Comercial de Responsabilidad Limitada, Sociedad en Comandita Simple, Sociedad en Comandita por Acciones y Sociedad Colectiva.

3/ Incluye: Asociación, Fundación, Cooperativa, entre otras.

4/ Incluye a los establecimientos que no proporcionaron información.

**Fuente:** Instituto Nacional de Estadística e Informática - V Censo Nacional Económico 2022 - Censo Nacional de Establecimientos.

**6.07 LORETO: ESTABLECIMIENTOS CENSADOS DE GESTIÓN PRIVADA,  
POR GRANDES ACTIVIDADES ECONÓMICAS,  
SEGÚN PROVINCIA Y DISTRITO, 2022**

Provincia y Distrito	Grandes actividades económicas <sup>1/</sup>					
	Total	Manufactura	Comercio	Servicios	Otras actividades <sup>2/</sup>	No especificado <sup>3/</sup>
<b>Loreto</b>	<b>32 665</b>	<b>1 871</b>	<b>21 793</b>	<b>8 587</b>	<b>90</b>	<b>324</b>
<b>Maynas</b>	<b>20 964</b>	<b>1 261</b>	<b>13 957</b>	<b>5 487</b>	<b>63</b>	<b>196</b>
Iquitos	9 360	607	5 596	3 082	39	36
Alto Nanay	41	1	31	7	-	2
Fernando Lores	302	13	225	46	-	18
Indiana	148	5	88	43	-	12
Las Amazonas	61	-	47	14	-	-
Mazan	250	18	168	53	-	11
Napo	94	3	64	24	1	2
Punchana	3 126	212	2 043	836	9	26
Torres Causana	17	2	11	4	-	-
Belén	2 845	175	2 127	515	3	25
San Juan Bautista	4 720	225	3 557	863	11	64
<b>Alto Amazonas</b>	<b>4 178</b>	<b>260</b>	<b>2 691</b>	<b>1 213</b>	<b>14</b>	<b>-</b>
Yurimaguas	3 772	248	2 396	1 115	13	-
Balsapuerto	21	-	15	6	-	-
Jeberos	44	1	36	7	-	-
Lagunas	243	11	170	62	-	-
Santa Cruz	22	-	18	4	-	-
Teniente Cesar López Rojas	76	-	56	19	1	-
<b>Loreto</b>	<b>1 638</b>	<b>78</b>	<b>1 106</b>	<b>429</b>	<b>5</b>	<b>20</b>
Nauta	1 201	58	805	326	2	10
Parinari	60	2	45	13	-	-
Tigre	58	4	44	10	-	-
Trompeteros	172	5	113	44	3	7
Uririnas	147	9	99	36	-	3
<b>Mariscal Ramón Castilla</b>	<b>1 013</b>	<b>51</b>	<b>653</b>	<b>280</b>	<b>1</b>	<b>28</b>
Ramón Castilla	552	32	356	149	-	15
Pebas	184	6	125	49	-	4
Yavari	114	5	58	43	-	8
San Pablo	163	8	114	39	1	1
<b>Requena</b>	<b>1 991</b>	<b>77</b>	<b>1 468</b>	<b>390</b>	<b>1</b>	<b>55</b>
Requena	1 341	56	987	250	-	48
Alto Tapiche	40	-	32	8	-	-
Capelo	50	4	34	11	-	1
Emilio San Martín	77	7	50	18	-	2
Maquia	138	1	105	32	-	-
Puinahua	105	5	68	31	1	-
Saquena	37	1	25	11	-	-
Soplín	4	-	3	1	-	-
Tapiche	11	-	9	2	-	-
Jenaro Herrera	160	1	137	22	-	-
Yaquerana	28	2	18	4	-	4
<b>Ucayali</b>	<b>1 731</b>	<b>85</b>	<b>1 142</b>	<b>500</b>	<b>4</b>	<b>-</b>
Contamaná	1 140	60	757	321	2	-
Inahuaya	60	4	39	16	1	-
Padre Márquez	66	1	37	28	-	-
Pampa Hermosa	55	2	36	17	-	-
Sarayacu	181	9	125	47	-	-
Vargas Guerra	229	9	148	71	1	-

**6.07 LORETO: ESTABLECIMIENTOS CENSADOS DE GESTIÓN PRIVADA,  
POR GRANDES ACTIVIDADES ECONÓMICAS,  
SEGÚN PROVINCIA Y DISTRITO, 2022**

Provincia y Distrito	Grandes actividades económicas <sup>1/</sup>					
	Total	Manufactura	Comercio	Servicios	Otras actividades <sup>2/</sup>	No especificado <sup>3/</sup>
<b>Datem del Maraón</b>	<b>887</b>	<b>44</b>	<b>610</b>	<b>222</b>	<b>1</b>	<b>10</b>
Barranca	489	30	327	122	-	10
Cahuapanas	13	-	10	3	-	-
Manseriche	188	4	151	32	1	-
Morona	55	5	35	15	-	-
Pastaza	64	1	44	19	-	-
Andoas	78	4	43	31	-	-
<b>Putumayo</b>	<b>263</b>	<b>15</b>	<b>166</b>	<b>66</b>	<b>1</b>	<b>15</b>
Putumayo	216	11	136	55	1	13
Rosa Panduro	10	-	8	2	-	-
Teniente Manuel Clavero	29	3	17	7	-	2
Yaguas	8	1	5	2	-	-

**Nota:** Incluye a los establecimientos visibles ubicados en el área urbana.

1/ No incluye: Agricultura, ganadería, caza y actividades de servicios conexas, silvicultura y extracción de madera. Administración pública y defensa, planes de seguridad social de afiliación obligatoria. Actividades de los hogares como empleadores, actividades no diferenciadas de los hogares como productores de bienes y servicios para uso propio.

2/ Incluye: Pesca y acuicultura, minería y construcción.

3/ Incluye a los establecimientos que no proporcionaron información.

**Fuente:** Instituto Nacional de Estadística e Informática - V Censo Nacional Económico 2022 - Censo Nacional de Establecimientos.

**6.08 LORETO: ESTABLECIMIENTOS CENSADOS DE GESTIÓN PRIVADA  
POR AGRUPACIÓN FÍSICA, SEGÚN PROVINCIA Y DISTRITO, 2022**

Provincia y Distrito	Grado de concentración					
	Total	No concentrados <sup>1/</sup>	Concentrados			Otros <sup>2/</sup>
			Total	Galería	Mercado	
<b>Loreto</b>	<b>32 665</b>	<b>28 753</b>	<b>3 912</b>	<b>259</b>	<b>2 975</b>	<b>678</b>
<b>Maynas</b>	<b>20 964</b>	<b>18 569</b>	<b>2 395</b>	<b>233</b>	<b>1 484</b>	<b>678</b>
Iquitos	9 360	7 976	1 384	222	505	657
Alto Nanay	41	41	-	-	-	-
Fernando Lores	302	205	97	-	97	-
Indiana	148	127	21	-	21	-
Las Amazonas	61	61	-	-	-	-
Mazan	250	194	56	-	56	-
Napo	94	74	20	-	20	-
Punchana	3 126	2 851	275	-	275	-
Torres Causana	17	17	-	-	-	-
Belén	2 845	2 505	340	11	329	-
San Juan Bautista	4 720	4 518	202	-	181	21
<b>Alto Amazonas</b>	<b>4 178</b>	<b>3 930</b>	<b>248</b>	<b>-</b>	<b>248</b>	<b>-</b>
Yurimaguas	3 772	3 552	220	-	220	-
Balsapuerto	21	14	7	-	7	-
Jeberos	44	44	-	-	-	-
Lagunas	243	222	21	-	21	-
Santa Cruz	22	22	-	-	-	-
Teniente Cesar López Rojas	76	76	-	-	-	-
<b>Loreto</b>	<b>1 638</b>	<b>1 384</b>	<b>254</b>	<b>21</b>	<b>233</b>	<b>-</b>
Nauta	1 201	970	231	21	210	-
Parinari	60	60	-	-	-	-
Tigre	58	58	-	-	-	-
Trompeteros	172	149	23	-	23	-
Urarinas	147	147	-	-	-	-
<b>Mariscal Ramón Castilla</b>	<b>1 013</b>	<b>904</b>	<b>109</b>	<b>-</b>	<b>109</b>	<b>-</b>
Ramón Castilla	552	512	40	-	40	-
Pebas	184	161	23	-	23	-
Yavari	114	101	13	-	13	-
San Pablo	163	130	33	-	33	-
<b>Requena</b>	<b>1 991</b>	<b>1 497</b>	<b>494</b>	<b>-</b>	<b>494</b>	<b>-</b>
Requena	1 341	943	398	-	398	-
Alto Tapiche	40	35	5	-	5	-
Capelo	50	50	-	-	-	-
Emilio San Martín	77	77	-	-	-	-
Maquia	138	138	-	-	-	-
Puinahua	105	105	-	-	-	-
Saquena	37	37	-	-	-	-
Soplín	4	4	-	-	-	-
Tapiche	11	11	-	-	-	-
Jenaro Herrera	160	69	91	-	91	-
Yaquerana	28	28	-	-	-	-
<b>Ucayali</b>	<b>1 731</b>	<b>1 390</b>	<b>341</b>	<b>5</b>	<b>336</b>	<b>-</b>
Contamaná	1 140	831	309	5	304	-
Inahuaya	60	50	10	-	10	-
Padre Márquez	66	66	-	-	-	-
Pampa Hermosa	55	55	-	-	-	-
Sarayacu	181	181	-	-	-	-
Vargas Guerra	229	207	22	-	22	-
<b>Datem del Marañón</b>	<b>887</b>	<b>847</b>	<b>40</b>	<b>-</b>	<b>40</b>	<b>-</b>
Barranca	489	449	40	-	40	-
Cahuapanas	13	13	-	-	-	-

**6.08 LORETO: ESTABLECIMIENTOS CENSADOS DE GESTIÓN PRIVADA  
POR AGRUPACIÓN FÍSICA, SEGÚN PROVINCIA Y DISTRITO, 2022**

Provincia y Distrito	Grado de concentración					
	Total	No concentrados <sup>1/</sup>	Concentrados			Otros <sup>2/</sup>
			Total	Galería	Mercado	
Manseriche	188	188	-	-	-	-
Morona	55	55	-	-	-	-
Pastaza	64	64	-	-	-	-
Andoas	78	78	-	-	-	-
<b>Putumayo</b>	<b>263</b>	<b>232</b>	<b>31</b>	-	<b>31</b>	-
Putumayo	216	185	31	-	31	-
Rosa Panduro	10	10	-	-	-	-
Teniente Manuel Clavero	29	29	-	-	-	-
Yaguas	8	8	-	-	-	-

**Nota:** Incluye a los establecimientos visibles ubicados en el área urbana.

1/ Incluye a los establecimientos particulares, kioscos, iglesias y módulos en supermercados.

2/ Incluye a los establecimientos en Centro Comercial, Centro Empresarial y Edificio Empresarial.

**Fuente:** Instituto Nacional de Estadística e Informática - V Censo Nacional Económico 2022 - Censo Nacional de Establecimientos.

**6.09 LORETO: ESTABLECIMIENTOS CENSADOS DE GESTIÓN PRIVADA POR SITUACIÓN DE OPERATIVIDAD 2019, 2020, 2021, SEGÚN PROVINCIA Y DISTRITO**

Provincia y Distrito	Por situación de operatividad											
	2019 <sup>a/</sup>				2020 <sup>b/</sup>				2021 <sup>c/</sup>			
	Total	Operó	Algunos meses	No operó	Total	Operó	Algunos meses	No operó	Total	Operó	Algunos meses	No operó
<b>Loreto</b>	<b>20 111</b>	<b>18 200</b>	<b>1 404</b>	<b>507</b>	<b>23 239</b>	<b>2 517</b>	<b>17 674</b>	<b>3 048</b>	<b>27 735</b>	<b>14 184</b>	<b>11 872</b>	<b>1 679</b>
<b>Maynas</b>	<b>13 108</b>	<b>11 959</b>	<b>780</b>	<b>369</b>	<b>15 153</b>	<b>1 988</b>	<b>11 206</b>	<b>1 959</b>	<b>18 015</b>	<b>9 542</b>	<b>7 361</b>	<b>1 112</b>
Iquitos	6 530	5 941	387	202	7 314	981	5 284	1 049	8 427	4 557	3 385	485
Alto Nanay	21	18	2	1	25	4	14	7	27	15	12	-
Fernando Loreo	193	186	6	1	219	21	194	4	252	154	78	20
Indiana	87	85	1	1	96	9	38	49	118	69	36	13
Las Amazonas	35	35	-	-	46	1	30	15	54	2	49	3
Mazan	152	134	13	5	180	10	160	10	207	113	89	5
Napo	43	22	21	-	52	2	49	1	62	25	37	-
Punchana	1 864	1 680	132	52	2 201	181	1 770	250	2 625	1 155	1 337	133
Torres Causana	13	12	1	-	13	-	8	5	14	5	8	1
Belén	1 779	1 643	88	48	2 075	352	1 537	186	2 439	1 350	964	125
San Juan Bautista	2 391	2 203	129	59	2 932	427	2 122	383	3 790	2 097	1 366	327
<b>Alto Amazonas</b>	<b>2 567</b>	<b>2 362</b>	<b>161</b>	<b>44</b>	<b>2 984</b>	<b>206</b>	<b>2 532</b>	<b>246</b>	<b>3 578</b>	<b>1 770</b>	<b>1 635</b>	<b>173</b>
Yurimaguas	2 328	2 137	149	42	2 704	190	2 291	223	3 246	1 630	1 457	159
Balsapuerto	15	15	-	-	15	-	12	3	20	15	5	-
Jeberos	27	25	1	1	31	8	22	1	36	32	4	-
Lagunas	149	141	8	-	177	4	154	19	204	48	144	12
Santa Cruz	13	11	2	-	15	3	12	-	19	5	14	-
Teniente Cesar López Rojas	35	33	1	1	42	1	41	-	53	40	11	2
<b>Loreto</b>	<b>953</b>	<b>847</b>	<b>63</b>	<b>43</b>	<b>1 129</b>	<b>54</b>	<b>854</b>	<b>221</b>	<b>1 377</b>	<b>659</b>	<b>599</b>	<b>119</b>
Nauta	712	633	45	34	857	35	735	87	1 034	532	455	47
Parinari	35	32	3	-	38	4	15	19	52	24	17	11
Tigre	44	43	1	-	47	3	21	23	58	11	22	25
Trompeteros	94	83	9	2	107	6	47	54	120	46	60	14
Urainas	68	56	5	7	80	6	36	38	113	46	45	22

**6.09 LORETO: ESTABLECIMIENTOS CENSADOS DE GESTIÓN PRIVADA POR SITUACIÓN DE OPERATIVIDAD 2019, 2020, 2021, SEGÚN PROVINCIA Y DISTRITO**

Provincia y Distrito	Por situación de operatividad											
	2019 <sup>a/</sup>				2020 <sup>b/</sup>				2021 <sup>c/</sup>			
	Total	Operó	Algunos meses	No operó	Total	Operó	Algunos meses	No operó	Total	Operó	Algunos meses	No operó
<b>Mariscal Ramón Castilla</b>	<b>579</b>	<b>548</b>	<b>21</b>	<b>10</b>	<b>653</b>	<b>34</b>	<b>512</b>	<b>107</b>	<b>808</b>	<b>251</b>	<b>479</b>	<b>78</b>
Ramón Castilla	333	317	13	3	378	19	318	41	460	100	311	49
Pebas	96	88	5	3	108	6	60	42	137	41	82	14
Yavari	62	58	1	3	66	1	62	3	86	72	10	4
San Pablo	88	85	2	1	101	8	72	21	125	38	76	11
<b>Requena</b>	<b>1 061</b>	<b>992</b>	<b>51</b>	<b>18</b>	<b>1 245</b>	<b>81</b>	<b>831</b>	<b>333</b>	<b>1 517</b>	<b>767</b>	<b>642</b>	<b>108</b>
Requena	692	646	35	11	821	72	571	178	999	496	420	83
Alto Tapiche	23	22	1	-	25	2	22	1	32	14	17	1
Capelo	34	33	-	1	40	-	21	19	44	35	9	-
Emilio San Martín	47	45	2	-	48	-	35	13	61	17	43	1
Maquia	56	51	4	1	71	1	68	2	101	19	79	3
Puinahua	47	43	2	2	62	5	52	5	80	58	21	1
Saquena	23	22	-	1	29	1	27	1	33	19	12	2
Soplín	4	4	-	-	4	-	4	-	4	4	-	-
Tapiche	8	8	-	-	9	-	9	-	9	2	7	-
Jenaro Herrera	111	102	7	2	117	-	12	105	132	90	26	16
Yaquerana	16	16	-	-	19	-	10	9	22	13	8	1
<b>Ucayali</b>	<b>1 120</b>	<b>817</b>	<b>291</b>	<b>12</b>	<b>1 257</b>	<b>105</b>	<b>1 022</b>	<b>130</b>	<b>1 500</b>	<b>668</b>	<b>778</b>	<b>54</b>
Contamana	784	506	267	11	860	48	771	41	1 009	317	657	35
Inahuaya	29	28	1	-	33	3	7	23	45	44	1	-
Padre Márquez	37	33	4	-	57	1	43	13	63	30	32	1
Pampa Hermosa	35	33	2	-	37	9	24	4	49	38	8	3
Sarayacu	101	87	14	-	117	21	78	18	146	111	33	2
Vargas Guerra	134	130	3	1	153	23	99	31	188	128	47	13



**6.09 LORETO: ESTABLECIMIENTOS CENSADOS DE GESTIÓN PRIVADA POR SITUACIÓN DE OPERATIVIDAD 2019, 2020, 2021, SEGÚN PROVINCIA Y DISTRITO**

Provincia y Distrito	Por situación de operatividad											
	2019 <sup>a/</sup>				2020 <sup>b/</sup>				2021 <sup>c/</sup>			
	Total	Operó	Algunos meses	No operó	Total	Operó	Algunos meses	No operó	Total	Operó	Algunos meses	No operó
<b>Datem del Marañón</b>	<b>575</b>	<b>532</b>	<b>35</b>	<b>8</b>	<b>652</b>	<b>35</b>	<b>582</b>	<b>35</b>	<b>746</b>	<b>413</b>	<b>306</b>	<b>27</b>
Barranca	300	274	21	5	342	17	302	23	405	240	154	11
Cahuapanas	5	5	-	-	7	4	3	-	8	5	3	-
Manseriche	123	114	7	2	145	8	129	8	163	77	77	9
Morona	43	42	1	-	44	1	43	-	46	15	30	1
Pastaza	42	38	3	1	46	3	39	4	49	39	7	3
Andoas	62	59	3	-	68	2	66	-	75	37	35	3
<b>Putumayo</b>	<b>148</b>	<b>143</b>	<b>2</b>	<b>3</b>	<b>166</b>	<b>14</b>	<b>135</b>	<b>17</b>	<b>194</b>	<b>114</b>	<b>72</b>	<b>8</b>
Putumayo	117	113	1	3	133	9	109	15	154	95	52	7
Rosa Panduro	9	9	-	-	10	2	7	1	10	4	5	1
Teniente Manuel Clavero	15	15	-	-	16	2	14	-	22	9	13	-
Yaguas	7	6	1	-	7	1	5	1	8	6	2	-

**Nota:** Incluye a los establecimientos visibles ubicados en el área urbana.

a/ Incluye a los establecimientos que iniciaron sus actividades hasta el 2019.

b/ Incluye a los establecimientos que iniciaron sus actividades hasta el 2020.

c/ Incluye a los establecimientos que iniciaron sus actividades hasta el 2021.

**Fuente:** Instituto Nacional de Estadística e Informática - V Censo Nacional Económico 2022 - Censo Nacional de Establecimientos.

**6.10 LORETO: ESTABLECIMIENTOS CENSADOS DE GESTIÓN PRIVADA POR RÉGIMEN DE TENENCIA DEL LOCAL, SEGÚN PROVINCIA Y DISTRITO, 2022**

Provincia y Distrito	Régimen de tenencia del local				
	Total	Propio	Alquilado	Otro <sup>1/</sup>	No especificado <sup>2/</sup>
<b>Loreto</b>	<b>32 665</b>	<b>22 348</b>	<b>9 170</b>	<b>823</b>	<b>324</b>
<b>Maynas</b>	<b>20 964</b>	<b>14 658</b>	<b>5 594</b>	<b>516</b>	<b>196</b>
Iquitos	9 360	6 033	3 043	248	36
Alto Nanay	41	37	2	-	2
Fernando Lores	302	156	122	6	18
Indiana	148	94	17	25	12
Las Amazonas	61	60	1	-	-
Mazan	250	145	27	67	11
Napo	94	61	8	23	2
Punchana	3 126	2 248	811	41	26
Torres Causana	17	16	1	-	-
Belén	2 845	1 770	1 031	19	25
San Juan Bautista	4 720	4 038	531	87	64
<b>Alto Amazonas</b>	<b>4 178</b>	<b>2 538</b>	<b>1 449</b>	<b>191</b>	<b>-</b>
Yurimaguas	3 772	2 201	1 401	170	-
Balsapuerto	21	10	11	-	-
Jeberos	44	38	1	5	-
Lagunas	243	200	29	14	-
Santa Cruz	22	17	3	2	-
Teniente Cesar López Rojas	76	72	4	-	-
<b>Loreto</b>	<b>1 638</b>	<b>1 337</b>	<b>263</b>	<b>18</b>	<b>20</b>
Nauta	1 201	950	227	14	10
Parinari	60	57	3	-	-
Tigre	58	58	-	-	-
Trompeteros	172	134	28	3	7
Urarinas	147	138	5	1	3
<b>Mariscal Ramón Castilla</b>	<b>1 013</b>	<b>710</b>	<b>243</b>	<b>32</b>	<b>28</b>
Ramón Castilla	552	355	179	3	15
Pebas	184	142	13	25	4
Yavari	114	80	26	-	8
San Pablo	163	133	25	4	1
<b>Requena</b>	<b>1 991</b>	<b>1 322</b>	<b>603</b>	<b>11</b>	<b>55</b>
Requena	1 341	791	499	3	48
Alto Tapiche	40	35	5	-	-
Capelo	50	48	-	1	1
Emilio San Martín	77	75	-	-	2
Maquia	138	135	3	-	-
Puinahua	105	101	2	2	-
Saquena	37	35	-	2	-
Soplín	4	4	-	-	-
Tapiche	11	11	-	-	-
Jenaro Herrera	160	66	93	1	-
Yaquerana	28	21	1	2	4
<b>Ucayali</b>	<b>1 731</b>	<b>1 071</b>	<b>647</b>	<b>13</b>	<b>-</b>
Contamana	1 140	569	566	5	-
Inahuaya	60	52	8	-	-
Padre Márquez	66	65	1	-	-
Pampa Hermosa	55	51	3	1	-
Sarayacu	181	173	7	1	-
Vargas Guerra	229	161	62	6	-

**6.10 LORETO: ESTABLECIMIENTOS CENSADOS DE GESTIÓN PRIVADA POR RÉGIMEN DE TENENCIA DEL LOCAL, SEGÚN PROVINCIA Y DISTRITO, 2022**

Provincia y Distrito	Régimen de tenencia del local				
	Total	Propio	Alquilado	Otro <sup>1/</sup>	No especificado <sup>2/</sup>
<b>Datem del Maraón</b>	<b>887</b>	<b>541</b>	<b>298</b>	<b>38</b>	<b>10</b>
Barranca	489	264	195	20	10
Cahuapanas	13	12	1	-	-
Manseriche	188	109	72	7	-
Morona	55	50	5	-	-
Pastaza	64	56	8	-	-
Andoas	78	50	17	11	-
<b>Putumayo</b>	<b>263</b>	<b>171</b>	<b>73</b>	<b>4</b>	<b>15</b>
Putumayo	216	136	65	2	13
Rosa Panduro	10	9	1	-	-
Teniente Manuel Clavero	29	18	7	2	2
Yaguas	8	8	-	-	-

**Nota:** Incluye a los establecimientos visibles ubicados en el área urbana.

1/ Incluye local cedido, local familiar, local prestado y poseionado.

2/ Incluye a los establecimientos que no proporcionaron información.

**Fuente:** Instituto Nacional de Estadística e Informática - V Censo Nacional Económico 2022 - Censo Nacional de Establecimientos.

**6.11 LORETO: ESTABLECIMIENTOS CENSADOS DE GESTION PRIVADA POR  
RÉGIMEN TRIBUTARIO, SEGÚN PROVINCIA Y DISTRITO, 2022**

Provincia y Distrito	Régimen tributario					
	Total	Nuevo Régimen Único Simplificado (NRUS)	Régimen Especial de Renta (RER)	Régimen MYPE Tributario	Régimen General	No respondió <sup>1/</sup>
<b>Loreto</b>	<b>32 341</b>	<b>6 410</b>	<b>3 932</b>	<b>2 554</b>	<b>2 332</b>	<b>17 113</b>
<b>Maynas</b>	<b>20 768</b>	<b>4 592</b>	<b>2 294</b>	<b>1 928</b>	<b>1 763</b>	<b>10 191</b>
Iquitos	9 324	2 229	1 252	1 212	1 032	3 599
Alto Nanay	39	1	2	1	-	35
Fernando Lores	284	31	8	2	7	236
Indiana	136	22	23	5	9	77
Las Amazonas	61	4	1	-	2	54
Mazan	239	34	23	7	6	169
Napo	92	9	5	1	4	73
Punchana	3 100	660	341	256	232	1 611
Torres Causana	17	5	-	-	-	12
Belén	2 820	567	304	221	216	1 512
San Juan Bautista	4 656	1 030	335	223	255	2 813
<b>Alto Amazonas</b>	<b>4 178</b>	<b>660</b>	<b>884</b>	<b>327</b>	<b>317</b>	<b>1 990</b>
Yurimaguas	3 772	616	843	315	299	1 699
Balsapuerto	21	-	2	-	1	18
Jeberos	44	4	3	1	-	36
Lagunas	243	32	33	11	10	157
Santa Cruz	22	2	3	-	1	16
Teniente Cesar López Rojas	76	6	-	-	6	64
<b>Loreto</b>	<b>1 618</b>	<b>279</b>	<b>169</b>	<b>54</b>	<b>57</b>	<b>1 059</b>
Nauta	1 191	240	135	50	49	717
Parinari	60	3	4	-	-	53
Tigre	58	10	4	1	1	42
Trompeteros	165	16	12	-	2	135
Urarinas	144	10	14	3	5	112
<b>Mariscal Ramón Castilla</b>	<b>985</b>	<b>192</b>	<b>83</b>	<b>54</b>	<b>30</b>	<b>626</b>
Ramón Castilla	537	125	54	47	18	293
Pebas	180	21	9	1	5	144
Yavari	106	33	5	3	2	63
San Pablo	162	13	15	3	5	126
<b>Requena</b>	<b>1 936</b>	<b>164</b>	<b>102</b>	<b>49</b>	<b>43</b>	<b>1 578</b>
Requena	1 293	114	80	43	36	1 020
Alto Tapiche	40	5	1	1	4	29
Capelo	49	4	-	-	-	45
Emilio San Martín	75	3	5	-	2	65
Maquia	138	11	3	-	-	124
Puinahua	105	17	7	-	1	80
Saquena	37	4	-	-	-	33
Soplín	4	-	-	-	-	4
Tapiche	11	-	-	-	-	11
Jenaro Herrera	160	5	-	5	-	150
Yaquerana	24	1	6	-	-	17
<b>Ucayali</b>	<b>1 731</b>	<b>327</b>	<b>215</b>	<b>90</b>	<b>57</b>	<b>1 042</b>
Contamaná	1 140	223	183	66	37	631
Inahuaya	60	13	-	-	2	45
Padre Márquez	66	13	-	2	3	48
Pampa Hermosa	55	11	5	2	2	35
Sarayacu	181	27	2	4	5	143
Vargas Guerra	229	40	25	16	8	140

**6.11 LORETO: ESTABLECIMIENTOS CENSADOS DE GESTION PRIVADA POR  
RÉGIMEN TRIBUTARIO, SEGÚN PROVINCIA Y DISTRITO, 2022**

Provincia y Distrito	Régimen tributario					
	Total	Nuevo Régimen Único Simplificado (NRUS)	Régimen Especial de Renta (RER)	Régimen MYPE Tributario	Régimen General	No respondió <sup>1/</sup>
<b>Datem del Marañón</b>	<b>877</b>	<b>156</b>	<b>164</b>	<b>48</b>	<b>58</b>	<b>451</b>
Barranca	479	94	114	32	33	206
Cahuapanas	13	-	-	1	1	11
Manseriche	188	41	26	7	9	105
Morona	55	3	11	-	5	36
Pastaza	64	6	4	3	4	47
Andoas	78	12	9	5	6	46
<b>Putumayo</b>	<b>248</b>	<b>40</b>	<b>21</b>	<b>4</b>	<b>7</b>	<b>176</b>
Putumayo	203	30	18	4	7	144
Rosa Panduro	10	1	-	-	-	9
Teniente Manuel Clavero	27	7	2	-	-	18
Yaguas	8	2	1	-	-	5

**Nota:** Incluye a los establecimientos visibles ubicados en el área urbana.

<sup>1/</sup> Incluye a los establecimientos que no informaron y no están adscritos a ningún régimen tributario.

**Fuente:** Instituto Nacional de Estadística e Informática - V Censo Nacional Económico 2022 - Censo Nacional de Establecimientos.

**6.12 LORETO: ESTABLECIMIENTOS CENSADOS DE GESTIÓN PRIVADA  
POR SEXO DE LA PERSONA QUE CONDUCE EL ESTABLECIMIENTO,  
SEGÚN PROVINCIA Y DISTRITO, 2022**

Provincia y Distrito	Sexo de la persona que conduce el establecimiento		
	Total	Hombre	Mujer
<b>Loreto</b>	<b>32 341</b>	<b>13 640</b>	<b>18 701</b>
<b>Maynas</b>	<b>20 768</b>	<b>8 373</b>	<b>12 395</b>
Iquitos	9 324	4 132	5 192
Alto Nanay	39	15	24
Fernando Lores	284	71	213
Indiana	136	55	81
Las Amazonas	61	22	39
Mazan	239	102	137
Napo	92	37	55
Punchana	3 100	1 236	1 864
Torres Causana	17	8	9
Belén	2 820	1 161	1 659
San Juan Bautista	4 656	1 534	3 122
<b>Alto Amazonas</b>	<b>4 178</b>	<b>2 004</b>	<b>2 174</b>
Yurimaguas	3 772	1 813	1 959
Balsapuerto	21	6	15
Jeberos	44	24	20
Lagunas	243	114	129
Santa Cruz	22	10	12
Teniente Cesar López Rojas	76	37	39
<b>Loreto</b>	<b>1 618</b>	<b>710</b>	<b>908</b>
Nauta	1 191	502	689
Parinari	60	32	28
Tigre	58	29	29
Trompeteros	165	78	87
Urarinas	144	69	75
<b>Mariscal Ramón Castilla</b>	<b>985</b>	<b>455</b>	<b>530</b>
Ramón Castilla	537	260	277
Pebas	180	66	114
Yavari	106	54	52
San Pablo	162	75	87
<b>Requena</b>	<b>1 936</b>	<b>730</b>	<b>1 206</b>
Requena	1 293	423	870
Alto Tapiche	40	17	23
Capelo	49	26	23
Emilio San Martín	75	46	29
Maquia	138	95	43
Puinahua	105	55	50
Saquena	37	22	15
Soplín	4	3	1
Tapiche	11	6	5
Jenaro Herrera	160	27	133
Yaquerana	24	10	14
<b>Ucayali</b>	<b>1 731</b>	<b>793</b>	<b>938</b>
Contamaná	1 140	485	655
Inahuaya	60	26	34
Padre Márquez	66	37	29
Pampa Hermosa	55	29	26
Sarayacu	181	98	83
Vargas Guerra	229	118	111

**6.12 LORETO: ESTABLECIMIENTOS CENSADOS DE GESTIÓN PRIVADA  
POR SEXO DE LA PERSONA QUE CONDUCE EL ESTABLECIMIENTO,  
SEGÚN PROVINCIA Y DISTRITO, 2022**

Provincia y Distrito	Sexo de la persona que conduce el establecimiento		
	Total	Hombre	Mujer
<b>Datem del Marañón</b>	<b>877</b>	<b>477</b>	<b>400</b>
Barranca	479	267	212
Cahuapanas	13	12	1
Manseriche	188	85	103
Morona	55	35	20
Pastaza	64	37	27
Andoas	78	41	37
<b>Putumayo</b>	<b>248</b>	<b>98</b>	<b>150</b>
Putumayo	203	73	130
Rosa Panduro	10	8	2
Teniente Manuel Clavero	27	13	14
Yaguas	8	4	4

**Nota:** Incluye a los establecimientos visibles ubicados en el área urbana.

**Fuente:** Instituto Nacional de Estadística e Informática - V Censo Nacional Económico 2022 - Censo Nacional de Establecimientos.

**6.13 LORETO: ESTABLECIMIENTOS CENSADOS DE GESTIÓN PRIVADA POR RANGO DE AÑO DE INICIO DE ACTIVIDADES, SEGÚN PROVINCIA Y ACTIVIDAD ECONÓMICA, 2022**

Provincia / Actividad económica <sup>1/</sup>	Rango de año de inicio de actividades										
	Total	Antes de 1999	De 1999 a 2003	De 2004 a 2008	De 2009 a 2013	De 2014 a 2018	2019	2020	2021	2022	No especificado <sup>2/</sup>
<b>Loreto</b>	<b>32 665</b>	<b>2 435</b>	<b>2 015</b>	<b>2 203</b>	<b>3 628</b>	<b>7 205</b>	<b>2 625</b>	<b>3 128</b>	<b>4 496</b>	<b>4 606</b>	<b>324</b>
<b>Maynas</b>	<b>20 964</b>	<b>1 754</b>	<b>1 409</b>	<b>1 462</b>	<b>2 355</b>	<b>4 449</b>	<b>1 679</b>	<b>2 045</b>	<b>2 862</b>	<b>2 753</b>	<b>196</b>
Explotación de minas y canteras	4	1	2	-	1	-	-	-	-	-	-
Industrias manufactureras	1 261	184	142	120	206	264	79	85	99	82	-
Suministro de electricidad	17	6	1	2	4	3	-	-	-	1	-
Suministro de agua, alcantarillado	18	2	-	4	3	3	4	1	1	-	-
Construcción	54	3	5	5	8	10	7	8	6	2	-
Comercio al por mayor y al por menor	13 957	965	868	898	1 467	2 945	1 158	1 534	2 078	2 044	-
Transporte y almacenamiento	309	30	27	37	35	72	31	15	29	33	-
Alojamiento y servicio de comidas	2 406	189	193	183	305	514	209	175	321	317	-
Información y comunicaciones <sup>3/</sup>	118	7	2	14	17	30	8	11	15	14	-
Actividades financieras y de seguros	119	19	4	8	19	25	9	14	14	7	-
Actividades inmobiliarias	18	3	1	1	4	2	-	2	4	1	-
Actividades profesionales, científicas y técnicas	181	29	11	11	33	50	8	17	16	6	-
Actividades administrativas y servicios de apoyo	334	13	11	21	35	94	35	36	43	46	-
Enseñanza privada	162	42	14	15	13	26	8	8	21	15	-
Servicios sociales y relacionados con la salud humana	300	28	15	19	48	86	24	27	32	21	-
Artes, entretenimiento y recreación	225	7	8	17	25	45	21	15	54	33	-
Otras actividades <sup>4/</sup>	1 285	226	105	107	132	280	78	97	129	131	-
No especificado <sup>2/</sup>	196	...	...	...	...	...	...	...	...	...	196
<b>Alto Amazonas</b>	<b>4 178</b>	<b>263</b>	<b>201</b>	<b>298</b>	<b>449</b>	<b>996</b>	<b>360</b>	<b>417</b>	<b>594</b>	<b>600</b>	<b>...</b>
Explotación de minas y canteras	-	-	-	-	-	-	-	-	-	-	-
Industrias manufactureras	260	21	17	31	39	68	10	22	32	20	-
Suministro de electricidad	5	2	1	-	-	2	-	-	-	-	-
Suministro de agua, alcantarillado	3	3	-	-	-	-	-	-	-	-	-
Construcción	13	1	1	4	2	2	2	-	-	1	-
Comercio al por mayor y al por menor	2 691	124	112	151	265	656	249	305	414	415	-
Transporte y almacenamiento	69	6	1	13	14	20	5	2	3	5	-
Alojamiento y servicio de comidas	586	41	37	45	66	123	51	48	69	106	-
Información y comunicaciones <sup>3/</sup>	47	1	2	4	6	19	3	6	4	2	-
Actividades financieras y de seguros	28	5	1	8	2	6	1	1	3	1	-
Actividades inmobiliarias	13	1	-	1	1	5	2	-	3	-	-
Actividades profesionales, científicas y técnicas	52	4	5	5	9	8	1	2	11	7	-
Actividades administrativas y servicios de apoyo	27	1	2	4	4	6	-	4	4	2	-



**6.13 LORETO: ESTABLECIMIENTOS CENSADOS DE GESTIÓN PRIVADA POR RANGO DE AÑO DE INICIO DE ACTIVIDADES, SEGÚN PROVINCIA Y ACTIVIDAD ECONÓMICA, 2022**

Provincia / Actividad económica <sup>1/</sup>	Rango de año de inicio de actividades										
	Total	Antes de 1999	De 1999 a 2003	De 2004 a 2008	De 2009 a 2013	De 2014 a 2018	2019	2020	2021	2022	No especificado <sup>2/</sup>
Enseñanza privada	16	3	1	1	2	4	2	2	1	-	...
Servicios sociales y relacionados con la salud humana	48	1	1	2	10	14	3	4	8	5	...
Artes, entretenimiento y recreación	53	4	2	4	6	10	7	3	8	9	...
Otras actividades <sup>4/</sup>	267	45	18	25	23	53	24	18	34	27	...
No especificado <sup>2/</sup>	...	...	...	...	...	...	...	...	...	...	...
<b>Loreto</b>	<b>1 638</b>	<b>78</b>	<b>65</b>	<b>93</b>	<b>167</b>	<b>409</b>	<b>141</b>	<b>176</b>	<b>248</b>	<b>241</b>	<b>20</b>
Explotación de minas y canteras	-	-	-	-	-	-	-	-	-	-	...
Industrias manufactureras	78	5	7	4	8	25	9	6	8	6	...
Suministro de electricidad	5	-	1	-	-	2	-	-	1	1	...
Suministro de agua, alcantarillado	1	-	-	-	-	1	-	-	-	-	...
Construcción	2	-	-	-	-	-	-	1	1	-	...
Comercio al por mayor y al por menor	1 106	28	37	63	110	266	96	120	188	198	...
Transporte y almacenamiento	21	0	1	1	5	9	2	2	1	-	...
Alojamiento y servicio de comidas	227	12	5	17	24	65	19	30	30	25	...
Información y comunicaciones <sup>3/</sup>	18	1	1	-	4	6	1	2	3	-	...
Actividades financieras y de seguros	10	-	-	-	1	2	5	-	1	1	...
Actividades inmobiliarias	-	-	-	-	-	-	-	-	-	-	...
Actividades profesionales, científicas y técnicas	2	-	-	-	-	1	1	-	-	-	...
Actividades administrativas y servicios de apoyo	13	-	1	-	2	2	1	3	3	1	...
Enseñanza privada	2	-	-	-	-	-	1	1	-	-	...
Servicios sociales y relacionados con la salud humana	7	-	-	-	-	4	-	1	1	1	...
Artes, entretenimiento y recreación	7	-	-	-	-	3	-	2	1	1	...
Otras actividades <sup>4/</sup>	119	32	12	8	13	23	6	8	10	7	...
No especificado <sup>2/</sup>	20	...	...	...	...	...	...	...	...	...	20
<b>Mariscal Ramón Castilla</b>	<b>1 013</b>	<b>58</b>	<b>45</b>	<b>56</b>	<b>108</b>	<b>246</b>	<b>66</b>	<b>74</b>	<b>155</b>	<b>177</b>	<b>28</b>
Explotación de minas y canteras	-	-	-	-	-	-	-	-	-	-	...
Industrias manufactureras	51	-	5	2	7	14	5	3	4	11	...
Suministro de electricidad	4	1	-	-	1	1	-	-	1	-	...
Suministro de agua, alcantarillado	-	-	-	-	-	-	-	-	-	-	...
Construcción	1	-	1	-	-	-	-	-	-	-	...
Comercio al por mayor y al por menor	653	35	25	33	64	159	49	57	110	121	...
Transporte y almacenamiento	5	1	1	-	1	1	-	-	1	-	...
Alojamiento y servicio de comidas	174	13	11	10	25	44	8	9	21	33	...

**6.13 LORETO: ESTABLECIMIENTOS CENSADOS DE GESTIÓN PRIVADA POR RANGO DE AÑO DE INICIO DE ACTIVIDADES, SEGÚN PROVINCIA Y ACTIVIDAD ECONÓMICA, 2022**

Provincia / Actividad económica <sup>1/</sup>	Rango de año de inicio de actividades										No especificado <sup>2/</sup>
	Total	Antes de 1999	De 1999 a 2003	De 2004 a 2008	De 2009 a 2013	De 2014 a 2018	2019	2020	2021	2022	
Información y comunicaciones <sup>3/</sup>	7	-	-	1	-	3	-	-	2	1	...
Actividades financieras y de seguros	9	-	-	2	1	3	1	-	2	-	...
Actividades inmobiliarias	-	-	-	-	-	-	-	-	-	-	...
Actividades profesionales, científicas y técnicas	2	-	-	-	-	2	-	-	-	-	...
Actividades administrativas y servicios de apoyo	10	-	1	-	-	4	-	1	4	-	...
Enseñanza privada	1	-	-	-	-	-	-	-	1	-	...
Servicios sociales y relacionados con la salud humana	5	-	-	-	-	1	-	-	3	1	...
Artes, entretenimiento y recreación	5	-	-	-	1	2	1	1	-	-	...
Otras actividades <sup>4/</sup>	58	8	1	8	8	12	2	3	6	10	...
No especificado <sup>2/</sup>	28	...	...	...	...	...	...	...	...	...	28
<b>Requena</b>	<b>1 991</b>	<b>132</b>	<b>108</b>	<b>79</b>	<b>212</b>	<b>392</b>	<b>138</b>	<b>184</b>	<b>272</b>	<b>419</b>	<b>55</b>
Explotación de minas y canteras	1	-	-	-	-	1	-	-	-	-	...
Industrias manufactureras	77	12	3	7	15	13	4	5	9	9	...
Suministro de electricidad	3	1	-	-	1	1	-	-	-	-	...
Suministro de agua, alcantarillado	2	1	-	-	-	1	-	-	-	-	...
Construcción	-	-	-	-	-	-	-	-	-	-	...
Comercio al por mayor y al por menor	1 468	67	80	53	146	292	103	153	207	367	...
Transporte y almacenamiento	8	-	1	-	2	2	1	1	1	-	...
Alojamiento y servicio de comidas	195	14	12	8	24	46	15	12	38	26	...
Información y comunicaciones <sup>3/</sup>	14	-	1	-	2	5	2	2	1	1	...
Actividades financieras y de seguros	10	-	2	3	1	1	1	1	-	1	...
Actividades inmobiliarias	-	-	-	-	-	-	-	-	-	-	...
Actividades profesionales, científicas y técnicas	5	2	-	-	-	1	1	-	1	-	...
Actividades administrativas y servicios de apoyo	9	-	-	-	1	1	3	1	2	1	...
Enseñanza privada	2	-	-	-	-	-	1	-	1	-	...
Servicios sociales y relacionados con la salud humana	5	-	-	1	1	-	1	1	1	-	...
Artes, entretenimiento y recreación	11	1	-	-	2	-	2	-	2	4	...
Otras actividades <sup>4/</sup>	126	34	9	7	17	28	4	8	9	10	...
No especificado <sup>2/</sup>	55	...	...	...	...	...	...	...	...	...	55
<b>Ucayali</b>	<b>1 731</b>	<b>111</b>	<b>121</b>	<b>146</b>	<b>198</b>	<b>387</b>	<b>157</b>	<b>137</b>	<b>243</b>	<b>231</b>	<b>...</b>
Explotación de minas y canteras	-	-	-	-	-	-	-	-	-	-	...
Industrias manufactureras	85	15	9	8	8	19	5	2	10	9	...
Suministro de electricidad	3	2	-	-	-	1	-	-	-	-	...

**6.13 LORETO: ESTABLECIMIENTOS CENSADOS DE GESTIÓN PRIVADA POR RANGO DE AÑO DE INICIO DE ACTIVIDADES, SEGÚN PROVINCIA Y ACTIVIDAD ECONÓMICA, 2022**

Provincia / Actividad económica <sup>1/</sup>	Rango de año de inicio de actividades										No especificado <sup>2/</sup>										
	Total	Antes de 1999	De 1999 a 2003	De 2004 a 2008	De 2009 a 2013	De 2014 a 2018	2019	2020	2021	2022											
Suministro de agua, alcantarillado	-	-	-	-	-	-	-	-	-	-	-	-	-	-	-	-	-	-	-	-	-
Construcción	4	-	-	1	-	2	-	-	-	-	-	-	-	1	-	-	-	-	-	-	-
Comercio al por mayor y al por menor	1 142	51	77	99	131	249	101	96	171	167	-	-	-	-	-	-	-	-	-	-	-
Transporte y almacenamiento	17	3	1	2	1	6	1	2	1	-	-	-	-	-	-	-	-	-	-	-	-
Alojamiento y servicio de comidas	279	18	12	23	33	65	29	20	38	41	-	-	-	-	-	-	-	-	-	-	-
Información y comunicaciones <sup>3/</sup>	26	-	4	2	4	7	3	4	1	1	-	-	-	-	-	-	-	-	-	-	-
Actividades financieras y de seguros	11	-	-	-	2	4	1	3	-	1	-	-	-	-	-	-	-	-	-	-	-
Actividades inmobiliarias	-	-	-	-	-	-	-	-	-	-	-	-	-	-	-	-	-	-	-	-	-
Actividades profesionales, científicas y técnicas	9	-	2	1	-	1	3	-	1	1	-	-	-	1	-	-	-	-	-	-	-
Actividades administrativas y servicios de apoyo	6	-	-	1	1	-	2	1	1	-	-	-	-	1	-	-	-	-	-	-	-
Enseñanza privada	-	-	-	-	-	-	-	-	-	-	-	-	-	-	-	-	-	-	-	-	-
Servicios sociales y relacionados con la salud humana	6	1	-	-	-	1	-	1	2	1	-	-	-	2	-	-	-	-	-	-	-
Artes, entretenimiento y recreación	8	-	1	-	-	1	-	1	4	1	-	-	-	4	-	-	-	-	-	-	-
Otras actividades <sup>4/</sup>	135	21	15	9	18	31	12	7	13	9	-	-	-	13	-	-	-	-	-	-	-
No especificado <sup>2/</sup>	...	...	...	...	...	...	...	...	...	...	...	...	...	...	...	...	...	...	...	...	...
<b>Datem del Marañón</b>	<b>887</b>	<b>35</b>	<b>50</b>	<b>55</b>	<b>108</b>	<b>257</b>	<b>70</b>	<b>77</b>	<b>94</b>	<b>131</b>	<b>10</b>	<b>10</b>	<b>10</b>	<b>10</b>	<b>10</b>	<b>10</b>	<b>10</b>	<b>10</b>	<b>10</b>	<b>10</b>	<b>10</b>
Explotación de minas y canteras	-	-	-	-	-	-	-	-	-	-	-	-	-	-	-	-	-	-	-	-	-
Industrias manufactureras	44	2	-	4	7	20	-	4	4	3	-	-	-	-	-	-	-	-	-	-	-
Suministro de electricidad	-	-	-	-	-	-	-	-	-	-	-	-	-	-	-	-	-	-	-	-	-
Suministro de agua, alcantarillado	-	-	-	-	-	-	-	-	-	-	-	-	-	-	-	-	-	-	-	-	-
Construcción	1	-	-	-	-	-	-	-	-	-	-	-	-	-	-	-	-	-	-	-	-
Comercio al por mayor y al por menor	610	19	30	33	68	178	58	58	73	93	-	-	-	93	-	-	-	-	-	-	-
Transporte y almacenamiento	10	-	-	2	1	4	1	-	-	2	-	-	-	-	-	-	-	-	-	-	-
Alojamiento y servicio de comidas	120	4	6	10	20	42	7	6	6	19	-	-	-	19	-	-	-	-	-	-	-
Información y comunicaciones <sup>3/</sup>	8	-	-	-	1	1	1	2	-	3	-	-	-	-	-	-	-	-	-	-	-
Actividades financieras y de seguros	6	-	1	-	1	1	-	-	2	1	-	-	-	-	-	-	-	-	-	-	-
Actividades inmobiliarias	-	-	-	-	-	-	-	-	-	-	-	-	-	-	-	-	-	-	-	-	-
Actividades profesionales, científicas y técnicas	3	-	-	-	-	2	-	1	-	-	-	-	-	-	-	-	-	-	-	-	-
Actividades administrativas y servicios de apoyo	5	-	-	-	1	1	-	-	1	2	-	-	-	-	-	-	-	-	-	-	-
Enseñanza privada	2	-	-	-	-	1	-	-	1	-	-	-	-	-	-	-	-	-	-	-	-
Servicios sociales y relacionados con la salud humana	5	-	-	-	1	-	-	-	2	1	-	-	-	-	-	-	-	-	-	-	-
Artes, entretenimiento y recreación	7	-	1	1	-	1	1	1	1	2	-	-	-	-	-	-	-	-	-	-	-
Otras actividades <sup>4/</sup>	56	10	12	5	8	6	2	3	5	5	-	-	-	5	-	-	-	-	-	-	-

**6.13 LORETO: ESTABLECIMIENTOS CENSADOS DE GESTIÓN PRIVADA POR RANGO DE AÑO DE INICIO DE ACTIVIDADES, SEGÚN PROVINCIA Y ACTIVIDAD ECONÓMICA, 2022**

Provincia / Actividad económica <sup>1/</sup>	Rango de año de inicio de actividades														No especificado <sup>2/</sup>	
	Total	Antes de 1999	De 1999 a 2003	De 2004 a 2008	De 2009 a 2013	De 2014 a 2018	2019	2020	2021	2022						
No especificado <sup>2/</sup>	10	...	...	...	...	...	...	...	...	...	...	...	...	...	...	10
<b>Putumayo</b>	<b>263</b>	<b>4</b>	<b>16</b>	<b>14</b>	<b>31</b>	<b>69</b>	<b>14</b>	<b>18</b>	<b>28</b>	<b>54</b>				<b>15</b>		
Explotación de minas y canteras	-	-	-	-	-	-	-	-	-	-	-	-	-	-	-	...
Industrias manufactureras	15	-	3	-	3	4	1	-	2	-	-	-	-	-	-	...
Suministro de electricidad	1	-	-	-	-	1	-	-	-	-	-	-	-	-	-	...
Suministro de agua, alcantarillado	-	-	-	-	-	-	-	-	-	-	-	-	-	-	-	...
Construcción	1	-	-	-	-	1	-	-	-	-	-	-	-	-	-	...
Comercio al por mayor y al por menor	166	1	10	10	18	44	9	13	21	40				...		
Transporte y almacenamiento	-	-	-	-	-	-	-	-	-	-	-	-	-	-	-	...
Alojamiento y servicio de comidas	39	-	1	3	6	11	3	3	5	7				...		
Información y comunicaciones <sup>3/</sup>	4	-	-	-	1	-	1	2	-	-	-	-	-	-	-	...
Actividades financieras y de seguros	1	-	-	-	-	1	-	-	-	-	-	-	-	-	-	...
Actividades inmobiliarias	-	-	-	-	-	-	-	-	-	-	-	-	-	-	-	...
Actividades profesionales, científicas y técnicas	-	-	-	-	-	-	-	-	-	-	-	-	-	-	-	...
Actividades administrativas y servicios de apoyo	6	-	-	1	2	2	-	-	-	1				...		
Enseñanza privada	-	-	-	-	-	-	-	-	-	-	-	-	-	-	-	...
Servicios sociales y relacionados con la salud humana	1	-	-	-	-	-	-	-	-	1				...		
Artes, entretenimiento y recreación	-	-	-	-	-	-	-	-	-	-	-	-	-	-	-	...
Otras actividades <sup>4/</sup>	14	3	2	-	1	5	-	-	-	3				...		
No especificado <sup>2/</sup>	15	...	...	...	...	...	...	...	...	...	...	...	...	...	...	15

**Nota:** Incluye a los establecimientos visibles ubicados en el área urbana.

<sup>1/</sup> No incluye: Agricultura, ganadería, caza y actividades de servicios conexas, silvicultura y extracción de madera. Administración pública y defensa, planes de seguridad social de afiliación obligatoria. Actividades de los hogares como empleadores, actividades no diferenciadas de los hogares como productores de bienes y servicios para uso propio.

<sup>2/</sup> Incluye a los establecimientos que no proporcionaron información.

<sup>3/</sup> Incluye a los establecimientos de cabinas de internet, locutorio y otros negocios similares.

<sup>4/</sup> Incluye Pesca y acuicultura y otras actividades de servicios.

**Fuente:** Instituto Nacional de Estadística e Informática - V Censo Nacional Económico 2022 - Censo Nacional de Establecimientos.

**6.14 LORETO: ESTABLECIMIENTOS CENSADOS DE GESTIÓN PRIVADA POR CATEGORÍA DEL ESTABLECIMIENTO, SEGÚN PROVINCIA Y ACTIVIDAD ECONÓMICA, 2022**

Provincia / Actividad económica <sup>1/</sup>	Categoría del establecimiento						No especificado <sup>2/</sup>
	Total	Único	Principal	Sucursal	Auxiliar		
<b>Loreto</b>	<b>32 665</b>	<b>28 330</b>	<b>1 436</b>	<b>2 246</b>	<b>329</b>	<b>324</b>	
<b>Maynas</b>	<b>20 964</b>	<b>18 141</b>	<b>994</b>	<b>1 384</b>	<b>249</b>	<b>196</b>	
Explotación de minas y canteras	4	2	1	1	-	...	
Industrias manufactureras	1 261	1 058	96	104	3	...	
Suministro de electricidad	17	9	3	5	-	...	
Suministro de agua, alcantarillado	18	10	3	4	1	...	
Construcción	54	45	4	3	2	...	
Comercio al por mayor y al por menor	13 957	12 590	545	701	121	...	
Transporte y almacenamiento	309	147	39	44	79	...	
Alojamiento y servicio de comidas	2 406	2 188	109	97	12	...	
Información y comunicaciones <sup>3/</sup>	118	82	15	19	2	...	
Actividades financieras y de seguros	119	64	8	46	1	...	
Actividades inmobiliarias	18	16	1	1	-	...	
Actividades profesionales, científicas y técnicas	181	148	14	16	3	...	
Actividades administrativas y servicios de apoyo	334	243	41	48	2	...	
Enseñanza privada	162	125	13	17	7	...	
Servicios sociales y relacionados con la salud humana	300	252	22	24	2	...	
Artes, entretenimiento y recreación	225	153	20	51	1	...	
Otras actividades <sup>4/</sup>	1 285	1 009	60	203	13	...	
No especificado <sup>2/</sup>	196	...	...	...	...	196	
<b>Alto Amazonas</b>	<b>4 178</b>	<b>3 572</b>	<b>199</b>	<b>370</b>	<b>37</b>	<b>...</b>	
Explotación de minas y canteras	-	-	-	-	-	...	
Industrias manufactureras	260	228	12	19	1	...	
Suministro de electricidad	5	-	-	5	-	...	
Suministro de agua, alcantarillado	3	1	1	1	-	...	
Construcción	13	7	3	1	2	...	
Comercio al por mayor y al por menor	2 691	2 402	113	162	14	...	
Transporte y almacenamiento	69	25	10	17	17	...	
Alojamiento y servicio de comidas	586	527	27	32	-	...	
Información y comunicaciones <sup>3/</sup>	47	37	3	6	1	...	

**6.14 LORETO: ESTABLECIMIENTOS CENSADOS DE GESTIÓN PRIVADA POR CATEGORÍA DEL ESTABLECIMIENTO, SEGÚN PROVINCIA Y ACTIVIDAD ECONÓMICA, 2022**

Provincia / Actividad económica <sup>1/</sup>	Categoría del establecimiento						No especificado <sup>2/</sup>
	Total	Único	Principal	Sucursal	Auxiliar		
Actividades financieras y de seguros	28	7	4	17	-	-	...
Actividades inmobiliarias	13	9	1	2	1	1	...
Actividades profesionales, científicas y técnicas	52	41	6	5	-	-	...
Actividades administrativas y servicios de apoyo	27	20	-	7	-	-	...
Enseñanza privada	16	4	3	9	-	-	...
Servicios sociales y relacionados con la salud humana	48	37	6	5	-	-	...
Artes, entretenimiento y recreación	53	32	2	19	-	-	...
Otras actividades <sup>4/</sup>	267	195	8	63	1	1	...
No especificado <sup>2/</sup>	...	...	...	...	...	...	...
<b>Loreto</b>	<b>1 638</b>	<b>1 444</b>	<b>51</b>	<b>111</b>	<b>12</b>	<b>20</b>	<b>20</b>
Explotación de minas y canteras	-	-	-	-	-	-	...
Industrias manufactureras	78	72	1	5	-	-	...
Suministro de electricidad	5	4	-	1	-	-	...
Suministro de agua, alcantarillado	1	1	-	-	-	-	...
Construcción	2	2	-	-	-	-	...
Comercio al por mayor y al por menor	1 106	1 028	31	41	6	6	...
Transporte y almacenamiento	21	9	3	4	5	5	...
Alojamiento y servicio de comidas <sup>3/</sup>	227	212	8	6	1	1	...
Información y comunicaciones <sup>3/</sup>	18	12	1	5	-	-	...
Actividades financieras y de seguros	10	4	2	4	-	-	...
Actividades inmobiliarias	-	-	-	-	-	-	...
Actividades profesionales, científicas y técnicas	2	1	-	1	-	-	...
Actividades administrativas y servicios de apoyo	13	11	-	2	-	-	...
Enseñanza privada	2	1	-	1	-	-	...
Servicios sociales y relacionados con la salud humana	7	5	-	2	-	-	...
Artes, entretenimiento y recreación	7	6	-	1	-	-	...
Otras actividades <sup>4/</sup>	119	76	5	38	-	-	...
No especificado <sup>2/</sup>	20	...	...	...	...	...	20

**6.14 LORETO: ESTABLECIMIENTOS CENSADOS DE GESTIÓN PRIVADA POR CATEGORÍA DEL ESTABLECIMIENTO, SEGÚN PROVINCIA Y ACTIVIDAD ECONÓMICA, 2022**

Provincia / Actividad económica <sup>1/</sup>	Categoría del establecimiento						No especificado <sup>2/</sup>
	Total	Único	Principal	Sucursal	Auxiliar	3	
<b>Mariscal Ramón Castilla</b>	<b>1 013</b>	<b>884</b>	<b>31</b>	<b>67</b>	<b>3</b>	<b>28</b>	
Explotación de minas y canteras	-	-	-	-	-	...	
Industrias manufactureras	51	48	1	2	-	...	
Suministro de electricidad	4	-	1	3	-	...	
Suministro de agua, alcantarillado	-	-	-	-	-	...	
Construcción	1	1	-	-	-	...	
Comercio al por mayor y al por menor	653	603	19	28	3	...	
Transporte y almacenamiento	5	2	-	3	-	...	
Alojamiento y servicio de comidas	174	164	3	7	-	...	
Información y comunicaciones <sup>3/</sup>	7	7	-	-	-	...	
Actividades financieras y de seguros	9	2	1	6	-	...	
Actividades inmobiliarias	-	-	-	-	-	...	
Actividades profesionales, científicas y técnicas	2	2	-	-	-	...	
Actividades administrativas y servicios de apoyo	10	6	1	3	-	...	
Enseñanza privada	1	-	-	1	-	...	
Servicios sociales y relacionados con la salud humana	5	5	-	-	-	...	
Artes, entretenimiento y recreación	5	4	1	-	-	...	
Otras actividades <sup>4/</sup>	58	40	4	14	-	...	
No especificado <sup>2/</sup>	28	...	...	...	...	28	
<b>Reqüena</b>	<b>1 991</b>	<b>1 811</b>	<b>36</b>	<b>87</b>	<b>2</b>	<b>55</b>	
Explotación de minas y canteras	1	-	-	1	-	...	
Industrias manufactureras	77	71	1	3	2	...	
Suministro de electricidad	3	2	-	1	-	...	
Suministro de agua, alcantarillado	2	1	-	1	-	...	
Construcción	-	-	-	-	-	...	
Comercio al por mayor y al por menor	1 468	1 418	22	28	-	...	
Transporte y almacenamiento	8	2	3	3	-	...	
Alojamiento y servicio de comidas	195	177	7	11	-	...	
Información y comunicaciones <sup>3/</sup>	14	13	1	-	-	...	
Actividades financieras y de seguros	10	4	1	5	-	...	

**6.14 LORETO: ESTABLECIMIENTOS CENSADOS DE GESTIÓN PRIVADA POR CATEGORÍA DEL ESTABLECIMIENTO, SEGÚN PROVINCIA Y ACTIVIDAD ECONÓMICA, 2022**

Provincia / Actividad económica <sup>1/</sup>	Categoría del establecimiento					No especificado <sup>2/</sup>
	Total	Único	Principal	Sucursal	Auxiliar	
Actividades inmobiliarias	-	-	-	-	-	...
Actividades profesionales, científicas y técnicas	5	5	-	-	-	...
Actividades administrativas y servicios de apoyo	9	9	-	-	-	...
Enseñanza privada	2	1	-	1	-	...
Servicios sociales y relacionados con la salud humana	5	5	-	-	-	...
Artes, entretenimiento y recreación	11	9	-	2	-	...
Otras actividades <sup>4/</sup>	126	94	1	31	-	...
No especificado <sup>2/</sup>	55	...	...	...	...	55
<b>Ucayali</b>	<b>1 731</b>	<b>1 515</b>	<b>67</b>	<b>132</b>	<b>17</b>	<b>...</b>
Explotación de minas y canteras	-	-	-	-	-	...
Industrias manufactureras	85	78	4	3	-	...
Suministro de electricidad	3	-	-	2	1	...
Suministro de agua, alcantarillado	-	-	-	-	-	...
Construcción	4	3	-	1	-	...
Comercio al por mayor y al por menor	1 142	1 042	42	49	9	...
Transporte y almacenamiento	17	6	1	7	3	...
Alojamiento y servicio de comidas	279	256	9	12	2	...
Información y comunicaciones <sup>3/</sup>	26	19	2	5	-	...
Actividades financieras y de seguros	11	2	1	8	-	...
Actividades inmobiliarias	-	-	-	-	-	...
Actividades profesionales, científicas y técnicas	9	9	-	-	-	...
Actividades administrativas y servicios de apoyo	6	6	-	-	-	...
Enseñanza privada	-	-	-	-	-	...
Servicios sociales y relacionados con la salud humana	6	6	-	-	-	...
Artes, entretenimiento y recreación	8	4	-	4	-	...
Otras actividades <sup>4/</sup>	135	84	8	41	2	...
No especificado <sup>2/</sup>	...	...	...	...	...	...



**6.14 LORETO: ESTABLECIMIENTOS CENSADOS DE GESTIÓN PRIVADA POR CATEGORÍA DEL ESTABLECIMIENTO, SEGÚN PROVINCIA Y ACTIVIDAD ECONÓMICA, 2022**

Provincia / Actividad económica <sup>1/</sup>	Categoría del establecimiento						No especificado <sup>2/</sup>
	Total	Único	Principal	Sucursal	Auxiliar	7	
<b>Datem del Marañón</b>	<b>887</b>	<b>747</b>	<b>45</b>	<b>78</b>	<b>7</b>	<b>10</b>	
Explotación de minas y canteras	-	-	-	-	-	-	
Industrias manufactureras	44	40	2	2	-	-	
Suministro de electricidad	-	-	-	-	-	-	
Suministro de agua, alcantarillado	-	-	-	-	-	-	
Construcción	1	-	-	1	-	-	
Comercio al por mayor y al por menor	610	549	32	26	3	-	
Transporte y almacenamiento	10	3	1	4	2	-	
Alojamiento y servicio de comidas	120	104	4	10	2	-	
Información y comunicaciones <sup>3/</sup>	8	6	1	1	-	-	
Actividades financieras y de seguros	6	1	-	5	-	-	
Actividades inmobiliarias	-	-	-	-	-	-	
Actividades profesionales, científicas y técnicas	3	2	-	1	-	-	
Actividades administrativas y servicios de apoyo	5	3	1	1	-	-	
Enseñanza privada	2	1	-	1	-	-	
Servicios sociales y relacionados con la salud humana	5	5	-	-	-	-	
Artes, entretenimiento y recreación	7	3	1	3	-	-	
Otras actividades <sup>4/</sup>	56	30	3	23	-	-	
No especificado <sup>2/</sup>	10	...	...	...	...	10	
<b>Putumayo</b>	<b>263</b>	<b>216</b>	<b>13</b>	<b>17</b>	<b>2</b>	<b>15</b>	
Explotación de minas y canteras	-	-	-	-	-	-	
Industrias manufactureras	15	13	-	2	-	-	
Suministro de electricidad	1	-	-	-	1	-	
Suministro de agua, alcantarillado	-	-	-	-	-	-	
Construcción	1	-	-	1	-	-	
Comercio al por mayor y al por menor	166	155	6	5	-	-	
Transporte y almacenamiento	-	-	-	-	-	-	
Alojamiento y servicio de comidas	39	32	4	2	1	-	
Información y comunicaciones <sup>3/</sup>	4	3	1	-	-	-	
Actividades financieras y de seguros	1	-	1	-	-	-	

### 6.14 LORETO: ESTABLECIMIENTOS CENSADOS DE GESTIÓN PRIVADA POR CATEGORÍA DEL ESTABLECIMIENTO, SEGÚN PROVINCIA Y ACTIVIDAD ECONÓMICA, 2022

Provincia / Actividad económica <sup>1/</sup>	Categoría del establecimiento					No especificado <sup>2/</sup>
	Total	Único	Principal	Sucursal	Auxiliar	
Actividades inmobiliarias	-	-	-	-	-	...
Actividades profesionales, científicas y técnicas	-	-	-	-	-	...
Actividades administrativas y servicios de apoyo	6	4	-	2	-	...
Enseñanza privada	-	-	-	-	-	...
Servicios sociales y relacionados con la salud humana	1	1	-	-	-	...
Artes, entretenimiento y recreación	-	-	-	-	-	...
Otras actividades <sup>4/</sup>	14	8	1	5	-	...
No especificado <sup>2/</sup>	15	...	...	...	...	15

**Nota:** Incluye a los establecimientos visibles ubicados en el área urbana.

<sup>1/</sup> No incluye: Agricultura, ganadería, caza y actividades de servicios conexas, silvicultura y extracción de madera. Administración pública y defensa, planes de seguridad social de afiliación obligatoria. Actividades de los hogares como empleadores, actividades no diferenciadas de los hogares como productores de bienes y servicios para uso propio.

<sup>2/</sup> Incluye a los establecimientos que no proporcionaron información.

<sup>3/</sup> Incluye a los establecimientos de cabinas de internet, locutorio y otros negocios similares.

<sup>4/</sup> Incluye Pesca y acuicultura y otras actividades de servicios.

**Fuente:** Instituto Nacional de Estadística e Informática - V Censo Nacional Económico 2022 - Censo Nacional de Establecimientos.

**6.15 LORETO: ESTABLECIMIENTOS CENSADOS DE GESTIÓN PRIVADA POR ORGANIZACIÓN JURÍDICA, SEGÚN PROVINCIA Y ACTIVIDAD ECONÓMICA, 2022**

Provincia / Actividad económica <sup>1/</sup>	Organización jurídica									
	Total	Persona Natural	Sociedad Anónima (SA)	Sociedad Anónima Abierta (SAA)	Sociedad Anónima Cerrada (SAC)	Sociedad Comercial de Responsabilidad Limitada (SCRL)	Empresa Individual de Responsabilidad Limitada (EIRL)	Otra <sup>2/</sup>	No especificado <sup>3/</sup>	
<b>Loreto</b>	<b>32 665</b>	<b>27 220</b>	<b>226</b>	<b>13</b>	<b>1 310</b>	<b>603</b>	<b>2 359</b>	<b>610</b>	<b>324</b>	
<b>Maynas</b>	<b>20 964</b>	<b>16 858</b>	<b>174</b>	<b>10</b>	<b>989</b>	<b>505</b>	<b>1 841</b>	<b>391</b>	<b>196</b>	
Explotación de minas y canteras	4	-	3	-	1	-	-	-	-	
Industrias manufactureras	1 261	910	20	-	79	71	177	4	-	
Suministro de electricidad	17	1	5	-	3	4	4	-	-	
Suministro de agua, alcantarillado	18	4	2	-	2	1	7	2	-	
Construcción	54	7	-	-	17	6	16	8	-	
Comercio al por mayor y al por menor	13 957	12 179	64	-	471	236	938	69	-	
Transporte y almacenamiento	309	130	9	-	77	23	64	6	-	
Alojamiento y servicio de comidas	2 406	1 958	11	-	121	62	235	19	-	
Información y comunicaciones <sup>4/</sup>	118	64	5	1	20	5	21	2	-	
Actividades financieras y de seguros	119	46	28	8	9	6	17	5	-	
Actividades inmobiliarias	18	6	-	-	1	-	8	3	-	
Actividades profesionales, científicas y técnicas	181	76	4	1	31	23	33	13	-	
Actividades administrativas y servicios de apoyo	334	200	3	-	27	11	93	-	-	
Enseñanza privada	162	59	4	-	18	19	28	34	-	
Servicios sociales y relacionados con la salud humana	300	139	1	-	37	15	98	10	-	
Artes, entretenimiento y recreación	225	112	7	-	38	11	48	9	-	
Otras actividades <sup>5/</sup>	1 285	967	8	-	37	12	54	207	-	
No especificado <sup>3/</sup>	196	...	...	...	...	...	...	...	196	
<b>Alto Amazonas</b>	<b>4 178</b>	<b>3 507</b>	<b>29</b>	<b>2</b>	<b>221</b>	<b>67</b>	<b>275</b>	<b>77</b>	<b>...</b>	
Explotación de minas y canteras	-	-	-	-	-	-	-	-	-	
Industrias manufactureras	260	216	3	-	15	3	23	-	-	
Suministro de electricidad	5	1	4	-	-	-	-	-	-	
Suministro de agua, alcantarillado	3	-	2	-	-	-	1	-	-	
Construcción	13	2	-	-	3	2	5	1	-	
Comercio al por mayor y al por menor	2 691	2 376	6	-	120	39	149	1	-	
Transporte y almacenamiento	69	14	6	-	23	7	17	2	-	
Alojamiento y servicio de comidas	586	547	1	-	9	4	24	1	-	

**6.15 LORETO: ESTABLECIMIENTOS CENSADOS DE GESTIÓN PRIVADA POR ORGANIZACIÓN JURÍDICA, SEGÚN PROVINCIA Y ACTIVIDAD ECONÓMICA, 2022**

Provincia / Actividad económica <sup>4/</sup>	Organización jurídica									
	Total	Persona Natural	Sociedad Anónima (SA)	Sociedad Anónima Abierta (SAA)	Sociedad Anónima Cerrada (SAC)	Sociedad Comercial de Responsabilidad Limitada (SCRL)	Empresa Individual de Responsabilidad Limitada (EIRL)	Otra <sup>2/</sup>	No especificado <sup>3/</sup>	
Información y comunicaciones <sup>4/</sup>	47	30	-	-	5	2	9	1	...	...
Actividades financieras y de seguros	28	6	5	2	10	2	1	2	...	...
Actividades inmobiliarias	13	3	-	-	4	-	4	2	...	...
Actividades profesionales, científicas y técnicas	52	35	-	-	4	1	11	1	...	...
Actividades administrativas y servicios de apoyo	27	17	-	-	5	1	3	1	...	...
Enseñanza privada	16	3	1	-	2	1	5	4	...	...
Servicios sociales y relacionados con la salud humana	48	31	-	-	7	2	7	1	...	...
Artes, entretenimiento y recreación	53	33	-	-	9	2	8	1	...	...
Otras actividades <sup>5/</sup>	267	193	1	-	5	1	8	59	...	...
No especificado <sup>3/</sup>	...	...	...	...	...	...	...	...	...	...
<b>Loreto</b>	<b>1 638</b>	<b>1 492</b>	<b>6</b>	<b>-</b>	<b>24</b>	<b>11</b>	<b>52</b>	<b>33</b>	<b>20</b>	<b>20</b>
Explotación de minas y canteras	-	-	-	-	-	-	-	-	-	-
Industrias manufactureras	78	72	-	-	1	1	3	1	...	...
Suministro de electricidad	5	1	2	-	1	-	1	-	...	...
Suministro de agua, alcantarillado	1	1	-	-	-	-	-	-	...	...
Construcción	2	-	-	-	-	-	-	2	...	...
Comercio al por mayor y al por menor	1 106	1 065	2	-	8	3	27	1	...	...
Transporte y almacenamiento	21	8	-	-	5	2	6	-	...	...
Alojamiento y servicio de comidas	227	218	1	-	1	1	6	-	...	...
Información y comunicaciones <sup>4/</sup>	18	11	-	-	4	-	2	1	...	...
Actividades financieras y de seguros	10	6	-	-	1	-	2	1	...	...
Actividades inmobiliarias	-	-	-	-	-	-	-	-	...	...
Actividades profesionales, científicas y técnicas	2	1	-	-	-	-	1	-	...	...
Actividades administrativas y servicios de apoyo	13	9	-	-	-	2	2	-	...	...
Enseñanza privada	2	1	-	-	-	1	-	-	...	...
Servicios sociales y relacionados con la salud humana	7	5	-	-	-	-	2	-	...	...
Artes, entretenimiento y recreación	7	5	-	-	-	-	-	-	...	...
Otras actividades <sup>5/</sup>	119	89	1	-	2	-	-	27	...	...

**6.15 LORETO: ESTABLECIMIENTOS CENSADOS DE GESTIÓN PRIVADA POR ORGANIZACIÓN JURÍDICA, SEGÚN PROVINCIA Y ACTIVIDAD ECONÓMICA, 2022**

Provincia / Actividad económica <sup>1/</sup>	Organización jurídica											
	Total	Persona Natural	Sociedad Anónima (SA)	Sociedad Anónima Abierta (SAA)	Sociedad Anónima Cerrada (SAC)	Sociedad Comercial de Responsabilidad Limitada (SCRL)	Empresa Individual de Responsabilidad Limitada (EIRL)	Otra <sup>2/</sup>	No especificado <sup>3/</sup>			
No especificado <sup>3/</sup>	20	...	...	...	...	...	...	...	...	...	...	20
<b>Mariscal Ramón Castilla</b>	<b>1 013</b>	<b>914</b>	<b>5</b>	<b>1</b>	<b>13</b>	<b>5</b>	<b>34</b>	<b>13</b>	<b>28</b>			
Explotación de minas y canteras	-	-	-	-	-	-	-	-	-	-	-	-
Industrias manufactureras	51	50	-	-	-	-	1	-	-	1	-	-
Suministro de electricidad	4	-	3	-	-	-	1	-	-	-	-	-
Suministro de agua, alcantarillado	-	-	-	-	-	-	-	-	-	-	-	-
Construcción	1	1	0	-	-	-	-	-	-	-	-	-
Comercio al por mayor y al por menor	653	627	2	-	3	3	18	-	-	-	-	-
Transporte y almacenamiento	5	2	-	-	1	-	1	1	-	-	1	-
Alojamiento y servicio de comidas	174	168	-	-	-	1	5	-	-	-	-	-
Información y comunicaciones <sup>4/</sup>	7	4	-	-	-	-	3	-	-	-	-	-
Actividades financieras y de seguros	9	3	-	1	4	-	-	-	-	-	1	-
Actividades inmobiliarias	-	-	-	-	-	-	-	-	-	-	-	-
Actividades profesionales, científicas y técnicas	2	1	-	-	-	-	1	-	-	-	-	-
Actividades administrativas y servicios de apoyo	10	7	-	-	1	-	2	-	-	-	-	-
Enseñanza privada	1	-	-	-	-	1	-	-	-	-	-	-
Servicios sociales y relacionados con la salud humana	5	3	-	-	1	-	1	-	-	1	-	-
Artes, entretenimiento y recreación	5	4	-	-	-	-	1	-	-	1	-	-
Otras actividades <sup>5/</sup>	58	44	-	-	3	-	-	-	-	-	11	-
No especificado <sup>3/</sup>	28	...	...	...	...	...	...	...	...	...	...	28
<b>Requena</b>	<b>1 991</b>	<b>1 835</b>	<b>4</b>	<b>-</b>	<b>25</b>	<b>4</b>	<b>44</b>	<b>24</b>	<b>55</b>			
Explotación de minas y canteras	1	-	-	-	-	1	-	-	-	-	-	-
Industrias manufactureras	77	70	-	-	1	-	6	-	-	-	-	-
Suministro de electricidad	3	2	1	-	-	-	-	-	-	-	-	-
Suministro de agua, alcantarillado	2	1	1	-	-	-	-	-	-	-	-	-
Construcción	-	-	-	-	-	-	-	-	-	-	-	-
Comercio al por mayor y al por menor	1 468	1 434	-	-	12	2	19	1	-	-	-	-
Transporte y almacenamiento	8	2	-	-	2	-	4	-	-	-	-	-
Alojamiento y servicio de comidas	195	185	-	-	-	1	9	-	-	-	-	-

**6.15 LORETO: ESTABLECIMIENTOS CENSADOS DE GESTIÓN PRIVADA POR ORGANIZACIÓN JURÍDICA, SEGÚN PROVINCIA Y ACTIVIDAD ECONÓMICA, 2022**

Provincia / Actividad económica <sup>1/</sup>	Organización jurídica									
	Total	Persona Natural	Sociedad Anónima (SA)	Sociedad Anónima Abierta (SAA)	Sociedad Anónima Cerrada (SAC)	Sociedad Comercial de Responsabilidad Limitada (SCRL)	Empresa Individual de Responsabilidad Limitada (EIRL)	Otra <sup>2/</sup>	No especificado <sup>3/</sup>	
Información y comunicaciones <sup>4/</sup>	14	9	-	-	1	-	4	-	-	-
Actividades financieras y de seguros	10	4	1	-	3	-	1	1	-	-
Actividades inmobiliarias	-	-	-	-	-	-	-	-	-	-
Actividades profesionales, científicas y técnicas	5	5	-	-	-	-	-	-	-	-
Actividades administrativas y servicios de apoyo	9	9	-	-	-	-	-	-	-	-
Enseñanza privada	2	1	1	-	-	-	-	-	-	-
Servicios sociales y relacionados con la salud humana	5	4	-	-	1	-	-	-	-	-
Artes, entretenimiento y recreación	11	8	-	-	2	-	1	-	-	-
Otras actividades <sup>5/</sup>	126	101	-	-	3	-	-	22	-	-
No especificado <sup>3/</sup>	55	...	...	...	...	...	...	...	...	55
<b>Ucayali</b>	<b>1 731</b>	<b>1 605</b>	<b>6</b>	<b>-</b>	<b>23</b>	<b>5</b>	<b>50</b>	<b>42</b>	<b>-</b>	<b>...</b>
Explotación de minas y canteras	-	-	-	-	-	-	-	-	-	-
Industrias manufactureras	85	82	-	-	-	-	3	-	-	-
Suministro de electricidad	3	-	3	-	-	-	-	-	-	-
Suministro de agua, alcantarillado	-	-	-	-	-	-	-	-	-	-
Construcción	4	-	1	-	1	-	2	-	-	-
Comercio al por mayor y al por menor	1 142	1 104	-	-	8	3	26	1	-	-
Transporte y almacenamiento	17	7	2	-	2	1	5	-	-	-
Alojamiento y servicio de comidas	279	272	-	-	-	-	7	-	-	-
Información y comunicaciones <sup>4/</sup>	26	22	-	-	2	-	2	-	-	-
Actividades financieras y de seguros	11	2	-	-	8	-	1	-	-	-
Actividades inmobiliarias	-	-	-	-	-	-	-	-	-	-
Actividades profesionales, científicas y técnicas	9	8	-	-	-	-	1	-	-	-
Actividades administrativas y servicios de apoyo	6	4	-	-	-	-	1	1	-	-
Enseñanza privada	-	-	-	-	-	-	-	-	-	-
Servicios sociales y relacionados con la salud humana	6	5	-	-	-	-	1	-	-	-
Artes, entretenimiento y recreación	8	6	-	-	1	-	1	-	-	-
Otras actividades <sup>5/</sup>	135	93	-	-	1	1	-	40	-	-

**6.15 LORETO: ESTABLECIMIENTOS CENSADOS DE GESTIÓN PRIVADA POR ORGANIZACIÓN JURÍDICA, SEGÚN PROVINCIA Y ACTIVIDAD ECONÓMICA, 2022**

Provincia / Actividad económica <sup>1/</sup>	Organización jurídica									
	Total	Persona Natural	Sociedad Anónima (SA)	Sociedad Anónima Abierta (SAA)	Sociedad Anónima Cerrada (SAC)	Sociedad Comercial de Responsabilidad Limitada (SCRL)	Empresa Individual de Responsabilidad Limitada (EIRL)	Otra <sup>2/</sup>	No especificado <sup>3/</sup>	
No especificado <sup>3/</sup>	...	...	...	...	...	...	...	...	...	...
<b>Datem del Marañón</b>	<b>887</b>	<b>775</b>	<b>-</b>	<b>-</b>	<b>15</b>	<b>6</b>	<b>55</b>	<b>26</b>	<b>10</b>	<b>10</b>
Explotación de minas y canteras	-	-	-	-	-	-	-	-	-	-
Industrias manufactureras	44	41	-	-	-	-	3	-	-	-
Suministro de electricidad	-	-	-	-	-	-	-	-	-	-
Suministro de agua, alcantarillado	-	-	-	-	-	-	-	-	-	-
Construcción	1	-	-	-	-	-	-	1	-	-
Comercio al por mayor y al por menor	610	569	-	-	6	5	30	-	-	-
Transporte y almacenamiento	10	3	-	-	2	-	5	-	-	-
Alojamiento y servicio de comidas	120	107	-	-	2	1	10	-	-	-
Información y comunicaciones <sup>4/</sup>	8	6	-	-	-	-	2	-	-	-
Actividades financieras y de seguros	6	2	-	-	2	-	1	1	-	-
Actividades inmobiliarias	-	-	-	-	-	-	-	-	-	-
Actividades profesionales, científicas y técnicas	3	2	-	-	-	-	1	-	-	-
Actividades administrativas y servicios de apoyo	5	4	-	-	1	-	-	-	-	-
Enseñanza privada	2	1	-	-	-	-	1	-	-	-
Servicios sociales y relacionados con la salud humana	5	3	-	-	-	-	2	-	-	-
Artes, entretenimiento y recreación	7	4	-	-	2	-	-	1	-	-
Otras actividades <sup>5/</sup>	56	33	-	-	-	-	-	23	-	-
No especificado <sup>3/</sup>	10	...	...	...	...	...	...	...	10	...
<b>Putumayo</b>	<b>263</b>	<b>234</b>	<b>2</b>	<b>-</b>	<b>-</b>	<b>-</b>	<b>8</b>	<b>4</b>	<b>15</b>	<b>15</b>
Explotación de minas y canteras	-	-	-	-	-	-	-	-	-	-
Industrias manufactureras	15	15	-	-	-	-	-	-	-	-
Suministro de electricidad	1	-	1	-	-	-	-	-	-	-
Suministro de agua, alcantarillado	-	-	-	-	-	-	-	-	-	-
Construcción	1	-	1	-	-	-	-	-	-	-
Comercio al por mayor y al por menor	166	165	-	-	-	-	1	-	-	-
Transporte y almacenamiento	-	-	-	-	-	-	-	-	-	-
Alojamiento y servicio de comidas	39	35	-	-	-	-	4	-	-	-

**6.15 LORETO: ESTABLECIMIENTOS CENSADOS DE GESTIÓN PRIVADA POR ORGANIZACIÓN JURÍDICA, SEGÚN PROVINCIA Y ACTIVIDAD ECONÓMICA, 2022**

Provincia / Actividad económica <sup>1/</sup>	Organización jurídica							No especificado <sup>3/</sup>
	Total	Persona Natural	Sociedad Anónima (SA)	Sociedad Anónima Abierta (SAA)	Sociedad Anónima Cerrada (SAC)	Sociedad Comercial de Responsabilidad Limitada (SCRL)	Empresa Individual de Responsabilidad Limitada (EIRL)	
Información y comunicaciones <sup>4/</sup>	4	3	-	-	-	-	1	-
Actividades financieras y de seguros	1	-	-	-	-	-	1	-
Actividades inmobiliarias	-	-	-	-	-	-	-	-
Actividades profesionales, científicas y técnicas	-	-	-	-	-	-	-	-
Actividades administrativas y servicios de apoyo	6	5	-	-	-	-	1	-
Enseñanza privada	-	-	-	-	-	-	-	-
Servicios sociales y relacionados con la salud humana	1	1	-	-	-	-	-	-
Artes, entretenimiento y recreación	-	-	-	-	-	-	-	-
Otras actividades <sup>5/</sup>	14	10	-	-	-	-	-	4
No especificado <sup>3/</sup>	15	...	...	...	...	...	...	...

**Nota:** Incluye a los establecimientos visibles ubicados en el área urbana.

1/ No incluye: Agricultura, ganadería, caza y actividades de servicios conexas, silvicultura y extracción de madera. Administración pública y defensa. Planes de seguridad social de afiliación obligatoria. Actividades de los hogares como empleadores, actividades no diferenciadas de los hogares como productores de bienes y servicios para uso propio.

2/ Incluye: Sociedad Civil, Sociedad en Comandita Simple, Sociedad en Comandita por Acciones, Sociedad Colectiva, Asociación, Fundación, Cooperativa, entre otras.

3/ Incluye a los establecimientos que no proporcionaron información.

4/ Incluye a los establecimientos de cabinas de internet, locutorio y otros negocios similares.

5/ Incluye Pesca y acuicultura y otras actividades de servicios.

**Fuente:** Instituto Nacional de Estadística e Informática - V Censo Nacional Económico 2022 - Censo Nacional de Establecimientos.



**6.16 LORETO: ESTABLECIMIENTOS CENSADOS DE GESTIÓN PRIVADA POR CLASE DE ORGANIZACIÓN JURÍDICA, SEGÚN PROVINCIA Y ACTIVIDAD ECONÓMICA, 2022**

Provincia / Actividad económica <sup>1/</sup>	Clase de organización jurídica				
	Total	Individuales <sup>2/</sup>	Sociedades <sup>3/</sup>	Otras clases de organización <sup>4/</sup>	No especificado <sup>5/</sup>
<b>Loreto</b>	<b>32 665</b>	<b>29 579</b>	<b>2 186</b>	<b>576</b>	<b>324</b>
<b>Maynas</b>	<b>20 964</b>	<b>18 699</b>	<b>1 707</b>	<b>362</b>	<b>196</b>
Explotación de minas y canteras	4	-	4	-	...
Industrias manufactureras	1 261	1 087	170	4	...
Suministro de electricidad	17	5	12	-	...
Suministro de agua, alcantarillado	18	11	5	2	...
Construcción	54	23	27	4	...
Comercio al por mayor y al por menor	13 957	13 117	775	65	...
Transporte y almacenamiento	309	194	109	6	...
Alojamiento y servicio de comidas	2 406	2 193	194	19	...
Información y comunicaciones <sup>6/</sup>	118	85	31	2	...
Actividades financieras y de seguros	119	63	52	4	...
Actividades inmobiliarias	18	14	1	3	...
Actividades profesionales, científicas y técnicas	181	109	63	9	...
Actividades administrativas y servicios de apoyo	334	293	41	-	...
Enseñanza privada	162	87	42	33	...
Servicios sociales y relacionados con la salud humana	300	237	55	8	...
Artes, entretenimiento y recreación	225	160	56	9	...
Otras actividades <sup>7/</sup>	1 285	1 021	70	194	...
No especificado <sup>5/</sup>	196	...	...	...	196
<b>Alto Amazonas</b>	<b>4 178</b>	<b>3 782</b>	<b>320</b>	<b>76</b>	<b>...</b>
Explotación de minas y canteras	-	-	-	-	...
Industrias manufactureras	260	239	21	-	...
Suministro de electricidad	5	1	4	-	...
Suministro de agua, alcantarillado	3	1	2	-	...
Construcción	13	7	5	1	...
Comercio al por mayor y al por menor	2 691	2 525	165	1	...
Transporte y almacenamiento	69	31	36	2	...
Alojamiento y servicio de comidas	586	571	14	1	...
Información y comunicaciones <sup>6/</sup>	47	39	7	1	...
Actividades financieras y de seguros	28	7	20	1	...
Actividades inmobiliarias	13	7	4	2	...
Actividades profesionales, científicas y técnicas	52	46	5	1	...
Actividades administrativas y servicios de apoyo	27	20	6	1	...
Enseñanza privada	16	8	4	4	...
Servicios sociales y relacionados con la salud humana	48	38	9	1	...
Artes, entretenimiento y recreación	53	41	11	1	...
Otras actividades <sup>7/</sup>	267	201	7	59	...
No especificado <sup>5/</sup>	-	...	...	...	...
<b>Loreto</b>	<b>1 638</b>	<b>1 544</b>	<b>44</b>	<b>30</b>	<b>20</b>
Explotación de minas y canteras	-	-	-	-	...
Industrias manufactureras	78	75	3	-	...
Suministro de electricidad	5	2	3	-	...
Suministro de agua, alcantarillado	1	1	-	-	...
Construcción	2	-	1	1	...
Comercio al por mayor y al por menor	1 106	1 092	13	1	...
Transporte y almacenamiento	21	14	7	-	...
Alojamiento y servicio de comidas	227	224	3	-	...
Información y comunicaciones <sup>6/</sup>	18	13	4	1	...
Actividades financieras y de seguros	10	8	1	1	...
Actividades inmobiliarias	-	-	-	-	...
Actividades profesionales, científicas y técnicas	2	2	-	-	...
Actividades administrativas y servicios de apoyo	13	11	2	-	...
Enseñanza privada	2	1	1	-	...
Servicios sociales y relacionados con la salud humana	7	7	-	-	...
Artes, entretenimiento y recreación	7	5	2	-	...
Otras actividades <sup>7/</sup>	119	89	4	26	...
No especificado <sup>5/</sup>	20	...	...	...	20

**6.16 LORETO: ESTABLECIMIENTOS CENSADOS DE GESTIÓN PRIVADA POR CLASE DE ORGANIZACIÓN JURÍDICA, SEGÚN PROVINCIA Y ACTIVIDAD ECONÓMICA, 2022**

Provincia / Actividad económica <sup>1/</sup>	Clase de organización jurídica				
	Total	Individuales <sup>2/</sup>	Sociedades <sup>3/</sup>	Otras clases de organización <sup>4/</sup>	No especificado <sup>5/</sup>
<b>Mariscal Ramón Castilla</b>	<b>1 013</b>	<b>948</b>	<b>24</b>	<b>13</b>	<b>28</b>
Explotación de minas y canteras	-	-	-	-	...
Industrias manufactureras	51	51	-	-	...
Suministro de electricidad	4	1	3	-	...
Suministro de agua, alcantarillado	-	-	-	-	...
Construcción	1	1	-	-	...
Comercio al por mayor y al por menor	653	645	8	-	...
Transporte y almacenamiento	5	3	1	1	...
Alojamiento y servicio de comidas	174	173	1	-	...
Información y comunicaciones <sup>6/</sup>	7	7	-	-	...
Actividades financieras y de seguros	9	3	5	1	...
Actividades inmobiliarias	-	-	-	-	...
Actividades profesionales, científicas y técnicas	2	2	-	-	...
Actividades administrativas y servicios de apoyo	10	9	1	-	...
Enseñanza privada	1	-	1	-	...
Servicios sociales y relacionados con la salud humana	5	4	1	-	...
Artes, entretenimiento y recreación	5	5	-	-	...
Otras actividades <sup>7/</sup>	58	44	3	11	...
No especificado <sup>5/</sup>	28	...	...	...	28
<b>Requena</b>	<b>1 991</b>	<b>1 879</b>	<b>33</b>	<b>24</b>	<b>55</b>
Explotación de minas y canteras	1	-	1	-	...
Industrias manufactureras	77	76	1	-	...
Suministro de electricidad	3	2	1	-	...
Suministro de agua, alcantarillado	2	1	1	-	...
Construcción	-	-	-	-	...
Comercio al por mayor y al por menor	1 468	1 453	14	1	...
Transporte y almacenamiento	8	6	2	-	...
Alojamiento y servicio de comidas	195	194	1	-	...
Información y comunicaciones <sup>6/</sup>	14	13	1	-	...
Actividades financieras y de seguros	10	5	4	1	...
Actividades inmobiliarias	-	-	-	-	...
Actividades profesionales, científicas y técnicas	5	5	-	-	...
Actividades administrativas y servicios de apoyo	9	9	-	-	...
Enseñanza privada	2	1	1	-	...
Servicios sociales y relacionados con la salud humana	5	4	1	-	...
Artes, entretenimiento y recreación	11	9	2	-	...
Otras actividades <sup>7/</sup>	126	101	3	22	...
No especificado <sup>5/</sup>	55	...	...	...	55
<b>Ucayali</b>	<b>1 731</b>	<b>1 655</b>	<b>34</b>	<b>42</b>	<b>...</b>
Explotación de minas y canteras	-	-	-	-	...
Industrias manufactureras	85	85	-	-	...
Suministro de electricidad	3	-	3	-	...
Suministro de agua, alcantarillado	-	-	-	-	...
Construcción	4	2	2	-	...
Comercio al por mayor y al por menor	1 142	1 130	11	1	...
Transporte y almacenamiento	17	12	5	-	...
Alojamiento y servicio de comidas	279	279	-	-	...
Información y comunicaciones <sup>6/</sup>	26	24	2	-	...
Actividades financieras y de seguros	11	3	8	-	...
Actividades inmobiliarias	-	-	-	-	...
Actividades profesionales, científicas y técnicas	9	9	-	-	...
Actividades administrativas y servicios de apoyo	6	5	-	1	...
Enseñanza privada	-	-	-	-	...
Servicios sociales y relacionados con la salud humana	6	6	-	-	...
Artes, entretenimiento y recreación	8	7	1	-	...
Otras actividades <sup>7/</sup>	135	93	2	40	...
No especificado <sup>5/</sup>	-	...	...	...	...

**6.16 LORETO: ESTABLECIMIENTOS CENSADOS DE GESTIÓN PRIVADA POR CLASE DE ORGANIZACIÓN JURÍDICA, SEGÚN PROVINCIA Y ACTIVIDAD ECONÓMICA, 2022**

Provincia / Actividad económica <sup>1/</sup>	Clase de organización jurídica				
	Total	Individuales <sup>2/</sup>	Sociedades <sup>3/</sup>	Otras clases de organización <sup>4/</sup>	No especificado <sup>5/</sup>
<b>Datem del Marañón</b>	<b>887</b>	<b>830</b>	<b>21</b>	<b>26</b>	<b>10</b>
Explotación de minas y canteras	-	-	-	-	...
Industrias manufactureras	44	44	-	-	...
Suministro de electricidad	-	-	-	-	...
Suministro de agua, alcantarillado	-	-	-	-	...
Construcción	1	-	-	1	...
Comercio al por mayor y al por menor	610	599	11	-	...
Transporte y almacenamiento	10	8	2	-	...
Alojamiento y servicio de comidas	120	117	3	-	...
Información y comunicaciones <sup>6/</sup>	8	8	-	-	...
Actividades financieras y de seguros	6	3	2	1	...
Actividades inmobiliarias	-	-	-	-	...
Actividades profesionales, científicas y técnicas	3	3	-	-	...
Actividades administrativas y servicios de apoyo	5	4	1	-	...
Enseñanza privada	2	2	-	-	...
Servicios sociales y relacionados con la salud humana	5	5	-	-	...
Artes, entretenimiento y recreación	7	4	2	1	...
Otras actividades <sup>7/</sup>	56	33	-	23	...
No especificado <sup>5/</sup>	10	...	...	...	10
<b>Putumayo</b>	<b>263</b>	<b>242</b>	<b>3</b>	<b>3</b>	<b>15</b>
Explotación de minas y canteras	-	-	-	-	...
Industrias manufactureras	15	15	-	-	...
Suministro de electricidad	1	-	1	-	...
Suministro de agua, alcantarillado	-	-	-	-	...
Construcción	1	-	1	-	...
Comercio al por mayor y al por menor	166	166	-	-	...
Transporte y almacenamiento	-	-	-	-	...
Alojamiento y servicio de comidas	39	39	-	-	...
Información y comunicaciones <sup>6/</sup>	4	4	-	-	...
Actividades financieras y de seguros	1	1	-	-	...
Actividades inmobiliarias	-	-	-	-	...
Actividades profesionales, científicas y técnicas	-	-	-	-	...
Actividades administrativas y servicios de apoyo	6	6	-	-	...
Enseñanza privada	-	-	-	-	...
Servicios sociales y relacionados con la salud humana	1	1	-	-	...
Artes, entretenimiento y recreación	-	-	-	-	...
Otras actividades <sup>7/</sup>	14	10	1	3	...
No especificado <sup>5/</sup>	15	...	...	...	15

**Nota:** Incluye a los establecimientos visibles ubicados en el área urbana.

1/ No incluye: Agricultura, ganadería, caza y actividades de servicios conexas, silvicultura y extracción de madera. Administración pública y defensa, planes de seguridad social de afiliación obligatoria. Actividades de los hogares como empleadores, actividades no diferenciadas de los hogares como productores de bienes y servicios para uso propio.

2/ Incluye: Persona Natural y Empresa Individual de Responsabilidad Limitada.

3/ Incluye: Sociedad Anónima, Sociedad Anónima Abierta, Sociedad Anónima Cerrada, Sociedad Civil, Sociedad Comercial de Responsabilidad Limitada, Sociedad en Comandita Simple, Sociedad en Comandita por Acciones y Sociedad Colectiva.

4/ Incluye: Asociación, Fundación, Cooperativa, entre otras.

5/ Incluye a los establecimientos que no proporcionaron información.

6/ Incluye a los establecimientos de cabinas de internet, locutorio y otros negocios similares.

7/ Incluye Pesca y acuicultura y otras actividades de servicios.

**Fuente:** Instituto Nacional de Estadística e Informática - V Censo Nacional Económico 2022 - Censo Nacional de Establecimientos.

**6.17 LORETO: ESTABLECIMIENTOS CENSADOS DE GESTIÓN PRIVADA POR SEXO DE LA PERSONA QUE CONDUCE EL ESTABLECIMIENTO, SEGÚN PROVINCIA Y ACTIVIDAD ECONÓMICA, 2022**

Provincia / Actividad económica <sup>1/</sup>	Sexo de la persona que conduce el establecimiento		
	Total	Hombre	Mujer
<b>Loreto</b>	<b>32 341</b>	<b>13 640</b>	<b>18 701</b>
<b>Maynas</b>	<b>20 768</b>	<b>8 373</b>	<b>12 395</b>
Explotación de minas y canteras	4	4	-
Industrias manufactureras	1 261	769	492
Suministro de electricidad	17	15	2
Suministro de agua, alcantarillado	18	9	9
Construcción	54	41	13
Comercio al por mayor y al por menor	13 957	4 598	9 359
Transporte y almacenamiento	309	194	115
Alojamiento y servicio de comidas	2 406	922	1 484
Información y comunicaciones <sup>2/</sup>	118	77	41
Actividades financieras y de seguros	119	76	43
Actividades inmobiliarias	18	13	5
Actividades profesionales, científicas y técnicas	181	136	45
Actividades administrativas y servicios de apoyo	334	159	175
Enseñanza privada	162	87	75
Servicios sociales y relacionados con la salud humana	300	197	103
Artes, entretenimiento y recreación	225	151	74
Otras actividades <sup>3/</sup>	1 285	925	360
<b>Alto Amazonas</b>	<b>4 178</b>	<b>2 004</b>	<b>2 174</b>
Explotación de minas y canteras	-	-	-
Industrias manufactureras	260	199	61
Suministro de electricidad	5	4	1
Suministro de agua, alcantarillado	3	1	2
Construcción	13	8	5
Comercio al por mayor y al por menor	2 691	1 094	1 597
Transporte y almacenamiento	69	50	19
Alojamiento y servicio de comidas	586	242	344
Información y comunicaciones <sup>2/</sup>	47	33	14
Actividades financieras y de seguros	28	21	7
Actividades inmobiliarias	13	9	4
Actividades profesionales, científicas y técnicas	52	45	7
Actividades administrativas y servicios de apoyo	27	15	12
Enseñanza privada	16	10	6
Servicios sociales y relacionados con la salud humana	48	34	14
Artes, entretenimiento y recreación	53	34	19
Otras actividades <sup>3/</sup>	267	205	62
<b>Loreto</b>	<b>1 618</b>	<b>710</b>	<b>908</b>
Explotación de minas y canteras	-	-	-
Industrias manufactureras	78	51	27
Suministro de electricidad	5	4	1
Suministro de agua, alcantarillado	1	-	1
Construcción	2	1	1
Comercio al por mayor y al por menor	1 106	416	690
Transporte y almacenamiento	21	18	3

**6.17 LORETO: ESTABLECIMIENTOS CENSADOS DE GESTIÓN PRIVADA POR  
SEXO DE LA PERSONA QUE CONDUCE EL ESTABLECIMIENTO,  
SEGÚN PROVINCIA Y ACTIVIDAD ECONÓMICA, 2022**

Provincia / Actividad económica <sup>1/</sup>	Sexo de la persona que conduce el establecimiento		
	Total	Hombre	Mujer
Alojamiento y servicio de comidas	227	70	157
Información y comunicaciones <sup>2/</sup>	18	15	3
Actividades financieras y de seguros	10	8	2
Actividades inmobiliarias	-	-	-
Actividades profesionales, científicas y técnicas	2	1	1
Actividades administrativas y servicios de apoyo	13	8	5
Enseñanza privada	2	2	-
Servicios sociales y relacionados con la salud humana	7	6	1
Artes, entretenimiento y recreación	7	4	3
Otras actividades <sup>3/</sup>	119	106	13
<b>Mariscal Ramón Castilla</b>	<b>985</b>	<b>455</b>	<b>530</b>
Explotación de minas y canteras	-	-	-
Industrias manufactureras	51	38	13
Suministro de electricidad	4	3	1
Suministro de agua, alcantarillado	-	-	-
Construcción	1	1	-
Comercio al por mayor y al por menor	653	284	369
Transporte y almacenamiento	5	4	1
Alojamiento y servicio de comidas	174	61	113
Información y comunicaciones <sup>2/</sup>	7	5	2
Actividades financieras y de seguros	9	4	5
Actividades inmobiliarias	-	-	-
Actividades profesionales, científicas y técnicas	2	2	-
Actividades administrativas y servicios de apoyo	10	4	6
Enseñanza privada	1	-	1
Servicios sociales y relacionados con la salud humana	5	4	1
Artes, entretenimiento y recreación	5	4	1
Otras actividades <sup>3/</sup>	58	41	17
<b>Requena</b>	<b>1 936</b>	<b>730</b>	<b>1 206</b>
Explotación de minas y canteras	1	1	-
Industrias manufactureras	77	50	27
Suministro de electricidad	3	3	-
Suministro de agua, alcantarillado	2	-	2
Construcción	-	-	-
Comercio al por mayor y al por menor	1 468	454	1 014
Transporte y almacenamiento	8	4	4
Alojamiento y servicio de comidas	195	70	125
Información y comunicaciones <sup>2/</sup>	14	9	5
Actividades financieras y de seguros	10	7	3
Actividades inmobiliarias	-	-	-
Actividades profesionales, científicas y técnicas	5	3	2
Actividades administrativas y servicios de apoyo	9	9	-
Enseñanza privada	2	1	1
Servicios sociales y relacionados con la salud humana	5	3	2
Artes, entretenimiento y recreación	11	6	5
Otras actividades <sup>3/</sup>	126	110	16

**6.17 LORETO: ESTABLECIMIENTOS CENSADOS DE GESTIÓN PRIVADA POR  
SEXO DE LA PERSONA QUE CONDUCE EL ESTABLECIMIENTO,  
SEGÚN PROVINCIA Y ACTIVIDAD ECONÓMICA, 2022**

Provincia / Actividad económica <sup>1/</sup>	Sexo de la persona que conduce el establecimiento		
	Total	Hombre	Mujer
<b>Ucayali</b>	<b>1 731</b>	<b>793</b>	<b>938</b>
Explotación de minas y canteras	-	-	-
Industrias manufactureras	85	59	26
Suministro de electricidad	3	3	-
Suministro de agua, alcantarillado	-	-	-
Construcción	4	3	1
Comercio al por mayor y al por menor	1 142	433	709
Transporte y almacenamiento	17	14	3
Alojamiento y servicio de comidas	279	117	162
Información y comunicaciones <sup>2/</sup>	26	18	8
Actividades financieras y de seguros	11	5	6
Actividades inmobiliarias	-	-	-
Actividades profesionales, científicas y técnicas	9	7	2
Actividades administrativas y servicios de apoyo	6	6	-
Enseñanza privada	-	-	-
Servicios sociales y relacionados con la salud humana	6	5	1
Artes, entretenimiento y recreación	8	7	1
Otras actividades <sup>3/</sup>	135	116	19
<b>Datem del Marañón</b>	<b>877</b>	<b>477</b>	<b>400</b>
Explotación de minas y canteras	-	-	-
Industrias manufactureras	44	37	7
Suministro de electricidad	-	-	-
Suministro de agua, alcantarillado	-	-	-
Construcción	1	1	-
Comercio al por mayor y al por menor	610	316	294
Transporte y almacenamiento	10	5	5
Alojamiento y servicio de comidas	120	54	66
Información y comunicaciones <sup>2/</sup>	8	5	3
Actividades financieras y de seguros	6	-	6
Actividades inmobiliarias	-	-	-
Actividades profesionales, científicas y técnicas	3	2	1
Actividades administrativas y servicios de apoyo	5	4	1
Enseñanza privada	2	1	1
Servicios sociales y relacionados con la salud humana	5	3	2
Artes, entretenimiento y recreación	7	6	1
Otras actividades <sup>3/</sup>	56	43	13
<b>Putumayo</b>	<b>248</b>	<b>98</b>	<b>150</b>
Explotación de minas y canteras	-	-	-
Industrias manufactureras	15	12	3
Suministro de electricidad	1	1	-
Suministro de agua, alcantarillado	-	-	-
Construcción	1	1	-
Comercio al por mayor y al por menor	166	56	110
Transporte y almacenamiento	-	-	-
Alojamiento y servicio de comidas	39	13	26
Información y comunicaciones <sup>2/</sup>	4	3	1
Actividades financieras y de seguros	1	1	-

**6.17 LORETO: ESTABLECIMIENTOS CENSADOS DE GESTIÓN PRIVADA POR  
SEXO DE LA PERSONA QUE CONDUCE EL ESTABLECIMIENTO,  
SEGÚN PROVINCIA Y ACTIVIDAD ECONÓMICA, 2022**

Provincia / Actividad económica <sup>1/</sup>	Sexo de la persona que conduce el establecimiento		
	Total	Hombre	Mujer
Actividades inmobiliarias	-	-	-
Actividades profesionales, científicas y técnicas	-	-	-
Actividades administrativas y servicios de apoyo	6	-	6
Enseñanza privada	-	-	-
Servicios sociales y relacionados con la salud humana	1	-	1
Artes, entretenimiento y recreación	-	-	-
Otras actividades <sup>3/</sup>	14	11	3

**Nota:** Incluye a los establecimientos visibles ubicados en el área urbana.

1/ No incluye: Agricultura, ganadería, caza y actividades de servicios conexas, silvicultura y extracción de madera. Administración pública y defensa, planes de seguridad social de afiliación obligatoria. Actividades de los hogares como empleadores, actividades no diferenciadas de los hogares como productores de bienes y servicios para uso propio.

2/ Incluye a los establecimientos de cabinas de internet, locutorio y otros negocios similares.

3/ Incluye Pesca y acuicultura y otras actividades de servicios.

**Fuente:** Instituto Nacional de Estadística e Informática - V Censo Nacional Económico 2022 - Censo Nacional de Establecimientos.





A large, abstract blue graphic on the left side of the page, consisting of several overlapping, curved shapes in various shades of blue, creating a sense of depth and movement.

# ANEXOS



A decorative graphic on the left side of the page, consisting of several overlapping, curved shapes in various shades of blue, ranging from a deep navy to a bright cyan. The shapes create a sense of depth and movement, curving towards the right.

# **Definiciones básicas**



# DEFINICIONES BÁSICAS

---

## Actividad Económica Principal

Es la actividad económica que se realiza dentro de una misma unidad de producción y cuyo valor agregado es mayor o supera al que se genera en cualquier otra actividad que se ejecute en esa misma unidad económica. La estimación del valor agregado se realiza por la incidencia de los insumos dentro de la estructura de costos de producción de una empresa, respecto a los niveles de producción.

Para fines prácticos de una investigación de tipo censal y con la finalidad de lograr una mejor aproximación respecto al valor agregado, la determinación de la actividad económica principal se realizará a partir de la identificación de la actividad económica que genera mayores ingresos.

## Categoría del establecimiento

Está referida a la dependencia del establecimiento en relación con otro de la misma empresa o propietario.

Puede ser:

- **Único**, es aquel que no depende de otro. En este caso, la empresa y el establecimiento constituyen una sola unidad.
- **Principal**, es aquel denominado como "casa matriz", generalmente es donde se conduce la actividad económica de la empresa, de ella dependen otros establecimientos a los que se les denomina sucursales.
- **Sucursal**, es aquel establecimiento que depende de otro llamado principal o casa matriz.
- **Auxiliar**, es aquel local que pertenece al establecimiento principal o casa matriz de la empresa, pero en este no se realiza actividad productiva generalmente sirven de soporte a los otros establecimientos de la empresa. Entre estos tenemos los almacenes, depósitos, garaje de una empresa, taller de reparación, entre otros.

## Censo Económico

Es una investigación estadística que comprende un conjunto de actividades destinadas a la recolección de datos de las empresas y establecimientos, cuya información procesada permitirá conocer la estructura y características generales de la actividad económica que se realiza en el país, a nivel nacional, departamental provincial y distrital.

## **Clasificación Industrial Internacional Uniforme (CIIU)**

Es una clasificación de las actividades económicas productivas. Permite la presentación de la información estadística de las actividades económicas para los análisis nacionales o para fines de comparación internacional. Asimismo, presta un papel importante al proporcionar el tipo de detalle por actividad económica, necesario para la elaboración de las cuentas nacionales desde el punto de vista de la producción. El propósito secundario de la CIIU es presentar ese conjunto de categorías de actividad de modo tal que las entidades se puedan clasificar según la actividad económica que realizan.

Su empleo fue recomendado por el Consejo Económico y Social de las Naciones Unidas con la finalidad de que las estadísticas económicas sean internacionalmente comparables.

### **Edificación**

Es cualquier construcción permanente, independiente y autosostenida, que tiene uno o más espacios cubiertos por un techo y normalmente delimitados por paredes exteriores o muros (medianeras) que van desde los cimientos hasta el techo. En el V Censo Nacional Económico, se empadronarán los establecimientos ubicados dentro de edificaciones destinadas a oficinas, usos comerciales, industriales o de servicios (educación, salud, transporte, entre otros)

### **Ejercicio Contable**

Período en el que se mide la actividad financiera y económica de una empresa, el mismo que, para efectos legales, es generalmente un año calendario. Comprende las actividades realizadas desde el 01 de enero al 31 de diciembre.

### **Empresa**

Es la persona natural o jurídica autónoma en sus decisiones financieras y de administración, propietaria o administradora de uno o más establecimientos dedicados a la producción de bienes, compra y venta de mercaderías o prestación de servicios.

### **Establecimiento**

Es la unidad económica asentada físicamente en un lugar de manera permanente y delimitada por construcciones o instalaciones fijas combina acciones y recursos bajo la dirección de una sola entidad propietaria o controladora para realizar actividades de producción de bienes, compra o venta de mercaderías y/o prestación de servicios sea con fines de lucro o no.

### **Personal Ocupado**

Personal ocupado es el conjunto de personas permanentes o eventuales, que se encontraban ejerciendo una labor, remunerada o no, para el establecimiento. Se incluyen las personas con licencia por enfermedad, vacaciones remuneradas y licencias accidentales, aún sin goce de sueldo; así como, los trabajadores a tiempo parcial que figuren en nómina.

### **Producto (Bien) Comercializado**

Es todo bien destinado para la compra y/o venta en el mercado. Su principal característica es que, para ser vendido o comprado, no sea objeto de transformación.

## Producto Fabricado

Es aquel producto resultado de una combinación de factores de producción como materia prima, insumos, técnicas de fabricación y mano de obra. Es decir, antes de ser ofrecidos al público, pasan por un proceso de transformación.

## Servicio Prestado

Actividad en la que un proveedor ofrece un servicio a otra denominada cliente, generalmente es una transacción intangible pagada en dinero o especie. Por ejemplo, servicios de transporte, correo, asesoría legal, publicidad, entre otros.

## Tipo de gestión del local

Se refiere a la forma de administración que tiene el establecimiento, el mismo que puede ser: Privado o Público.

- **Privado**, cuando se desarrollan actividades económicas bajo la dirección y/o gestión de la administración de establecimientos o empresas privadas. En ellos se ubican oficinas administrativas, sucursales de negocios, locales comerciales, entre otros. Estos locales pueden ubicarse en galerías, centros comerciales, mercados, edificios empresariales, centros empresariales y locales particulares.
- **Público**, cuando sus actividades se desarrollan bajo la dirección y/o control de la administración pública, como: educación, salud, seguridad, justicia, actividades electorales, gestión de municipalidades, de gobiernos regionales, entre otros. El Estado tiene distintos niveles de organización: Ejecutivo, Legislativo, Judicial, Regional, Provincial y Distrital. Comprende a las instituciones del sector público.

## Tipo de establecimiento

### a. Según actividad económica

#### a.1 Establecimientos comerciales

Son aquellos donde se realizan compra y venta de mercaderías. Entre estos, se tienen las tiendas de calzado, prendas de vestir, farmacias, librerías, bodegas, ferreterías, bazar, entre otros.

#### a.2 Establecimientos productivos

Son aquellos en los que se transforman insumos tales como materias primas, recursos naturales y otros insumos con el objeto de producir bienes que se requieren para satisfacer las necesidades. Por ejemplo: las fábricas, talleres de confección, panaderías, industrias metálicas, entre otros.

### **a.3 Establecimientos de servicios**

Son aquellos que realizan prestación de servicios que generalmente son de carácter no tangible y en algunos de estos predomina la labor intelectual. Tenemos: las universidades, clínicas, restaurantes, peluquerías, casinos, hoteles, gimnasios, inmobiliarias, entre otros.

## **b. Según establecimiento auxiliar**

### **b.1 Oficinas administrativas**

Establecimientos donde generalmente se conduce la actividad económica de la empresa. En estos se llevan los registros administrativos, contables y se toman decisiones económicas y financieras.

### **b.2 Almacenes**

Local, edificio o parte de este que sirve para depositar o guardar gran cantidad de artículos, productos o mercaderías para su posterior venta, uso o distribución.

## **c. Según agrupación**

### **c.1 Establecimiento particular**

Es el local de producción, venta o prestación de servicios en el que se ubica un establecimiento dentro de una edificación independientemente de otros, generalmente con puerta a la calle.

### **c.2 Establecimiento concentrado**

Es el conjunto de establecimientos que está referido al espacio, los cuales son clasificados de acuerdo con la actividad económica, características del local y por la forma de distribución pueden ser: vertical u horizontal. Ejemplo: galería, centro comercial, mercado, edificio empresarial o centro empresarial.

### **- Mercado**

Local cerrado en cuyo interior se encuentran distribuidos establecimientos individuales de ventas en secciones o giros definidos dedicados a la comercialización al por mayor y al por menor principalmente de productos alimenticios y otros no alimenticios y/o prestaciones de servicios. Donde, algunos mercados constan de uno o más pisos de acuerdo con su estructura. En el caso de que la administración sea pública, tener en cuenta que los establecimientos al interior del mercado realizan actividad privada.



### - **Galería**

Es una construcción de uno o más pisos. Generalmente, es una edificación de estructura vertical en el que se concentra varios establecimientos dedicados a la venta, producción y/o prestación de servicios.

Estos mayormente se encuentran distribuidos alrededor de pasillos; cuentan con bienes y servicios comunes (vigilancia, servicios higiénicos, entre otros); y por lo general, tienen una sola entrada principal (puerta de acceso).

En algunas galerías, sus estructuras se presentarán unidas mediante escaleras o corredores; de presentarse estos casos o similares, se tomará como una galería siempre que no sean blocks o edificios independientes con o sin nombres propios o numeración.

### - **Centro comercial**

Un centro comercial, por lo general es de gran tamaño; albergan locales de establecimientos comerciales y/o de servicios aglutinados en un espacio determinado con el objeto de concentrar la mayor cantidad de clientes potenciales dentro del recinto.

### - **Edificio empresarial**

Es una construcción que consta con más de un edificio comercial; por lo tanto, su estructura comprende de uno (01) a más blocks en su conjunto.

Generalmente, estos centros comerciales se encuentran cercados y presentan una o más entradas tales como: puerta principal, puertas de acceso secundarias, puertas falsas, puertas de entrada a garaje, entre otros.

En algunos casos, se presenta como parte de una manzana y en otros conforman toda la manzana. Asimismo, existen servicios compartidos como servicios higiénicos, patio de comidas estacionamiento, entre otros.

Estos blocks son edificaciones independientes de uno o más pisos, pero pueden existir blocks que se encuentran contiguos o "pegados" sin conexión interna.

### - **Centro empresarial**

Es un conjunto de edificios empresariales en los que se concentran los establecimientos administrativos; por ende, su estructura comprende más de un (01) block.

El área en el que se encuentra puede estar cercada o estar restringida al libre tránsito de personas o vehículos y presentan una o más entradas identificables al recorrer el perímetro.

Disponen de una recepción que brinda servicios de orientación y administrativos para apoyar a sus clientes y con un costo que se prorratea entre las empresas que allí se alojan.

En algunos casos, se presenta como una manzana; y en otros, conforma más de una manzana. Asimismo, existen servicios compartidos como estacionamiento, espacios recreativos, salones de conferencias, entre otros.

### **Registro Único del Contribuyente (RUC)**

Se refiere al código de identificación que tienen todas las personas naturales o jurídicas que se han registrado en la Superintendencia Nacional de Aduanas y de Administración Tributaria (SUNAT), el número de RUC es único y consta de 11 dígitos.

Es importante indicar que, para las personas naturales, el número de RUC empieza con: 10, 15 y 17, y para las personas jurídicas empieza con 20.

### **Razón social**

Se refiere a la denominación de la empresa establecida en la escritura de constitución o los apellidos y nombres del/de la propietario/a de la misma.

### **Nombre Comercial**

Es la denominación que sirve para identificar al establecimiento, sea persona natural o jurídica en el ejercicio de su actividad económica.

Se debe tener presente que el nombre comercial por lo general difiere de la razón social. El/La Empadronador/a debe aplicar el sondeo respectivo para indagar correctamente si el establecimiento cuenta con nombre comercial o para cerciorarse que no le hayan respondido como nombre comercial, la razón social.

### **Organización jurídica**

Es la forma legal que toma la empresa para su funcionamiento, conforme con las leyes peruanas, de acuerdo con su constitución mercantil.

### **Régimen Tributario**

Son las categorías bajo las cuales una Persona Natural o Persona Jurídica inicia o tiene un negocio registrado en SUNAT.

El régimen tributario establece la manera en la que se pagan los impuestos y los niveles de pagos de estos. Se puede optar por uno u otro régimen dependiendo del tipo y el tamaño del negocio.



# **Formulario Censal**





### III. CARACTERÍSTICAS DEL ESTABLECIMIENTO

<p><b>1. ¿La categoría de este establecimiento es:</b> (Seleccione una alternativa)</p> <p>Único?.....1 (Pase a la P2)</p> <p>Principal?.....2 (Pase a la P1A)</p> <p>Sucursal?.....3 (Pase a P4)</p> <p>Auxiliar?.....4 (Pase a P7)</p> <p><b>1A. ¿Cuántos establecimientos tiene la empresa?</b></p> <div style="border: 1px solid black; width: 100px; height: 20px; margin-left: 20px;"></div>	<p><b>2. ¿Cuál es la organización jurídica de la empresa?</b> (Seleccione una alternativa)</p> <p>Persona natural.....1</p> <p>Sociedad anónima (SA).....2</p> <p>Sociedad anónima abierta (SAA).....3</p> <p>Sociedad anónima cerrada (SAC).....4</p> <p>Sociedad comercial de responsabilidad limitada (SCRL).....5</p> <p>Empresa individual de responsabilidad limitada (EIRL).....6</p> <p>Otra.....7 (Especifique)</p>	<p><b>3. ¿Cuál es el régimen tributario al que pertenece la empresa?</b> (Seleccione una alternativa)</p> <p>Nuevo Régimen Único Simplificado (NRUS).....1</p> <p>Régimen Especial de Impuesto a la Renta (RER).....2</p> <p>Régimen MYPE Tributario (RMT).....3</p> <p>Régimen General (RG).....4</p> <p>Ninguno.....5</p>
--	--	---

<p><b>4. Actualmente, ¿Cuál es la actividad económica principal que desarrolla este establecimiento?</b> (Describa la actividad principal que realiza este establecimiento)</p>	<p><b>Código CIU</b> (Llenado automático)</p>	<p><b>CIU Rev. 4</b></p>
---	---	--------------------------

<p><b>4A. ¿Realizó la misma actividad económica principal del año 2022 en el:</b></p>	<p><b>4B. ¿Cuál es la actividad económica principal que desarrolló este establecimiento?</b></p>	<p><b>4C. ¿Cuál fue el motivo principal que llevó a cambiar la actividad económica del establecimiento</b></p> <p>Por efectos de la pandemia COVID-19?.....1</p> <p>Por otros problemas?.....2</p> <p><b>Indicar la razón que motivó el cambio</b> (Seleccione una o más alternativas)</p> <div style="display: flex; justify-content: space-between;"> <div style="width: 45%;"> <p>¿Disminución de ventas?.....1</p> <p>¿Dificultad en el acceso a materias primas, insumos, mercaderías?.....2</p> <p>¿Problemas financieros?.....3</p> <p>¿Actividad económica ya no era rentable?.....4</p> <p>¿Actividad económica demoró en ser reactivada?.....5</p> <p>¿Otra?.....6 (Especifique)</p> </div> <div style="width: 45%;"> <p>¿Altos impuestos?.....1</p> <p>¿Exceso de trámites gubernamentales para operar?.....2</p> <p>¿Baja demanda de sus bienes o servicios?.....3</p> <p>¿Altos costos de materias primas, insumos o mercancías comercializadas?.....4</p> <p>¿Falta de crédito?.....5</p> <p>¿Altos gastos en pagos de servicios? (luz, agua, telefonía).....6</p> <p>¿Otra?.....7 (Especifique)</p> </div> </div>																																															
<table border="1"> <thead> <tr> <th>Año</th> <th>Si</th> <th>No</th> </tr> <tr> <td></td> <td style="text-align: center;">↑ Pase al sgte. año</td> <td style="text-align: center;">↑ Pase a la P.4B</td> </tr> </thead> <tbody> <tr> <td>2021?</td> <td style="text-align: center;">1</td> <td style="text-align: center;">2</td> </tr> <tr> <td>2020?</td> <td style="text-align: center;">1</td> <td style="text-align: center;">2</td> </tr> <tr> <td>2019?</td> <td style="text-align: center;">1</td> <td style="text-align: center;">2</td> </tr> </tbody> </table>	Año	Si	No		↑ Pase al sgte. año	↑ Pase a la P.4B	2021?	1	2	2020?	1	2	2019?	1	2	<p><b>Código CIU Rev. 4</b> (Llenado automático)</p>	<table border="1"> <thead> <tr> <th></th> <th>1</th> <th>2</th> <th>3</th> <th>4</th> <th>5</th> <th>6</th> <th>7</th> </tr> </thead> <tbody> <tr> <td>2021?</td> <td>1</td> <td>2</td> <td>3</td> <td>4</td> <td>5</td> <td>6</td> <td>7</td> </tr> <tr> <td>2020?</td> <td>1</td> <td>2</td> <td>3</td> <td>4</td> <td>5</td> <td>6</td> <td>7</td> </tr> <tr> <td>2019?</td> <td>1</td> <td>2</td> <td>3</td> <td>4</td> <td>5</td> <td>6</td> <td>7</td> </tr> </tbody> </table>		1	2	3	4	5	6	7	2021?	1	2	3	4	5	6	7	2020?	1	2	3	4	5	6	7	2019?	1	2	3	4	5	6	7
Año	Si	No																																															
	↑ Pase al sgte. año	↑ Pase a la P.4B																																															
2021?	1	2																																															
2020?	1	2																																															
2019?	1	2																																															
	1	2	3	4	5	6	7																																										
2021?	1	2	3	4	5	6	7																																										
2020?	1	2	3	4	5	6	7																																										
2019?	1	2	3	4	5	6	7																																										

Si en todos los años respondió Sí pase a la pregunta 4.1

**4.1. ¿Cuál es el nombre del principal producto fabricado, comercializado o servicio prestado del establecimiento?**

(En caso de no precisar cuál es el principal porque tiene varios productos fabricados, comercializados o servicios prestados, indique el que le genera mayores ingresos)

**5. Tipo de actividad económica: (Empadronador/a: Llene por OBSERVACIÓN DIRECTA)**

Productiva.....1    Comercial.....2    Servicios.....3    Otro sector\*.....4

**5.1 Especifique el código de la sub actividad económica (Por OBSERVACIÓN DIRECTA)**

Productiva:  (Ver Anexo)    Comercial:  (Ver Anexo)    Servicios:  (Ver Anexo)

\*Otro sector:  
a. Agrícola, ganadería y forestal  
b. Pesca y acuicultura  
c. Construcción  
d. Minería  
e. Otro sector (Especifique)

**6. Indique el monto de sus ventas anuales**  
(Soles (S/)) – Números enteros

2021	2020	2019

**6.1. En caso de no contar con el monto exacto, ¿Podría indicarme en qué rango se encontraron sus ventas**

Rango:        

Hasta 25 000 soles?.....1	Entre 25 001 y 50 000 soles?.....2
Entre 50 001 y 100 000 soles?.....3	Entre 100 001 y 200 000 soles?.....4
Entre 200 001 y 660 000 soles?.....5	Entre 660 001 y 2 200 000 soles?.....6
Entre 2 200 001 y 7 480 000 soles?.....7	Entre 7 480 001 y 10 120 000 soles?.....8
Entre 10 120 001 y 50 000 000 soles?.....9	Más de 50 000 000 soles?.....10

**7. ¿Cuántas personas ocupadas tuvo el establecimiento en los años...?**

Condición laboral	2021		
	Hombres	Mujeres	Total
Remunerado			
No remunerado			
<b>Total</b>			

**Total de personas ocupadas**

2020	2019

**8. ¿El régimen de tenencia de local es...?**

Propio?.....1    Alquilado?.....2    Otro.....3  
(Especifique)

SOLO PARA AQUELLOS QUE MARCARON EN LA SECCIÓN III, PREGUNTA 1, ALTERNATIVA 3. Sucursal o 4. Auxiliar

9. Dirección del Establecimiento Matriz o Principal (Indique la ubicación del establecimiento)

Sede principal en el extranjero  SI

Si selecciona SI, en sede principal en el extranjero debe pasar a la P1 de la sección IV. RESULTADO DEL EMPADRONAMIENTO DATOS DEL/ DE LA INFORMANTE.

9A. Departamento	Cod.	9B. Provincia	Cod.	9C. Distrito	Cod.					
Categoría de vía	Avenida (1), Calle (2), Jirón (3), Pasaje (4), Carretera (5), Otro (6)			Nº puerta	Block	Interior	Piso Nº	Manzana	Lote	Km.
	Nombre de vía									

9D. Referencia de la dirección

Observaciones del establecimiento

IV. RESULTADO DEL EMPADRONAMIENTO Y DATOS DEL/DE LA INFORMANTE

1. Apellidos y nombres del/de la informante y cargo	2. Teléfono fijo y anexo	3. Teléfono móvil
Propietario/a ..... 1 Administrador/a ..... 2 Gerente ..... 3 Contador/a ..... 4 Otro ..... 5 (Especifique)	No tiene	No tiene
1A. La persona que conduce/gerencia este establecimiento es: 1. Hombre 2. Mujer (Si en el cargo del informante seleccionó el código 1 la respuesta es por observación, para los demás códigos debe formular la pregunta)	Anexo	4. Correo electrónico

5. Resultado Final del Empadronamiento

Fecha	Día	Mes	Año	(*) CÓDIGOS DE RESULTADO	¿Cuál es el motivo del resultado de visita seleccionado? (Seleccione una alternativa)
(*) Resultado				Completa ..... 1	
				Incompleta ..... 2	a. No pudo continuar con la entrevista b. No dispone en ese momento la información de algunas variables c. Otro (Especifique)
				Ausente ..... 3	a. No se encontró al informante calificado b. Establecimiento no atendía en el horario visitado c. Otro (Especifique)
				Rechazo ..... 4	a. Desconoce que se está realizando el censo b. Considera no necesario responder por no obtener beneficios, incentivos u otros c. Desconfianza de confidencialidad de información d. Desconfianza del personal INEI asociándolo a instituciones con fines impositivos (SUNAT, municipalidad u otro) e. Otro (Especifique)
				No inició entrevista ..... 5	a. No dispone de tiempo para iniciar con la sección II b. Tuvo que atender una emergencia c. Otro (Especifique)
				Otro ..... 6	a. Cerrado de manera temporal b. Cerrado de manera definitiva c. Local en alquiler d. Local desocupado e. Otro (Especifique)

INFORMACIÓN PARA CONTROL DEL INEI

VISITA	Información de la entrevista					Funcionario/a	
	Fecha	Hora		Resultado de la visita (*)	Próxima visita		
		De	A		Fecha	Hora	
PRIMERA							Empadronador/a
SEGUNDA							
TERCERA							Jefe/a de Brigada

Observaciones del establecimiento

# ANEXO

(Solo a los que en Sección III, Pregunta 5, seleccionaron 1, 2 o 3)

TIPO DE ACTIVIDAD	ACTIVIDAD ESPECÍFICA	Código	TIPO DE ACTIVIDAD	ACTIVIDAD ESPECÍFICA	Código
PRODUCTIVA	Confección de prendas de vestir	1	SERVICIOS	Restaurante	29
	Fábrica de muebles	2		Cabina de internet	30
	Panadería, pastelería	3		Peluquería, salón de belleza	31
	Imprenta	4		Depósito y almacenaje	32
	Fábrica de estructuras metálicas	5		Consultorio médico/odontológico	33
	Teñido de fibras textiles	6		Clínica	34
	Enchapado de metales	7		Veterinaria	35
	Otro - Productiva <i>(Especifique)</i>	8		Centro educativo primario/secundario	36
COMERCIAL	Bodega	9		Academia preuniversitaria	37
	Minimarket	10		Instituto de educación superior	38
	Bazar	11		Universidad	39
	Ferretería	12		Juguería, cafetería	40
	Venta de relojes, joyas, equipos fotográficos	13		Bar, taberna, discoteca	41
	Taller de mecánica	14		Casino	42
	Farmacia	15		Hotel, hostel, hospedaje	43
	Librería	16		Actividades jurídicas	44
	Venta de telas, hilos, botones	17		Taller de reparación de artefactos	45
	Mueblería	18		Fotocopiado, preparación de documentos y otro apoyo especializado de oficinas	46
	Venta de repuestos para vehículos	19		Talleres de reparación de artículos domésticos	47
	Licorería	20		Lavandería	48
	Venta de artículos para el hogar	21		Reparación de calzado y artículos de cuero	49
	Venta de videos, CDS	22		Alquiler de artefactos	50
	Venta de computadoras, software	23		Estudio fotográfico	51
	Grifo/Gasolinera	24		Terminal de transporte terrestre	52
	Venta de ropa (polos, pantalones, chompas, entre otros)	25		Playa de estacionamiento	53
	Venta de calzado	26		Inmobiliaria	54
	Venta de artículos para dispositivos electrónicos	27		Reparación de aparatos de consumo eléctrico	55
	Otro - Comercial <i>(Especifique)</i>	28		Gimnasio	56
		Taller de reparación de bicicletas		57	
		Servicios de atención informática		58	
		Servicios bancarios/ financieras		59	
		Otro – Servicios <i>(Especifique)</i>		60	



## V Censo Nacional Económico 2022

### Loreto: Principales características de los Establecimientos Censados

#### **DIRECTOR DEPARTAMENTAL**

García Godos Jara José Gabriel

#### **COORDINADOR DEPARTAMENTAL**

Rengifo Hualinga Henderson

#### **JEFE PROVINCIAL**

Babilonia Macedo Álex Martín

#### **JEFES DE BRIGADA**

Araujo Del Águila Stefhany Mindy

Chávez Lecca Elizabeth

Gil Gonzales Celzo Enrique

Panduro Guevara Julio Enrique

Pérez Shapiama Lito Artidoro

Rosales Meder Tommy

Vásquez Petti Javier Jesús